



PERÚ

Ministerio
de Economía y Finanzas

Reporte de Seguimiento Trimestral de las Finanzas Públicas y del Cumplimiento de Reglas Fiscales de los Gobiernos Regionales y Gobiernos Locales



Tercer Trimestre de 2019

Noviembre 2019

El presente Reporte contiene el seguimiento trimestral de las finanzas públicas y del cumplimiento de las reglas fiscales de los Gobiernos Regionales y Gobiernos Locales, según lo dispuesto en el literal a) del artículo 10 del Decreto Legislativo N° 1275, Decreto Legislativo que aprueba el Marco de la Responsabilidad y Transparencia Fiscal de los Gobiernos Regionales y Gobiernos Locales, y su publicación se realiza dentro de los 45 días calendario de finalizado cada trimestre.

Noviembre 2019

Reporte de Seguimiento Trimestral de las Finanzas Públicas y del Cumplimiento de Reglas Fiscales de los Gobiernos Regionales y Gobiernos Locales

Tercer Trimestre de 2019

Contenido

Resumen Ejecutivo	2
I. Seguimiento de las finanzas públicas de los Gobiernos Regionales y Gobiernos Locales	3
a. Ingresos Totales.....	3
b. Gasto No Financiero	3
c. Resultado Económico.....	3
d. Saldo de Deuda Total.....	4
II. Seguimiento del cumplimiento de las reglas fiscales de los Gobiernos Regionales y Gobiernos Locales	4
a. Regla Fiscal del Saldo de Deuda Total	4
b. Regla Fiscal de Ahorro en Cuenta Corriente	5
III. Análisis Territorial	6
IV. Anexos.....	8

Resumen Ejecutivo

Seguimiento de las finanzas públicas

- **El Resultado Económico de los Gobiernos Regionales (GR) y Gobiernos Locales (GL) registró un déficit fiscal de S/ 19 millones en el tercer trimestre de 2019 (3T2019), contrario al superávit de S/ 1 861 millones del 3T2018.**

En el 3T2019, los ingresos totales¹ disminuyeron en 12,7% real, con respecto al 3T2018, alcanzando los S/ 14 568 millones (7,5% del PBI del 3T2019²). En el mismo período el Gasto No Financiero (GNF) mostró una contracción de 1,5% real, ascendiendo a S/ 14 540 millones (7,4% del PBI del 3T2019).

- **El Saldo de Deuda Total (SDT) de los GR y GL al 3T2019 ascendió a S/ 28 877 millones (3,8% del PBI³) y tuvo un crecimiento de 2,0% con respecto al cierre de 2018.**

En cuanto a la composición del SDT, el Saldo de Pasivos (deuda con proveedores) alcanzó los S/ 19 989 millones, mientras que la Deuda Exigible con entidades del Estado y la Deuda Real con el Sistema Privado de Pensiones, ascendieron a S/ 1 553 millones y S/ 7 334 millones, respectivamente. Estos tres componentes del SDT crecieron con relación al cierre 2018 en 1,4%, 5,6% y 2,9%, respectivamente.

Seguimiento del cumplimiento de las reglas fiscales

- **22 GR y 1 768 GL se encuentran en la zona de cumplimiento de la Regla Fiscal del Saldo de Deuda Total, lo que refleja un mayor cumplimiento de esta regla fiscal con respecto a lo observado en 2018.** Los GR Moquegua, Piura, Puno y Arequipa seguirían manteniéndose en la zona de incumplimiento. Asimismo, las municipalidades provinciales que presentan mayores ratios de incumplimiento de esta regla fiscal son: Grau - Chuquibambilla, Chincheros, Abancay, Andahuaylas (Apurímac), Pisco (Ica), y Chiclayo (Lambayeque).
- **26 GR y 1 817 GL se encuentran en la zona de cumplimiento de la Regla Fiscal de Ahorro en Cuenta Corriente.** Se observa un incremento de GL que estarían incumpliendo esta regla fiscal con respecto al 2018. Entre los 57 GL que incumplen esta regla fiscal, los que presentan mayores déficit en cuenta corriente son: El Agustino (Lima Metropolitana), Bellavista (Piura), Marcapomacocha (Junín) y Ricardo Palma (Lima).

Fuentes de información:

Ingresos y Gastos del tercer trimestre de 2019, registrado por los Gobiernos Regionales y Gobiernos Locales en el Sistema Integrado de Administración Financiera (SIAF) del MEF.

Saldo de pasivos de los Estados de Situación Financiera presentado hasta setiembre de 2019 por los Gobiernos Regionales y Gobiernos Locales a través del SICON.

Deuda Exigible con las entidades del Estado a setiembre de 2019, remitida por la Superintendencia Nacional de Aduanas y de Administración Tributaria (SUNAT).

Deuda Real con el Sistema Privado de Pensiones a julio de 2019, remitida por la Superintendencia de Banca, Seguros y AFP (SBS).

Cobertura de entidades:

26 Gobiernos Regionales y 1874 Gobiernos Locales.

¹ No incluye saldos de balance ni ingresos por endeudamiento

² El PBI proyectado del 3T2019 es S/ 195 439 millones.

³ El PBI proyectado acumulado en los últimos 4 trimestres asciende a S/ 761 628 millones.

Gráfico N° I.1
INGRESOS TOTALES DEL TERCER TRIMESTRE, 2018 y 2019
(Millones de soles, Var. real %)

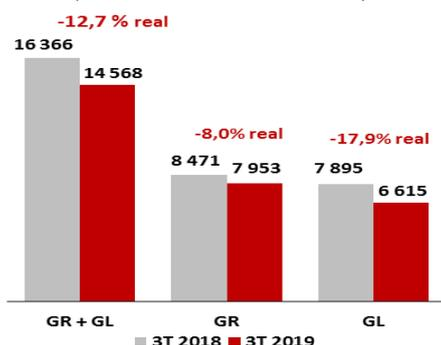


Gráfico N° I.2
GASTO NO FINANCIERO DEL TERCER TRIMESTRE, 2018 y 2019
(Millones de soles, Var. real %)

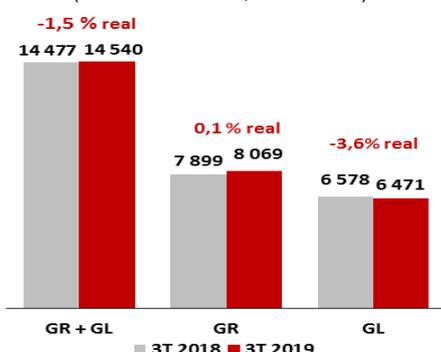


Gráfico N° I.3
INVERSIÓN PÚBLICA DEL TERCER TRIMESTRE, 2018 y 2019
(Millones de soles, Var. real %)

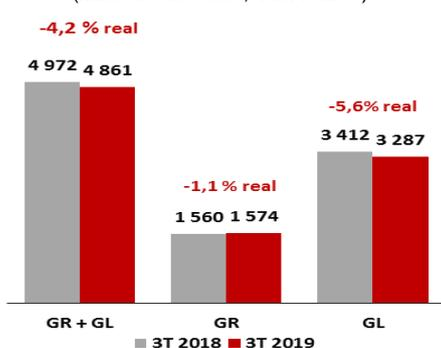
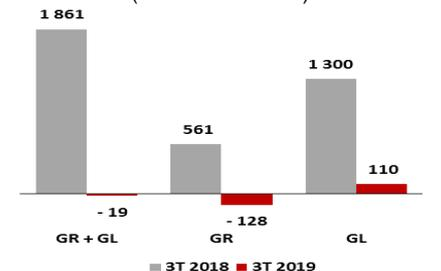


Gráfico N° I.4
RESULTADO ECONÓMICO DEL TERCER TRIMESTRE, 2018 y 2019
(Millones de soles)



Fuente: MEF- SIAF.

I. Seguimiento de las finanzas públicas de los Gobiernos Regionales y Gobiernos Locales

a. Ingresos Totales

En el 3T2019, los ingresos totales de los GR y GL ascendieron a S/ 14 568 millones (7,5% del PBI del 3T2019), registrando una caída de 12,7% real, con respecto al 3T2018. Este resultado se explica principalmente por las menores transferencias corrientes (-15,3% real) y de capital (-10,8% real). La caída en el 3T2019 se debe a que por D.S. N° 033-2019-EF se adelantó el 60% del canon minero en el mes febrero 2019.

Los ingresos totales de los GR alcanzaron los S/ 7 953 millones, contrayéndose en 8,0% real con relación al 3T2018, como resultado de las menores transferencias corrientes (-7,3% real) y de capital (-13,0% real). En el caso de los GL, los ingresos totales ascendieron a S/ 6 615 millones, registrando una caída de 17,9% real, también debido a las menores transferencias corrientes (-26,4% real) y de capital (-9,0% real).

b. Gasto No Financiero

En el 3T2019, el Gasto No Financiero⁴ (GNF) de los GR y GL ascendió a S/ 14 540 millones (7,4% del PBI del 3T2019), contrayéndose en términos reales en 1,5%, con respecto al 3T2018. Este resultado se explica por la contracción de los gastos de capital (-4,8% real), así como del gasto en transferencias corrientes (-5,9% real), en este último las principales caídas fueron los rubros de pensiones (-7,7% real) y otros (-18,2% real).

El GNF de los GR ascendió a S/ 8 069 millones, registrando un ligero incremento de 0,1% real con relación al 3T2018, como resultado de una expansión del gasto en remuneraciones y de otros gastos de capital. En el caso de los GL, el GNF alcanzó los S/ 6 471 millones, decreciendo en 3,6% real. Esta caída se explica por una reducción en la ejecución de las transferencias corrientes (-13,9% real) y del gasto de capital (-7,9% real).

La inversión pública de los GR y GL ascendió a S/ 4 861 millones, contrayéndose en términos reales en 4,2% (GR -1,1% y GL -5,6%), con respecto al 3T2018. La baja ejecución de los GR de Ancash, Piura y Arequipa, y los GL de los departamentos de Arequipa, Puno y Cusco fueron los principales causantes de la caída de la inversión.

c. Resultado Económico

En el 3T2019, los GR y GL registraron un déficit económico de S/ 19 millones (0,01% del PBI del 3T2019), contrario al superávit de S/ 1 861 millones del 3T2018. Los departamentos con mayor déficit fiscal fueron: Lima (S/ 145 millones), Ucayali (S/ 112 millones), San Martín (S/ 59 millones) y Loreto (S/ 55 millones). Ver Anexo N° 1.

Gobiernos Subnacionales	Millones de Soles				Var. % Real		% del PBI	
	III Trim		Acum. 4 Trim		2019 / 2018		III Trim	Acum. 4 Trim
	2018	2019	2018	2019	III Trim	Acum. 4 Trim	2019	4 Trim
I. Resultado Primario	1 889	28	1 416	1 461			0,0	0,2
INGRESOS	16 366	14 568	58 415	58 637	-12,7	-1,8	7,5	7,7
A. Ingresos Corrientes	13 635	12 083	46 383	46 938	-13,1	-1,0	6,2	6,2
1. Ingresos Tributarios	617	688	2 904	3 013	9,3	1,5	0,4	0,4
2. Ingresos no tributarios	915	934	3 977	3 882	0,0	-4,5	0,5	0,5
3. Transferencias	12 103	10 462	39 502	40 044	-15,3	-0,8	5,4	5,3
B. Ingresos de Capital	2 731	2 485	12 033	11 698	-10,8	-4,9	1,3	1,5
GASTO NO FINANCIERO	14 477	14 540	57 000	57 175	-1,5	-1,8	7,4	7,5
C. Gastos Corrientes	9 328	9 537	36 948	37 085	0,2	-1,8	4,9	4,9
1. Remuneraciones	4 868	5 027	19 307	19 856	1,2	0,6	2,6	2,6
2. Bienes y Servicios	3 448	3 539	13 683	13 472	0,6	-3,6	1,8	1,8
3. Transferencias	1 012	972	3 959	3 757	-5,9	-7,1	0,5	0,5
D. Gastos de Capital	5 149	5 002	20 051	20 091	-4,8	-1,9	2,6	2,6
1. Inversión	4 972	4 861	19 625	19 567	-4,2	-2,4	2,5	2,6
2. Otros	177	142	426	523	-21,7	20,3	0,1	0,1
II. Intereses	28	47	117	112	64,2	-6,4	0,0	0,0
III. Resultado Económico (I - II)	1 861	-19	1 299	1 350			0,01	0,2

Fuente: MEF - SIAF

⁴ No incluye amortizaciones, intereses y comisiones que constituyen gastos financieros.

Gráfico N° I.5
SALDO DE DEUDA TOTAL, POR TIPO, AL TERCER TRIMESTRE 2019
(Porcentaje de participación)

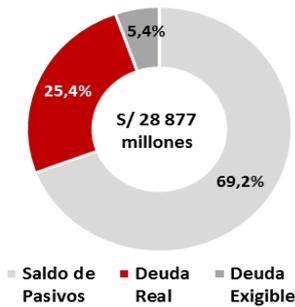


Gráfico N° I.6
SALDO DE DEUDA TOTAL, POR NIVEL DE GOBIERNO, AL TERCER TRIMESTRE 2019
(Millones de soles)

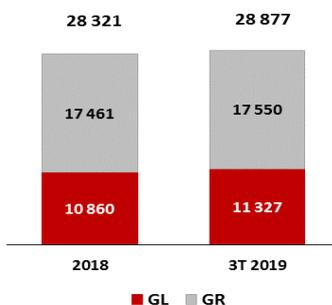


Gráfico N° II.1
SEGUIMIENTO AL CUMPLIMIENTO DE LA RF SDT DE LOS GR
(N° entidades, Porcentaje)

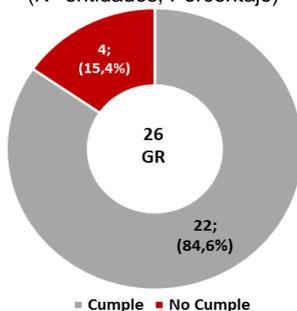
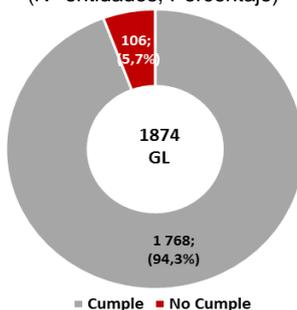


Gráfico N° II.2
SEGUIMIENTO AL CUMPLIMIENTO DE LA RF SDT DE LOS GL
(N° entidades, Porcentaje)



d. Saldo de Deuda Total

Al 3T2019, el Saldo de Deuda Total (SDT) de los GR y GL ascendió a S/ 28 877 millones (3,8% del PBI), incrementándose 2,0% con relación al cierre de 2018. El Saldo de Pasivos (deuda con proveedores) aumentó 1,4%, pese a la disminución del pasivo corriente (-7,1%), debido al incremento en mayor magnitud del pasivo no corriente (7,3%), destacando los rubros: Otras cuentas del pasivo (por sentencias judiciales laborales) y deuda a largo plazo.

La Deuda Exigible con entidades del Estado registró un incremento de 5,6%, debido principalmente al aumento de la deuda con ONP y EsSalud, en 12,0% y 7,1%, respectivamente. Por otro lado, la Deuda Real con el Sistema Privado de Pensiones aumentó en 2,9%, todos con respecto al cierre de 2018.

El Saldo de Pasivos (deuda con proveedores) representa el 69,2% del SDT, la Deuda Real con las AFP el 25,4% y la Deuda Exigible con las entidades del Estado el 5,4%. El SDT de los GR asciende a S/ 17 550 millones (60,8% del SDT) y de los GL a S/ 11 327 millones (39,2% del SDT). Ver Anexo N°2.

Gobiernos Regionales y Locales	S/ Millones		Var. % 3T2019 / 2018	% del Total		% del PBI	
	2018	3T 2019		2018	3T 2019	2018	3T 2019
I. SALDO DE PASIVOS	19 722	19 989	1,4	69,2	2,7	2,6	
Pasivo Corriente	8 145	7 568	-7,1	26,2	1,1	1,0	
Pasivo No Corriente	11 578	12 421	7,3	43,0	1,6	1,6	
II. DEUDA EXIGIBLE	1 470	1 553	5,6	5,4	0,2	0,2	
EsSALUD	361	387	7,1	1,3	0,0	0,1	
ONP	195	219	12,0	0,8	0,0	0,0	
FONAVI	179	183	2,7	0,6	0,0	0,0	
SUNAT	690	717	3,9	2,5	0,1	0,1	
Otros	45	47	3,3	0,2	0,0	0,0	
III. DEUDA REAL	7 129	7 334	2,9	25,4	1,0	1,0	
AFP Profuturo	3 286	3 392	3,2	11,7	0,4	0,4	
AFP Integra	3 111	3 193	2,6	11,1	0,4	0,4	
Prima AFP	727	743	2,3	2,6	0,1	0,1	
AFP Habitat	5	6	16,3	0,0	0,0	0,0	
SALDO DE DEUDA TOTAL	28 321	28 877	2,0	100,0	3,8	3,8	

Fuente: MEF- SICON, SUNAT y SBS.

II. Seguimiento del cumplimiento de las reglas fiscales de los Gobiernos Regionales y Gobiernos Locales

El artículo 6 del Decreto Legislativo N° 1275 establece dos reglas fiscales: la Regla Fiscal del Saldo de Deuda Total (RF SDT) y la Regla Fiscal de Ahorro en Cuenta Corriente (RF ACC). El seguimiento trimestral del cumplimiento de las reglas fiscales de este reporte tiene carácter referencial no vinculante en razón a que se construye con información disponible a la fecha de su elaboración. Ver Anexo N° 3.

a. Regla Fiscal del Saldo de Deuda Total

Al 3T2019, 22 GR y 1 768 GL se encontrarían en la zona de cumplimiento de la RF SDT. Con respecto al cierre del 2018, el cumplimiento de esta regla fiscal mejoró en 2 GR y en 19 GL.

▪ Cumplimiento de los Gobiernos Regionales

22 de los 26 GR (84,6% de GR) se encontrarían en la zona de cumplimiento de la RF SDT; sin embargo, de éstos 5 GR estarían en alto riesgo de incumplimiento (ratio de la RF SDT entre 80% y 100%). Ver Cuadro II.1 y Anexo N° 4.

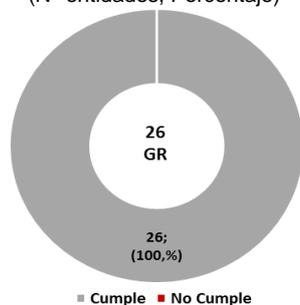
Los GR de Moquegua, Piura, Puno y Arequipa seguirían manteniéndose en la zona de incumplimiento de la RF SDT. Estos 4 GR presentan ratios por encima de 110% y poseen una deuda conjunta de S/ 5 376 millones (30,6% del SDT de los GR).

**Cuadro N° II.1
SEGUIMIENTO AL CUMPLIMIENTO
DE LA RF SDT**

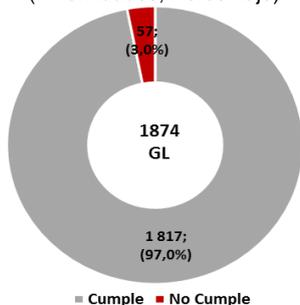
Ratios de la RF SDT (Por rangos %)	N° de entidades		SDT (S/ Millones)	
	2018	3T 2019	2018	3T 2019
Gobiernos Regionales	26	26	17 461	17 550
Zona de Cumplimiento	20	22	9 017	12 174
[0-20]	2	2	196	169
]20-40]	4	4	1 239	1 268
]40-60]	2	6	765	2 381
]60-80]	8	5	4 123	3 890
]80-100] zona de riesgo	4	5	2 693	4 466
Zona de Incumplimiento	6	4	8 445	5 376
Gobiernos Locales	1 874	1 874	10 860	11 327
Zona de Cumplimiento	1 749	1 768	4 164	4 778
[0-20]	1 158	1 084	698	998
]20-40]	357	401	1 252	1 330
]40-60]	127	153	648	904
]60-80]	69	80	981	955
]80-100] zona de riesgo	38	50	585	591
Zona de Incumplimiento	124	106	6 695	6 549
Omiso	1	0	1	0

Fuente: MEF- SICON, SUNAT, SBS.

**Gráfico N° II.3
SEGUIMIENTO AL CUMPLIMIENTO
DE LA RF ACC DE LOS GR
(N° entidades, Porcentaje)**



**Gráfico N° II.4
SEGUIMIENTO AL CUMPLIMIENTO
DE LA RF ACC DE LOS GL
(N° entidades, Porcentaje)**



**Cuadro N° II.2
SEGUIMIENTO AL CUMPLIMIENTO
DE LA RF ACC**

Resultado de la RF ACC (Por rangos en S/ millones)	N° de entidades		ACC (S/ Millones)	
	2018	3T 2019	2018	3T 2019
Gobiernos Regionales	26	26	1 762	1 991
Zona de Cumplimiento	25	26	1 766	1 991
>150	3	6	822	1 205
]100-150]	1	0	126	0
]50-100]	7	6	468	404
[0-50]	14	14	351	382
Zona de Incumplimiento	1	0	- 4	0
Gobiernos Locales	1 874	1 874	8 038	6 652
Zona de Cumplimiento	1 858	1 817	8 065	6 665
>150	3	1	852	418
]100-150]	2	1	222	117
]50-100]	9	11	594	770
[0-50]	1 844	1 804	6 398	5 361
Zona de Incumplimiento	15	57	- 27	- 13
Omiso	1	0	0	0

Fuente: MEF-SICON

▪ Cumplimiento de los Gobiernos Locales

1 768 GL (94,3% de los 1 874 GL) se encontrarían en la zona de cumplimiento de la RF SDT; sin embargo, 50 de estos se encuentran en alto riesgo de incumplimiento (ratio de la RF SDT entre 80% y 100%). Véase Cuadro II.1 y Anexo N° 4.

Los 106 GL que se encontrarían en la zona de incumplimiento de la RF SDT, registran en conjunto una deuda de S/ 6 549 millones (57,8% del SDT de los GL). La Municipalidad Provincial de Grau - Chuquibambilla (Apurímac), Municipalidad Distrital de Progreso (Apurímac) y Municipalidad Distrital de La Victoria (Lima), presentaron ratios de la RF SDT superiores a 700%.

Cabe señalar que, 39 GL de los 124 GL que incumplieron la regla fiscal en 2018, se encontrarían en zona de cumplimiento en el 3T2019. Esto se debe, entre otros, a las acciones de saneamiento que se encuentran ejecutando dichos GL en la implementación de los Compromisos de Ajuste Fiscal - CAF, en el marco del Decreto Legislativo N° 1275.

b. Regla Fiscal de Ahorro en Cuenta Corriente

Al 3T2019, 26 GR y 1 817 GL se encontrarían en la zona de cumplimiento de la RF ACC. Con respecto al cierre del 2018, el cumplimiento de esta regla fiscal mejoró en 1 GR, pero empeoró en 42 GL.

▪ Cumplimiento de los Gobiernos Regionales

Todos los GR estarían en la zona de cumplimiento de la RF ACC. Cabe señalar que en el 2018 el GR de Lima Metropolitana fue el único que incumplió esta regla fiscal. Los 26 GR tienen en conjunto un ahorro corriente de S/ 1 991 millones. Cabe destacar que los GR de Cusco, Ancash, Loreto, Callao, Arequipa y La Libertad, registraron los mayores ahorros en cuenta corriente, superiores a los S/ 100 millones. Ver Cuadro II.2 y Anexo N° 4.

▪ Cumplimiento de los Gobiernos Locales

1 817 de los 1874 GL (97,0% de GL) estarían en la zona de cumplimiento de la RF ACC. Los 1 817 GL presentan en conjunto un ahorro en cuenta corriente ascendente a S/ 6 665 millones, entre ellas, la Municipalidad Metropolitana de Lima, y las municipalidades distritales de Megantoni (Cusco), San Marcos (Ancash), Cerro Colorado (Arequipa), San Isidro (Lima Metropolitana) y Echarate (Cusco), que registraron los mayores ahorros en cuenta corriente, superior a S/ 80 millones. Sin embargo, los 57 GL que se encuentran en la zona de incumplimiento, presentan un desahorro en cuenta corriente ascendente a S/ 13 millones. Entre las municipalidades que presentan los mayores déficit destacan: El Agustino (Lima Metropolitana), Bellavista (Piura), Marcapomacocha (Junín) y Ricardo Palma (Lima). Ver Cuadro II.2 y Anexo N° 4.

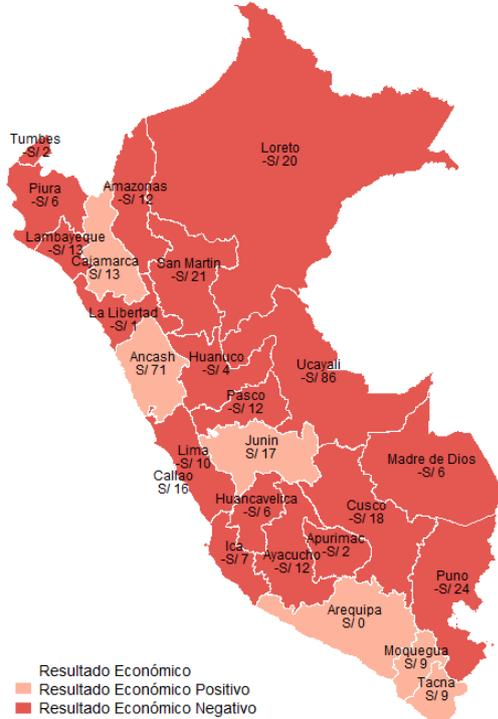


PERÚ

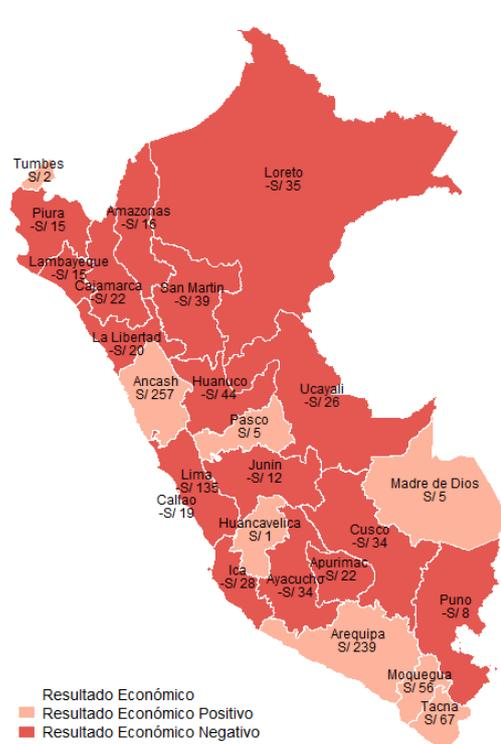
Ministerio de Economía y Finanzas

III. Análisis Territorial

Gobiernos Regionales: Resultado Económico del 3T2019 (S/ Millones)

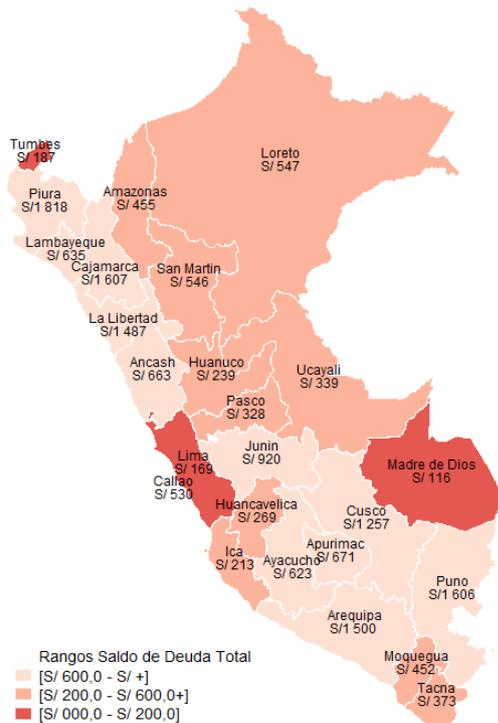


Gobiernos Locales: Resultado Económico del 3T2019 (S/ Millones)

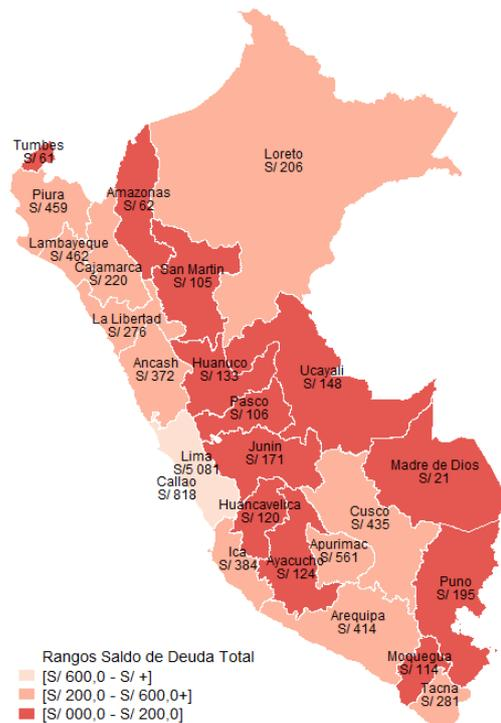


Nota: Lima incluye al GR Lima y a la Región Lima Metropolitana.

Gobiernos Regionales: Saldo de Deuda Total al 3T2019 (S/ Millones)



Gobiernos Locales: Saldo de Deuda Total al 3T2019 (S/ Millones)





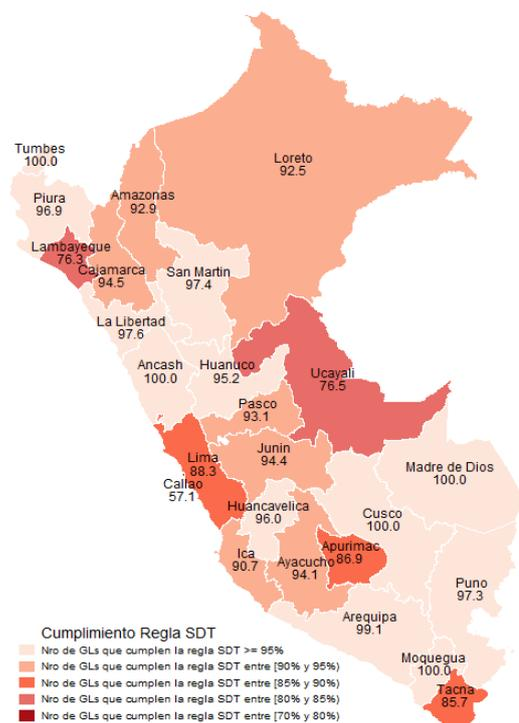
PERÚ

Ministerio de Economía y Finanzas

Gobiernos Regionales: Regla Fiscal del Saldo de Deuda Total al 3T2019
(Estado de cumplimiento)



Gobiernos Locales: Regla Fiscal del Saldo de Deuda Total al 3T2019
(Porcentaje de municipalidades que cumplen, según departamento)



**PERÚ**Ministerio
de Economía y Finanzas

IV. Anexos

Anexo N° 1: Resultado Económico de los Gobiernos Regionales y Gobiernos Locales

▪ Gobiernos Regionales

Gobiernos Regionales	Millones de Soles				Var. % Real		% del PBI	
	III Trim.		Acum. 4 Trim.		2019 / 2018		III Trim. 2019	Acum. 4 Trim.
	2018	2019	2018	2019	III Trim.	Acum. 4 Trim.		
I. Resultado Primario	572	- 115	719	749			-0,1	0,1
INGRESOS	8 471	7 953	32 115	32 736	-8,0	-0,2	4,1	4,3
A. Ingresos Corrientes	7 232	6 854	26 954	27 294	-7,1	-0,9	3,5	3,6
1. Ingresos Tributarios	3	3	12	13	-7,8	6,3	0,0	0,0
2. Ingresos no tributarios	165	171	774	729	2,0	-7,8	0,1	0,1
3. Transferencias	7 064	6 680	26 168	26 552	-7,3	-0,7	3,4	3,5
B. Ingresos de Capital	1 240	1 100	5 162	5 443	-13,0	3,2	0,6	0,7
GASTO NO FINANCIERO	7 899	8 069	31 397	31 988	0,1	-0,3	4,1	4,2
C. Gastos Corrientes	6 323	6 422	25 209	25 546	-0,4	-0,8	3,3	3,4
1. Remuneraciones	4 276	4 411	17 044	17 451	1,1	0,2	2,3	2,3
2. Bienes y Servicios	1 329	1 298	5 331	5 079	-4,2	-6,8	0,7	0,7
3. Transferencias	717	713	2 834	3 017	-2,6	4,2	0,4	0,4
D. Gastos de Capital	1 577	1 647	6 188	6 441	2,4	1,9	0,8	0,8
1. Inversión	1 560	1 574	6 067	6 297	-1,1	1,6	0,8	0,8
2. Otros	17	73	121	144	322,9	16,5	0,0	0,0
II. Intereses	11	13	56	51	12,2	-10,7	0,0	0,0
III. Resultado Económico (I-II)	561	-128	663	698			0,1	0,1

▪ Gobiernos Locales

Gobiernos Locales	Millones de Soles				Var. % Real		% del PBI	
	III Trim.		Acum. 4 Trim.		2019 / 2018		III Trim. 2019	Acum. 4 Trim.
	2018	2019	2018	2019	III Trim.	Acum. 4 Trim.		
I. Resultado Primario	1 317	144	697	713			0,1	0,1
INGRESOS	7 895	6 615	26 300	25 900	-17,9	-3,6	3,4	3,4
A. Ingresos Corrientes	6 403	5 230	19 429	19 645	-19,9	-1,0	2,7	2,6
1. Ingresos Tributarios	614	685	2 893	3 000	9,4	1,5	0,4	0,4
2. Ingresos no tributarios	751	763	3 203	3 153	-0,4	-3,7	0,4	0,4
3. Transferencias	5 039	3 782	13 334	13 492	-26,4	-1,0	1,9	1,8
B. Ingresos de Capital	1 491	1 385	6 871	6 256	-9,0	-10,9	0,7	0,8
GASTO NO FINANCIERO	6 578	6 471	25 603	25 188	-3,6	-3,7	3,3	3,3
C. Gastos Corrientes	3 005	3 115	11 740	11 538	1,6	-3,8	1,6	1,5
1. Remuneraciones	591	616	2 263	2 405	2,1	4,0	0,3	0,3
2. Bienes y Servicios	2 119	2 240	8 351	8 393	3,6	-1,6	1,1	1,1
3. Transferencias	295	259	1 125	740	-13,9	-35,6	0,1	0,1
D. Gastos de Capital	3 572	3 356	13 863	13 649	-7,9	-3,6	1,7	1,8
1. Inversión	3 412	3 287	13 559	13 270	-5,6	-4,2	1,7	1,7
2. Otros	160	69	305	379	-57,9	21,8	0,0	0,0
II. Intereses	17	34	61	61	99,3	-2,4	0,0	0,0
III. Resultado Económico (I-II)	1 300	110	636	652			0,1	0,1



Anexo N° 2: Saldo de la Deuda Total de los Gobiernos Regionales y Gobiernos Locales

■ Gobiernos Regionales

Gobiernos Regionales	S/ Millones		Var. %	% del Total	% del PBI	
	2018	3T 2019	3T2019 / 2018	3T 2019	2018	3T 2019
I. SALDO DE PASIVOS	12 099	12 000	-0,8	41,6	1,6	1,6
Pasivo Corriente	3 785	3 052	-19,4	10,6	0,5	0,4
Pasivo No Corriente	8 314	8 949	7,6	31,0	1,1	1,2
II. DEUDA EXIGIBLE	298	321	7,7	1,1	0,0	0,0
EsSALUD	31	37	19,5	0,1	0,0	0,0
ONP	24	33	39,3	0,1	0,0	0,0
FONAVI	6	7	2,6	0,0	0,0	0,0
SUNAT	233	240	3,2	0,8	0,0	0,0
Otros	5	5	1,4	0,0	0,0	0,0
III. DEUDA REAL	5 064	5 228	3,2	18,1	0,7	0,7
AFP Profuturo	2 335	2 418	3,6	8,4	0,3	0,3
AFP Integra	2 318	2 390	3,1	8,3	0,3	0,3
Prima AFP	410	418	1,9	1,4	0,1	0,1
AFP Habitat	1	1	21,1	0,0	0,0	0,0
SALDO DE DEUDA TOTAL	17 461	17 550	0,5	60,8	2,4	2,3

■ Gobiernos Locales

Gobiernos Locales	S/ Millones		Var. %	% del Total	% del PBI	
	2018	3T 2019	3T2019 / 2018	3T 2019	2018	3T 2019
I. SALDO DE PASIVOS	7 623	7 989	4,8	27,7	1,0	1,0
Pasivo Corriente	4 359	4 517	3,6	15,6	0,6	0,6
Pasivo No Corriente	3 263	3 472	6,4	12,0	0,4	0,5
II. DEUDA EXIGIBLE	1 172	1 232	5,1	4,3	0,2	0,2
EsSALUD	331	350	5,9	1,2	0,0	0,0
ONP	172	186	8,3	0,6	0,0	0,0
FONAVI	172	177	2,7	0,6	0,0	0,0
SUNAT	457	477	4,3	1,7	0,1	0,1
Otros	40	42	3,5	0,1	0,0	0,0
III. DEUDA REAL	2 065	2 106	2,0	7,3	0,3	0,3
AFP Profuturo	951	974	2,4	3,4	0,1	0,1
AFP Integra	793	803	1,2	2,8	0,1	0,1
Prima AFP	316	325	2,7	1,1	0,0	0,0
AFP Habitat	4	4	14,9	0,0	0,0	0,0
SALDO DE DEUDA TOTAL	10 860	11 327	4,3	39,2	1,5	1,5

**Anexo N° 3: Cálculo Trimestral de las Reglas Fiscales de los Gobiernos Regionales y Gobiernos Locales**

<p>1. Regla Fiscal del Saldo de Deuda Total (RFSDT)</p> <p>a) Para GR y GL con 4 años o más</p> $\frac{SDT_t}{ICT\ Prom_{4T2015-3T2019}} \leq 100\%$ <p style="text-align: center;">Ó</p> $\frac{SDT_t}{3\ Canon\ Oxl} \leq 100\%$ <p>b) Para GL con menos de 4 años</p> $\frac{SDT_t}{ICT\ \sum_{4T2018-3T2019}} \leq 100\%$	<p>1. Regla Fiscal del Saldo de Deuda Total (RFSDT).</p> <p>Para el caso de los Gobiernos Regionales y Gobiernos Locales con 4 años o más de operaciones, desde su creación, el valor calculado de la RFSDT se obtiene de la relación entre el Saldo de Deuda Total (SDT) y el promedio anual de los Ingresos Corrientes Totales de los últimos 16 trimestres, (ICT Prom) o de la relación entre el SDT y el límite establecido en el primer párrafo de la Segunda Disposición Complementaria y Final de la Ley N° 29230, modificada por el artículo 1 de la Ley N° 30138, (3 Canon Oxl), la que resulte menor.</p> <p>Para el caso de los Gobiernos Regionales y Gobiernos Locales con menos de 4 años de operación desde su creación, el valor calculado de la RFSDT se obtiene de la relación entre el Saldo de Deuda Total (SDT) y los Ingresos Corrientes Totales (ICT) correspondientes al año fiscal materia de evaluación.</p> <p>En ambos casos, si el valor calculado de la RFSDT es menor o igual al 100%, el Gobierno Regional (GR) o el Gobierno Local (GL) bajo análisis cumple la regla fiscal.</p>
<p>2. Regla fiscal de Ahorro en Cuenta Corriente (RFACC)</p> $ICT_{al\ 3T2019} - GCNF_{al\ 3T2019} \geq 0$	<p>2. Regla fiscal de Ahorro en Cuenta Corriente (RFACC)</p> <p>Es la diferencia entre el Ingreso Corriente Total (ICT) y el Gasto Corriente No Financiero Total (GCNF) para el año de evaluación.</p> <p>El Gobierno Regional o el Gobierno Local bajo análisis cumplen la regla fiscal en el año fiscal evaluado si el valor calculado de la RFACC es no negativo.</p>

Anexo N° 4: Seguimiento al Cumplimiento de las Reglas Fiscales Subnacionales 3T2019

Gobiernos Regionales

N°	UBIGEO	Gobiernos Regional	R1: Regla Fiscal de Saldo de Deuda Total				R2: Regla Fiscal de Ahorro en Cuenta Corriente				
			3T2019				3T2019				
			S/ Miles		Límite Ley N° 29230 ^{3/}	SDT/ICT Prom %	Cumple R1	S/ Miles			Cumple R2
Saldo de Deuda Total ^{1/}	ICT Prom ^{2/}	Ingreso Corriente Total	Gasto Corriente Total	Ahorro en Cuenta Corriente							
1	010000	AMAZONAS	455 187	595 416	5	76,4	Cumple	484 838	475 129	9 709	Cumple
2	020000	ANCASH	663 039	1 436 918	665 127	46,1	Cumple	1 279 820	1 019 581	260 239	Cumple
3	030000	APURIMAC	670 948	743 562	91 173	90,2	Cumple	595 471	564 893	30 579	Cumple
4	040000	AREQUIPA	1 499 939	1 338 747	364 337	112,0	No Cumple	1 118 649	960 636	158 013	Cumple
5	050000	AYACUCHO	622 900	1 035 496	94 241	60,2	Cumple	831 018	771 794	59 224	Cumple
6	060000	CAJAMARCA	1 606 980	1 645 085	98 257	97,7	Cumple	1 331 929	1 259 213	72 716	Cumple
7	070000	CALLAO	530 176	943 385	738 140	56,2	Cumple	750 682	591 569	159 114	Cumple
8	080000	CUSCO	1 257 456	1 677 869	1 048 856	74,9	Cumple	1 360 535	1 070 740	289 795	Cumple
9	090000	HUANCAVELICA	268 978	774 068	100 172	34,7	Cumple	615 293	578 944	36 349	Cumple
10	100000	HUANUCO	239 152	863 755	8 913	27,7	Cumple	695 988	678 561	17 428	Cumple
11	110000	ICA	212 938	869 149	149 450	24,5	Cumple	698 504	658 270	40 234	Cumple
12	120000	JUNIN	919 648	1 352 225	78 100	68,0	Cumple	1 076 142	1 025 796	50 346	Cumple
13	130000	LA LIBERTAD	1 486 746	1 636 622	168 698	90,8	Cumple	1 350 136	1 197 412	152 724	Cumple
14	140000	LAMBAYEQUE	635 119	966 302	8	65,7	Cumple	764 110	728 810	35 299	Cumple
15	150000	LIMA	165 113	1 059 934	160 030	15,6	Cumple	808 000	761 523	46 477	Cumple
16	160000	LORETO	547 365	1 375 994	126 394	39,8	Cumple	1 286 602	1 101 462	185 141	Cumple
17	170000	MADRE DE DIOS	116 075	218 457	694	53,1	Cumple	177 654	168 076	9 578	Cumple
18	180000	MOQUEGUA	452 046	320 844	101 432	140,9	No Cumple	272 697	229 172	43 526	Cumple
19	190000	PASCO	328 098	382 836	52 919	85,7	Cumple	293 772	278 395	15 377	Cumple
20	200000	PIURA	1 818 098	1 582 431	230 532	114,9	No Cumple	1 273 818	1 179 837	93 982	Cumple
21	210000	PUNO	1 605 672	1 409 810	66 997	113,9	No Cumple	1 125 489	1 085 074	40 415	Cumple
22	220000	SAN MARTIN	545 684	980 259	1 250	55,7	Cumple	822 745	754 874	67 871	Cumple
23	230000	TACNA	372 826	449 229	101 443	83,0	Cumple	380 279	320 533	59 745	Cumple
24	240000	TUMBES	187 419	381 403	84 429	49,1	Cumple	291 923	267 214	24 710	Cumple
25	250000	UCAYALI	338 766	597 692	67 541	56,7	Cumple	518 638	489 357	29 280	Cumple
26	260000	REGIÓN LIMA METROPOLITANA	3 460	23 081	9 108	15,0	Cumple	16 848	13 590	3 258	Cumple
TOTAL			17 549 827	24 660 570	4 608 244			20 221 583	18 230 456	1 991 128	

1/ El Saldo de Deuda Total comprende el Saldo de Pasivos, la Deuda Exigible y la Deuda Real. La información disponible del Saldo de Pasivos y Deuda Exigible a setiembre de 2019 y de la Deuda Real a julio de 2019.

2/ Promedio anual del Ingreso Corriente Total calculado a partir de los últimos 16 trimestres entre el 4T2015 y el 3T2019.

3/ Corresponde a la suma de los flujos transferidos por concepto de Recursos Determinados provenientes de Canon, Sobrecanon, Regalías, Renta de Aduanas y Participaciones de los años 2017 y 2018, más el tope presupuestal por el mismo concepto incluido en el Presupuesto Institucional de Apertura 2019, aprobado mediante Ley N° 30879 - Ley de Presupuesto del Sector Público para el año fiscal 2019, informado a través de Memorando N° 194-2019-EF/50.03 por la Dirección General de Presupuesto Público del Ministerio de Economía y Finanzas.

Fuente: SICON-MEF, SIAF-MEF, SUNAT, SBS y AFP.

Anexo N° 4: Seguimiento al Cumplimiento de las Reglas Fiscales Subnacionales 3T2019

Gobiernos Locales

N°	Ubigeo	Departamento	Municipalidad	R1: Regla Fiscal de Saldo de Deuda Total 3T2019					R2: Regla Fiscal de Ahorro en Cuenta Corriente 3T2019			
				S/ Miles		Limite Ley N° 29230 ^{3/}	SDTACT Prom ó SDT/ Lim Ley N° 29230 ó SDT/ ICT 2018 ^{4/} %	Cumple R1	S/ Miles			Cumple R2
				Saldo de Deuda Total ^{1/}	ICT Prom ^{2/}				Ingreso Corriente Total	Gasto Corriente Total	Ahorro en Cuenta Corriente	
1	010101	AMAZONAS	MUNICIPALIDAD PROVINCIAL DE CHACHAPOYAS	8 881	14 316	1	62,0	Cumple	10 680	8 579	2 101	Cumple
2	010102	AMAZONAS	MUNICIPALIDAD DISTRITAL DE ASUNCION	860	756	0	113,8	No Cumple	552	374	178	Cumple
3	010103	AMAZONAS	MUNICIPALIDAD DISTRITAL DE BALSAS	11	664	0	1,6	Cumple	461	263	198	Cumple
4	010104	AMAZONAS	MUNICIPALIDAD DISTRITAL DE CHETO	21	492	0	4,2	Cumple	444	316	127	Cumple
5	010105	AMAZONAS	MUNICIPALIDAD DISTRITAL DE CHILQUIIN	71	832	0	8,6	Cumple	453	308	145	Cumple
6	010106	AMAZONAS	MUNICIPALIDAD DISTRITAL DE CHUQUIBAMBA	117	644	0	18,2	Cumple	496	310	186	Cumple
7	010107	AMAZONAS	MUNICIPALIDAD DISTRITAL DE GRANADA	196	582	0	33,7	Cumple	441	291	150	Cumple
8	010108	AMAZONAS	MUNICIPALIDAD DISTRITAL DE HUANCAS	115	750	0	15,4	Cumple	547	407	140	Cumple
9	010109	AMAZONAS	MUNICIPALIDAD DISTRITAL DE JALCA GRANDE	222	1 253	1	17,7	Cumple	861	485	376	Cumple
10	010110	AMAZONAS	MUNICIPALIDAD DISTRITAL DE LEIMBAMBA	123	951	0	13,0	Cumple	623	490	133	Cumple
11	010111	AMAZONAS	MUNICIPALIDAD DISTRITAL DE LEVANTO	24	629	0	3,9	Cumple	447	364	83	Cumple
12	010112	AMAZONAS	MUNICIPALIDAD DISTRITAL DE MAGDALENA	2 320	692	0	335,2	No Cumple	451	292	158	Cumple
13	010113	AMAZONAS	MUNICIPALIDAD DISTRITAL DE MARISCAL CASTILLA	17	594	0	2,9	Cumple	443	301	141	Cumple
14	010114	AMAZONAS	MUNICIPALIDAD DISTRITAL DE MOLINOPAMPA	34	1 019	0	3,3	Cumple	691	513	178	Cumple
15	010115	AMAZONAS	MUNICIPALIDAD DISTRITAL DE MONTEVIDEO	38	543	0	6,9	Cumple	326	322	4	Cumple
16	010116	AMAZONAS	MUNICIPALIDAD DISTRITAL DE OLLEROS	91	535	0	17,0	Cumple	328	234	94	Cumple
17	010117	AMAZONAS	MUNICIPALIDAD DISTRITAL DE QUINJALCA	434	588	0	73,9	Cumple	447	282	165	Cumple
18	010118	AMAZONAS	MUNICIPALIDAD DISTRITAL DE SAN FRANCISCO DE DAC	107	583	0	18,4	Cumple	486	271	215	Cumple
19	010119	AMAZONAS	MUNICIPALIDAD DISTRITAL DE SAN ISIDRO DE MAYNO	413	692	0	59,6	Cumple	444	274	170	Cumple
20	010120	AMAZONAS	MUNICIPALIDAD DISTRITAL DE SOLOCO	1 048	1 093	0	95,9	Cumple	1 330	394	936	Cumple
21	010121	AMAZONAS	MUNICIPALIDAD DISTRITAL DE SONCHE	36	493	0	7,3	Cumple	426	317	109	Cumple
22	010201	AMAZONAS	MUNICIPALIDAD PROVINCIAL DE BAGUA - LA PECA	1 514	12 553	1	12,1	Cumple	9 516	7 752	1 765	Cumple
23	010202	AMAZONAS	MUNICIPALIDAD DISTRITAL DE ARAMANGO	212	3 813	1	5,6	Cumple	2 618	1 696	922	Cumple
24	010203	AMAZONAS	MUNICIPALIDAD DISTRITAL DE COPALLIN	530	2 227	0	23,8	Cumple	1 048	1 168	-120	No Cumple
25	010204	AMAZONAS	MUNICIPALIDAD DISTRITAL DE EL PARCO	245	1 988	0	12,3	Cumple	432	412	20	Cumple
26	010205	AMAZONAS	MUNICIPALIDAD DISTRITAL DE IMAZA	7 139	8 702	2	82,0	Cumple	6 945	5 358	1 587	Cumple
27	010206	AMAZONAS	MUNICIPALIDAD DISTRITAL DE LA PECA	151	2 259	0	6,7	Cumple	1 757	1 105	652	Cumple
28	010301	AMAZONAS	MUNICIPALIDAD PROVINCIAL DE BONGARA - JUMBILLA	1 986	3 307	0	60,0	Cumple	2 228	1 341	886	Cumple
29	010302	AMAZONAS	MUNICIPALIDAD DISTRITAL DE CHISQUILLA	553	1 000	0	55,3	Cumple	337	298	39	Cumple
30	010303	AMAZONAS	MUNICIPALIDAD DISTRITAL DE CHURUJA	10	381	0	2,8	Cumple	326	264	62	Cumple
31	010304	AMAZONAS	MUNICIPALIDAD DISTRITAL DE COROSHA	45	522	0	8,6	Cumple	430	396	35	Cumple
32	010305	AMAZONAS	MUNICIPALIDAD DISTRITAL DE CUISPES	78	509	0	15,2	Cumple	281	272	9	Cumple
33	010306	AMAZONAS	MUNICIPALIDAD DISTRITAL DE FLORIDA	124	1 962	0	6,3	Cumple	1 800	958	842	Cumple
34	010307	AMAZONAS	MUNICIPALIDAD DISTRITAL DE JAZAN	1 350	3 133	0	43,1	Cumple	4 425	1 492	2 933	Cumple
35	010308	AMAZONAS	MUNICIPALIDAD DISTRITAL DE RECTA	21	440	0	4,7	Cumple	329	377	-48	No Cumple
36	010309	AMAZONAS	MUNICIPALIDAD DISTRITAL DE SAN CARLOS	72	504	0	14,3	Cumple	343	264	79	Cumple
37	010310	AMAZONAS	MUNICIPALIDAD DISTRITAL DE SHIPASBAMBA	21	787	0	2,7	Cumple	670	304	366	Cumple
38	010311	AMAZONAS	MUNICIPALIDAD DISTRITAL DE VALERA	21	574	0	3,6	Cumple	374	262	112	Cumple
39	010312	AMAZONAS	MUNICIPALIDAD DISTRITAL DE YAMBRASBAMBA	416	2 733	0	15,2	Cumple	2 418	956	1 462	Cumple
40	010401	AMAZONAS	MUNICIPALIDAD PROVINCIAL DE CONDORCANQUI - NIEV	1 465	17 591	2	8,3	Cumple	13 467	8 503	4 964	Cumple
41	010402	AMAZONAS	MUNICIPALIDAD DISTRITAL DE EL CENEPA	57	3 997	1	1,4	Cumple	2 404	2 005	399	Cumple
42	010403	AMAZONAS	MUNICIPALIDAD DISTRITAL DE RIO SANTIAGO	2 290	7 176	1	31,9	Cumple	4 886	4 013	873	Cumple
43	010501	AMAZONAS	MUNICIPALIDAD PROVINCIAL DE LUYA - LAMUD	1 517	5 682	0	26,7	Cumple	3 957	2 334	1 622	Cumple
44	010502	AMAZONAS	MUNICIPALIDAD DISTRITAL DE CAMPORREDONDO	184	2 026	0	9,1	Cumple	1 396	787	609	Cumple
45	010503	AMAZONAS	MUNICIPALIDAD DISTRITAL DE COCABAMBA	1 692	978	0	173,1	No Cumple	755	434	322	Cumple
46	010504	AMAZONAS	MUNICIPALIDAD DISTRITAL DE COLCAMAR	352	721	0	48,8	Cumple	560	439	121	Cumple
47	010505	AMAZONAS	MUNICIPALIDAD DISTRITAL DE CONILA	378	778	0	48,7	Cumple	348	320	29	Cumple
48	010506	AMAZONAS	MUNICIPALIDAD DISTRITAL DE INGUILPATA	102	580	0	17,6	Cumple	439	326	113	Cumple
49	010507	AMAZONAS	MUNICIPALIDAD DISTRITAL DE LONGUITA	25	744	0	3,4	Cumple	436	352	84	Cumple
50	010508	AMAZONAS	MUNICIPALIDAD DISTRITAL DE LONYA CHICO	332	713	0	46,6	Cumple	557	390	167	Cumple
51	010509	AMAZONAS	MUNICIPALIDAD DISTRITAL DE LUYA	736	1 256	0	58,6	Cumple	1 026	563	463	Cumple
52	010510	AMAZONAS	MUNICIPALIDAD DISTRITAL DE LUYA VIEJO	78	530	0	14,6	Cumple	430	293	137	Cumple
53	010511	AMAZONAS	MUNICIPALIDAD DISTRITAL DE MARIA	75	785	0	9,5	Cumple	1 257	242	1 015	Cumple
54	010512	AMAZONAS	MUNICIPALIDAD DISTRITAL DE OCALLI	121	1 717	0	7,1	Cumple	2 113	736	1 376	Cumple
55	010513	AMAZONAS	MUNICIPALIDAD DISTRITAL DE OCUMAL	743	1 475	0	50,3	Cumple	1 124	590	534	Cumple
56	010514	AMAZONAS	MUNICIPALIDAD DISTRITAL DE PIZUQUIA	1 272	2 230	0	57,0	Cumple	1 694	1 260	434	Cumple
57	010515	AMAZONAS	MUNICIPALIDAD DISTRITAL DE PROVIDENCIA	66	561	0	11,8	Cumple	503	395	107	Cumple
58	010516	AMAZONAS	MUNICIPALIDAD DISTRITAL DE SAN CRISTOBAL DE OLT	52	527	0	9,8	Cumple	336	245	91	Cumple
59	010517	AMAZONAS	MUNICIPALIDAD DISTRITAL DE SAN FRANCISCO DE YES	19	517	0	3,8	Cumple	332	196	136	Cumple
60	010518	AMAZONAS	MUNICIPALIDAD DISTRITAL DE SAN JERONIMO DE PACL	39	566	0	6,8	Cumple	455	274	182	Cumple
61	010519	AMAZONAS	MUNICIPALIDAD DISTRITAL DE SAN JUAN DE LOPECANC	74	839	0	8,8	Cumple	1 182	380	803	Cumple
62	010520	AMAZONAS	MUNICIPALIDAD DISTRITAL DE SANTA CATALINA	82	688	0	12,0	Cumple	485	406	80	Cumple
63	010521	AMAZONAS	MUNICIPALIDAD DISTRITAL DE SANTO TOMAS	124	1 222	0	10,2	Cumple	922	626	296	Cumple
64	010522	AMAZONAS	MUNICIPALIDAD DISTRITAL DE TINGO	4	580	0	0,7	Cumple	350	330	19	Cumple
65	010523	AMAZONAS	MUNICIPALIDAD DISTRITAL DE TRITA	14	508	0	2,7	Cumple	340	237	103	Cumple
66	010601	AMAZONAS	MUNICIPALIDAD PROVINCIAL DE RODRIGUEZ DE MENDI	7 241	5 682	0	127,4	No Cumple	2 853	2 237	615	Cumple
67	010602	AMAZONAS	MUNICIPALIDAD DISTRITAL DE CHIRIMOTO	29	1 133	0	2,5	Cumple	571	388	183	Cumple
68	010603	AMAZONAS	MUNICIPALIDAD DISTRITAL DE COCHAMAL	2	438	0	0,6	Cumple	215	260	-45	No Cumple
69	010604	AMAZONAS	MUNICIPALIDAD DISTRITAL DE HUAMBO	300	735	0	40,8	Cumple	558	642	-84	No Cumple
70	010605	AMAZONAS	MUNICIPALIDAD DISTRITAL DE LIMABAMBA	2 227	907	0	245,5	No Cumple	800	468	332	Cumple
71	010606	AMAZONAS	MUNICIPALIDAD DISTRITAL DE LONGAR	2 182	539	0	404,9	No Cumple	341	251	90	Cumple
72	010607	AMAZONAS	MUNICIPALIDAD DISTRITAL DE MARISCAL BENAVIDES	770	1 184	0	65,1	Cumple	1 066	613	453	Cumple
73	010608	AMAZONAS	MUNICIPALIDAD DISTRITAL DE MILPUC	133	511	0	26,0	Cumple	335	345	-11	No Cumple
74	010609	AMAZONAS	MUNICIPALIDAD DISTRITAL DE OMA	57	3 362	0	1,7	Cumple	1 783	1 229	554	Cumple
75	010610	AMAZONAS	MUNICIPALIDAD DISTRITAL DE SANTA ROSA	1	515	0	0,3	Cumple	453	334	119	Cumple
76	010611	AMAZONAS	MUNICIPALIDAD DISTRITAL DE TOTORA	11	595	0	1,8	Cumple	451	330	121	Cumple
77	010612	AMAZONAS	MUNICIPALIDAD DISTRITAL DE VISTA ALEGRE	50	1 147	0	4,4	Cumple	801	348	453	Cumple
78	010701	AMAZONAS	MUNICIPALIDAD PROVINCIA DE UTCUBAMBA - BAGUA G	3 412	27 026	1	12,6	Cumple	19 822	12 381	7 441	Cumple
79	010702	AMAZONAS	MUNICIPALIDAD DISTRITAL DE CAJARURO	1 701	10 493	1	16,2	Cumple	9 842	4 274	5 568	Cumple
80	010703	AMAZONAS	MUNICIPALIDAD DISTRITAL DE CUMBA	155	3 045	0	5,1	Cumple	2 410	1 669	741	Cumple
81	010704	AMAZONAS	MUNICIPALIDAD DISTRITAL DE EL MILAGRO	107	2 598	0	4,1	Cumple	1 662	1 715	-53	No Cumple
82	010705	AMAZONAS	MUNICIPALIDAD DISTRITAL DE JAMALCA	1 122	3 843	0	29,2	Cumple	4 179	1 902	2 277	Cumple
83	010706	AMAZONAS	MUNICIPALIDAD DISTRITAL DE LONYA GRANDE	183	3 455	0	5,3	Cumple	2 571	1 585	986	Cumple
84	010707	AMAZONAS	MUNICIPALIDAD DISTRITAL DE YAMON	708	1 679	0	42,2	Cumple	2 029	666	1 363	Cumple
85	020101	ANCASH	MUNICIPALIDAD PROVINCIAL DE HUARAZ	21 781	41 450	52 459	41,5	Cumple	38 655	20 285	18 371	Cumple
86	020102	ANCASH	MUNICIPALIDAD DISTRITAL DE COCHABAMBA	134	2 159	4 984	2,7	Cumple	2 320	1 041	1 280	Cumple
87	020103	ANCASH	MUNICIPALIDAD DISTRITAL DE COLCABAMBA	122	960	1 531	8,0	Cumple	976	510	466	Cumple
88	020104	ANCASH	MUNICIPALIDAD DISTRITAL DE HUANCHAY	137	1 965	4 300	3,2	Cumple	2 139	800	1 339	Cumple
89	020105	ANCASH	MUNICIPALIDAD DISTRITAL DE INDEPENDENCIA	10 908	36 012	75 862	14,4	Cumple	38 686	11 431	27 256	Cumple
90	020106	ANCASH	MUNICIPALIDAD DISTRITAL DE JANGAS	483	4 314	10 394	4,6	Cumple	4 489	1 677	2 812	Cumple
91	020107	ANCASH	MUNICIPALIDAD DISTRITAL DE LA LIBERTAD	58	1 609	2 249	2,6	Cumple	1 937	580	1 357	Cumple
92	020108	ANCASH	MUNICIPALIDAD DISTRITAL DE OLLEROS	967	1 584	3 315	29,2	Cumple	1 604	492	1 112	Cumple
93	020109	ANCASH	MUNICIPALIDAD DISTRITAL DE PAMPAS	200	1 475	2 896	6,9	Cumple	1 008	560	447	Cumple
94	020110	ANCASH	MUNICIPALIDAD DISTRITAL DE PARIACOTO	95	3 503	7 800	1,2	Cumple	3 811	1 319	2 491	Cumple
95	020111	ANCASH	MUNICIPALIDAD DISTRITAL DE PIRA	666	3 559	9 538	7,0	Cumple	2 320	1 089	1 232	Cumple
96	020112	ANCASH	MUNICIPALIDAD DISTRITAL DE TARICA	620	3 735	8 251	7,5	Cumple	3 968	1 360	2 608	Cumple
97	020201	ANCASH	MUNICIPALIDAD PROVINCIAL DE AJAJA	141	2 890	3 639	3,9	Cumple	2 402	1 088	1 314	Cumple
98	020202	ANCASH	MUNICIPALIDAD DISTRITAL DE CORIS	421	2 362	5 656	7,4	Cumple	2 741	927	1 813	Cumple
99	020203	ANCASH	MUNICIPALIDAD DISTRITAL DE HUACLLAN	128	9							

Anexo N° 4: Seguimiento al Cumplimiento de las Reglas Fiscales Subnacionales 3T2019

Gobiernos Locales

N°	Ubigeo	Departamento	Municipalidad	R1: Regla Fiscal de Saldo de Deuda Total 3T2019					R2: Regla Fiscal de Ahorro en Cuenta Corriente 3T2019			
				S/ Miles		Limite Ley N° 29230 ^{3/}	SDTACT Prom ó SDT/ Lim Ley N° 29230 ó SDT/ ICT 2018 ^{4/} %	Cumple R1	S/ Miles			Cumple R2
				Saldo de Deuda Total ^{1/}	ICT Prom ^{2/}				Ingreso Corriente Total	Gasto Corriente Total	Ahorro en Cuenta Corriente	
108	020401	ANCASH	MUNICIPALIDAD PROVINCIAL DE ASUNCION - CHACAS	1 443	4 959	8 031	18,0	Cumple	4 428	2 027	2 401	Cumple
109	020402	ANCASH	MUNICIPALIDAD DISTRITAL DE ACOCHACA	267	2 754	6 324	4,2	Cumple	2 927	1 221	1 706	Cumple
110	020501	ANCASH	MUNICIPALIDAD PROVINCIAL DE BOLOGNESI - CHIQUIA	1 507	4 610	4 457	32,7	Cumple	3 671	1 800	1 871	Cumple
111	020502	ANCASH	MUNICIPALIDAD DISTRITAL DE ABELARDO PARDO LAZA	756	1 733	3 724	20,3	Cumple	1 525	595	930	Cumple
112	020503	ANCASH	MUNICIPALIDAD DISTRITAL DE ANTONIO RAYMONDI	952	1 661	2 418	39,4	Cumple	2 040	538	1 502	Cumple
113	020504	ANCASH	MUNICIPALIDAD DISTRITAL DE AQUIA	281	2 893	6 225	4,5	Cumple	2 875	659	2 216	Cumple
114	020505	ANCASH	MUNICIPALIDAD DISTRITAL DE CAJACAY	75	1 699	3 717	2,0	Cumple	1 634	759	875	Cumple
115	020506	ANCASH	MUNICIPALIDAD DISTRITAL DE CANIS	182	1 517	3 828	4,8	Cumple	1 669	390	1 279	Cumple
116	020507	ANCASH	MUNICIPALIDAD DISTRITAL DE COLQUIOC	6 357	3 013	7 926	80,2	Cumple	3 258	724	2 534	Cumple
117	020508	ANCASH	MUNICIPALIDAD DISTRITAL DE HUALLANCA	1 211	8 654	23 675	5,1	Cumple	8 851	3 093	5 759	Cumple
118	020509	ANCASH	MUNICIPALIDAD DISTRITAL DE HUASTA	381	3 314	7 588	5,0	Cumple	3 483	677	2 806	Cumple
119	020510	ANCASH	MUNICIPALIDAD DISTRITAL DE HUAYLLACAYAN	1 617	1 261	2 963	54,6	Cumple	898	441	457	Cumple
120	020511	ANCASH	MUNICIPALIDAD DISTRITAL DE LA PRIMAVERA	225	1 444	2 044	11,0	Cumple	1 875	765	1 110	Cumple
121	020512	ANCASH	MUNICIPALIDAD DISTRITAL DE MANGAS	266	930	1 641	16,2	Cumple	880	396	484	Cumple
122	020513	ANCASH	MUNICIPALIDAD DISTRITAL DE PACLLON	3 093	2 211	5 560	55,6	Cumple	2 280	289	1 991	Cumple
123	020514	ANCASH	MUNICIPALIDAD DISTRITAL DE SAN MIGUEL DE CORPAN	85	1 253	2 960	2,9	Cumple	1 307	413	894	Cumple
124	020515	ANCASH	MUNICIPALIDAD DISTRITAL DE TICLLOS	1 846	1 384	3 194	57,8	Cumple	1 489	451	1 038	Cumple
125	020601	ANCASH	MUNICIPALIDAD PROVINCIAL DE CARHUAZ	2 744	14 585	21 396	12,8	Cumple	15 886	5 531	10 354	Cumple
126	020602	ANCASH	MUNICIPALIDAD DISTRITAL DE ACOBAMPA	207	1 663	3 320	6,2	Cumple	1 805	701	1 105	Cumple
127	020603	ANCASH	MUNICIPALIDAD DISTRITAL DE AMASHCA	203	1 658	2 948	6,9	Cumple	2 216	404	1 812	Cumple
128	020604	ANCASH	MUNICIPALIDAD DISTRITAL DE ANTA	339	2 151	3 992	8,5	Cumple	2 023	952	1 071	Cumple
129	020605	ANCASH	MUNICIPALIDAD DISTRITAL DE ATAQUERO	344	1 259	2 638	13,0	Cumple	1 311	520	791	Cumple
130	020606	ANCASH	MUNICIPALIDAD DISTRITAL DE MARCARA	2 179	6 209	15 521	14,0	Cumple	4 227	1 753	2 474	Cumple
131	020607	ANCASH	MUNICIPALIDAD DISTRITAL DE PARIHUANCA	222	1 741	2 415	9,2	Cumple	1 528	848	680	Cumple
132	020608	ANCASH	MUNICIPALIDAD DISTRITAL DE SAN MIGUEL DE ACO	69	1 896	3 354	2,1	Cumple	2 554	656	1 898	Cumple
133	020609	ANCASH	MUNICIPALIDAD DISTRITAL DE SHILLA	224	2 843	4 851	4,6	Cumple	2 156	863	1 293	Cumple
134	020610	ANCASH	MUNICIPALIDAD DISTRITAL DE TINCO	2 390	2 367	3 668	65,2	Cumple	1 721	583	1 138	Cumple
135	020611	ANCASH	MUNICIPALIDAD DISTRITAL DE YUNGAR	262	2 174	4 818	5,4	Cumple	2 289	770	1 519	Cumple
136	020701	ANCASH	MUNICIPALIDAD PROVINCIAL DE CARLOS FERMIN FITZC	7 580	15 123	28 393	26,7	Cumple	15 378	6 086	9 292	Cumple
137	020702	ANCASH	MUNICIPALIDAD DISTRITAL DE SAN NICOLAS	85	3 570	8 170	1,0	Cumple	2 311	1 231	1 080	Cumple
138	020703	ANCASH	MUNICIPALIDAD DISTRITAL DE YAUYA	515	5 878	12 187	4,2	Cumple	6 007	2 035	3 973	Cumple
139	020801	ANCASH	MUNICIPALIDAD PROVINCIAL DE CASMA	6 048	20 980	36 335	16,6	Cumple	21 123	12 642	8 481	Cumple
140	020802	ANCASH	MUNICIPALIDAD DISTRITAL DE BUENA VISTA ALTA	727	3 505	7 613	9,5	Cumple	3 825	2 094	1 732	Cumple
141	020803	ANCASH	MUNICIPALIDAD DISTRITAL DE COMANDANTE NOEL	596	2 460	4 601	13,0	Cumple	2 557	1 241	1 316	Cumple
142	020804	ANCASH	MUNICIPALIDAD DISTRITAL DE YAUTAN	1 050	4 386	10 570	9,9	Cumple	3 078	1 769	1 309	Cumple
143	020901	ANCASH	MUNICIPALIDAD PROVINCIAL DE CORONGO	451	2 357	1 758	19,1	Cumple	1 485	1 076	408	Cumple
144	020902	ANCASH	MUNICIPALIDAD DISTRITAL DE ACO	318	773	981	32,4	Cumple	673	248	425	Cumple
145	020903	ANCASH	MUNICIPALIDAD DISTRITAL DE BAMBAS	37	924	1 236	3,0	Cumple	883	367	516	Cumple
146	020904	ANCASH	MUNICIPALIDAD DISTRITAL DE CUSCA	179	3 101	5 193	3,4	Cumple	3 079	787	2 292	Cumple
147	020905	ANCASH	MUNICIPALIDAD DISTRITAL DE LA PAMPA	557	922	1 126	49,4	Cumple	791	468	323	Cumple
148	020906	ANCASH	MUNICIPALIDAD DISTRITAL DE YANAC	9	1 034	976	0,9	Cumple	1 463	430	1 034	Cumple
149	020907	ANCASH	MUNICIPALIDAD DISTRITAL DE YUPAN	73	719	861	8,4	Cumple	704	423	281	Cumple
150	021001	ANCASH	MUNICIPALIDAD PROVINCIAL DE HUARI	10 856	39 734	111 485	9,7	Cumple	47 396	8 373	39 023	Cumple
151	021002	ANCASH	MUNICIPALIDAD DISTRITAL DE ANRA	968	7 467	23 681	4,1	Cumple	9 230	1 630	7 600	Cumple
152	021003	ANCASH	MUNICIPALIDAD DISTRITAL DE CAJAY	646	12 189	39 878	1,6	Cumple	15 570	1 793	13 776	Cumple
153	021004	ANCASH	MUNICIPALIDAD DISTRITAL DE CHAVIN DE HUANTAR	7 116	40 370	134 137	5,3	Cumple	52 047	4 827	47 220	Cumple
154	021005	ANCASH	MUNICIPALIDAD DISTRITAL DE HUACACHI	816	8 377	27 379	3,0	Cumple	10 638	1 277	9 361	Cumple
155	021006	ANCASH	MUNICIPALIDAD DISTRITAL DE HUACCHIS	704	8 902	29 017	2,4	Cumple	11 337	1 430	9 907	Cumple
156	021007	ANCASH	MUNICIPALIDAD DISTRITAL DE HUACHIS	2 036	17 950	58 083	3,5	Cumple	23 351	3 638	19 713	Cumple
157	021008	ANCASH	MUNICIPALIDAD DISTRITAL DE HUANTAR	4 458	11 501	38 350	11,6	Cumple	15 016	1 969	13 047	Cumple
158	021009	ANCASH	MUNICIPALIDAD DISTRITAL DE MASIN	1 541	7 766	24 621	6,3	Cumple	10 156	1 680	8 476	Cumple
159	021010	ANCASH	MUNICIPALIDAD DISTRITAL DE PAUCAS	269	8 606	28 405	0,9	Cumple	10 553	1 542	9 011	Cumple
160	021011	ANCASH	MUNICIPALIDAD DISTRITAL DE PONTO	1 428	16 833	55 976	2,6	Cumple	21 726	5 030	16 696	Cumple
161	021012	ANCASH	MUNICIPALIDAD DISTRITAL DE RAHUAPAMPA	450	2 963	8 418	5,3	Cumple	3 684	749	2 935	Cumple
162	021013	ANCASH	MUNICIPALIDAD DISTRITAL DE RAPAYAN	125	8 856	28 951	0,4	Cumple	11 275	1 459	9 816	Cumple
163	021014	ANCASH	MUNICIPALIDAD DISTRITAL DE SAN MARCOS	10 892	144 590	618 432	1,8	Cumple	119 460	19 818	99 642	Cumple
164	021015	ANCASH	MUNICIPALIDAD DISTRITAL DE SAN PEDRO DE CHANA	287	14 713	46 170	0,6	Cumple	17 898	1 851	16 048	Cumple
165	021016	ANCASH	MUNICIPALIDAD DISTRITAL DE UCO	374	6 479	23 403	1,6	Cumple	5 366	1 543	3 823	Cumple
166	021101	ANCASH	MUNICIPALIDAD PROVINCIAL DE HUARMEY	19 978	19 252	27 614	72,3	Cumple	17 930	6 258	11 672	Cumple
167	021102	ANCASH	MUNICIPALIDAD DISTRITAL DE COCHAPETI	10	990	1 474	0,7	Cumple	892	375	516	Cumple
168	021103	ANCASH	MUNICIPALIDAD DISTRITAL DE CULEBRAS	3 479	3 017	6 592	52,8	Cumple	1 901	1 478	423	Cumple
169	021104	ANCASH	MUNICIPALIDAD DISTRITAL DE HUAYAN	280	1 095	1 861	15,0	Cumple	1 143	438	705	Cumple
170	021105	ANCASH	MUNICIPALIDAD DISTRITAL DE MALVAS	418	1 050	1 540	27,1	Cumple	982	491	491	Cumple
171	021201	ANCASH	MUNICIPALIDAD PROVINCIAL DE HUAYLAS - CARAZ	1 750	20 719	32 117	5,4	Cumple	18 211	6 481	11 730	Cumple
172	021202	ANCASH	MUNICIPALIDAD DISTRITAL DE HUALLANCA	125	3 248	4 121	3,0	Cumple	1 585	1 137	449	Cumple
173	021203	ANCASH	MUNICIPALIDAD DISTRITAL DE HUATA	510	1 526	2 785	18,3	Cumple	1 329	533	796	Cumple
174	021204	ANCASH	MUNICIPALIDAD DISTRITAL DE HUAYLAS	349	1 527	3 676	9,5	Cumple	891	523	368	Cumple
175	021205	ANCASH	MUNICIPALIDAD DISTRITAL DE MATO	699	1 288	2 865	24,4	Cumple	772	483	289	Cumple
176	021206	ANCASH	MUNICIPALIDAD DISTRITAL DE PAMPAROMAS	1 524	7 829	18 952	8,0	Cumple	4 596	2 024	2 572	Cumple
177	021207	ANCASH	MUNICIPALIDAD DISTRITAL DE PUEBLO LIBRE	530	6 094	13 833	3,8	Cumple	5 719	2 006	3 713	Cumple
178	021208	ANCASH	MUNICIPALIDAD DISTRITAL DE SANTA CRUZ	1 238	5 391	12 729	9,7	Cumple	5 576	2 360	3 216	Cumple
179	021209	ANCASH	MUNICIPALIDAD DISTRITAL DE SANTO TORIBIO	298	1 880	2 552	11,7	Cumple	1 964	595	1 369	Cumple
180	021210	ANCASH	MUNICIPALIDAD DISTRITAL DE YURACMARCA	195	3 481	6 373	3,1	Cumple	2 655	1 900	755	Cumple
181	021301	ANCASH	MUNICIPALIDAD PROVINCIAL DE MARISCAL LUZURIAGA	2 668	5 005	6 618	40,3	Cumple	3 181	1 599	1 582	Cumple
182	021302	ANCASH	MUNICIPALIDAD DISTRITAL DE CASCA	239	4 085	10 159	2,4	Cumple	2 719	1 161	1 558	Cumple
183	021303	ANCASH	MUNICIPALIDAD DISTRITAL DE ELEAZAR GUZMAN BARR	75	1 482	3 117	2,4	Cumple	1 575	518	1 057	Cumple
184	021304	ANCASH	MUNICIPALIDAD DISTRITAL DE FIDEL OLIVAS ESCUDER	44	2 274	4 803	0,9	Cumple	2 425	684	1 741	Cumple
185	021305	ANCASH	MUNICIPALIDAD DISTRITAL DE LLAMA	272	1 488	2 735	9,9	Cumple	1 428	585	843	Cumple
186	021306	ANCASH	MUNICIPALIDAD DISTRITAL DE LLUMPA	755	6 292	14 119	5,3	Cumple	6 719	2 089	4 630	Cumple
187	021307	ANCASH	MUNICIPALIDAD DISTRITAL DE LUCMA	147	3 203	7 365	2,0	Cumple	3 316	1 091	2 225	Cumple
188	021308	ANCASH	MUNICIPALIDAD DISTRITAL DE MUSGA	235	1 225	2 268	10,4	Cumple	1 240	424	817	Cumple
189	021401	ANCASH	MUNICIPALIDAD PROVINCIAL DE OCROS	849	2 679	1 381	31,7	Cumple	1 585	931	654	Cumple
190	021402	ANCASH	MUNICIPALIDAD DISTRITAL DE ACAS	63	1 297	2 340	2,7	Cumple	1 190	415	775	Cumple
191	021403	ANCASH	MUNICIPALIDAD DISTRITAL DE CAJAMARQUILLA	23	633	581	3,6	Cumple	535	271	265	Cumple
192	021404	ANCASH	MUNICIPALIDAD DISTRITAL DE CARHUAPAMPA	82	1 125	1 892	4,3	Cumple	1 166	449	717	Cumple
193	021405	ANCASH	MUNICIPALIDAD DISTRITAL DE COCHAS	263	1 483	2 424	10,8	Cumple	1 366	889	477	Cumple
194	021406	ANCASH	MUNICIPALIDAD DISTRITAL DE CONGAS	501	1 223	2 459	20,4	Cumple	1 286	420	866	Cumple
195	021407	ANCASH	MUNICIPALIDAD DISTRITAL DE LLIPIA	522	1 454	3 441	15,2	Cumple	1 515	530	985	Cumple
196	021408	ANCASH	MUNICIPALIDAD DISTRITAL DE SAN CRISTOBAL DE RAJ	63	806	1 178	5,3	Cumple	713	285	428	Cumple
197	021409	ANCASH	MUNICIPALIDAD DISTRITAL DE SAN PEDRO	241	1 814	3 883	6,2	Cumple	1 991	601	1 390	Cumple
198	021410	ANCASH	MUNICIPALIDAD DISTRITAL DE SANTIAGO DE CHILCAS	232	748	859	27,0	Cumple	657	348	309	Cumple
199	021501	ANCASH	MUNICIPALIDAD PROVINCIAL DE PALLASCA - CABANA	1 573	6 268	6 595	23,9	Cumple	4 709	2 702	2 007	Cumple
200	021502	ANCASH	MUNICIPALIDAD DISTRITAL DE BOLOGNESI	636	1 489	3 221	19,8	Cumple	1 352	435	917	Cumple
201	021503	ANCASH	MUNICIPALIDAD DISTRITAL DE CONCHUCOS	1 603	9							

Anexo N° 4: Seguimiento al Cumplimiento de las Reglas Fiscales Subnacionales 3T2019

Gobiernos Locales

N°	Ubigeo	Departamento	Municipalidad	R1: Regla Fiscal de Saldo de Deuda Total					R2: Regla Fiscal de Ahorro en Cuenta Corriente			
				3T2019					3T2019			
				Saldo de Deuda Total ^{1/}	S/ Miles		Limite Ley N° 29230 ^{3/}	SDTACT Prom ó SDT/ Lim Ley N° 29230 ó SDT/ ICT 2018 ^{4/} %	Cumple R1	Ingreso Corriente Total	Gasto Corriente Total	Ahorro en Cuenta Corriente
215	021702	ANCASH	MUNICIPALIDAD DISTRITAL DE CATAC		992	2 432						
216	021703	ANCASH	MUNICIPALIDAD DISTRITAL DE COTAPARACO	128	1 185	1 106	10,8	Cumple	951	390	561	Cumple
217	021704	ANCASH	MUNICIPALIDAD DISTRITAL DE HUAYLLAPAMPA	155	1 508	3 056	5,1	Cumple	610	308	302	Cumple
218	021705	ANCASH	MUNICIPALIDAD DISTRITAL DE LLACLLIN	219	1 922	4 014	5,4	Cumple	2 108	523	1 585	Cumple
219	021706	ANCASH	MUNICIPALIDAD DISTRITAL DE MARCA	172	894	1 582	10,9	Cumple	523	338	185	Cumple
220	021707	ANCASH	MUNICIPALIDAD DISTRITAL DE PAMPAS CHICO	393	2 116	4 022	9,8	Cumple	2 622	508	2 114	Cumple
221	021708	ANCASH	MUNICIPALIDAD DISTRITAL DE PARARIN	90	1 620	3 187	2,8	Cumple	1 752	541	1 211	Cumple
222	021709	ANCASH	MUNICIPALIDAD DISTRITAL DE TAPACOCHA	169	1 022	899	16,5	Cumple	1 360	461	898	Cumple
223	021710	ANCASH	MUNICIPALIDAD DISTRITAL DE TICAPAMPA	131	1 586	2 979	4,4	Cumple	1 649	487	1 163	Cumple
224	021801	ANCASH	MUNICIPALIDAD PROVINCIAL DE SANTA - CHIMBOTE	91 397	134 639	180 220	50,7	Cumple	117 601	64 931	52 670	Cumple
225	021802	ANCASH	MUNICIPALIDAD DISTRITAL DE CACERES DEL PERU	704	5 166	11 001	6,4	Cumple	4 969	1 530	3 439	Cumple
226	021803	ANCASH	MUNICIPALIDAD DISTRITAL DE COISHCO	12 840	9 179	15 609	82,3	Cumple	8 750	4 517	4 234	Cumple
227	021804	ANCASH	MUNICIPALIDAD DISTRITAL DE MACATE	695	3 230	7 062	9,8	Cumple	2 383	2 427	-44	No Cumple
228	021805	ANCASH	MUNICIPALIDAD DISTRITAL DE MORO	1 676	6 690	14 902	11,2	Cumple	6 830	2 325	4 505	Cumple
229	021806	ANCASH	MUNICIPALIDAD DISTRITAL DE NEPEÑA	12 670	14 738	38 001	33,3	Cumple	16 506	5 672	10 835	Cumple
230	021807	ANCASH	MUNICIPALIDAD DISTRITAL DE SAMANCO	663	5 444	12 402	5,3	Cumple	5 544	1 990	3 554	Cumple
231	021808	ANCASH	MUNICIPALIDAD DISTRITAL DE SANTA	2 985	10 962	21 076	14,2	Cumple	10 586	4 606	5 980	Cumple
232	021809	ANCASH	MUNICIPALIDAD DISTRITAL DE NUEVO CHIMBOTE	47 427	64 424	137 066	34,6	Cumple	69 684	25 954	43 729	Cumple
233	021901	ANCASH	MUNICIPALIDAD PROVINCIAL DE SIHUAS	807	6 851	6 367	11,8	Cumple	4 742	2 498	2 244	Cumple
234	021902	ANCASH	MUNICIPALIDAD DISTRITAL DE ACOBAMBA	570	2 154	5 067	11,2	Cumple	2 331	788	1 543	Cumple
235	021903	ANCASH	MUNICIPALIDAD DISTRITAL DE ALFONSO UGARTE	77	929	1 641	4,7	Cumple	644	494	150	Cumple
236	021904	ANCASH	MUNICIPALIDAD DISTRITAL DE CASHAPAMPA	1 055	3 145	6 335	16,7	Cumple	3 147	943	2 204	Cumple
237	021905	ANCASH	MUNICIPALIDAD DISTRITAL DE CHINGALPO	17	994	1 041	1,7	Cumple	609	384	225	Cumple
238	021906	ANCASH	MUNICIPALIDAD DISTRITAL DE HUAYLLABAMBA	1 318	3 298	8 419	15,7	Cumple	2 303	1 441	862	Cumple
239	021907	ANCASH	MUNICIPALIDAD DISTRITAL DE QUICHES	229	2 783	6 203	3,7	Cumple	2 928	873	2 055	Cumple
240	021908	ANCASH	MUNICIPALIDAD DISTRITAL DE RAGASH	309	2 394	5 866	5,3	Cumple	1 397	795	602	Cumple
241	021909	ANCASH	MUNICIPALIDAD DISTRITAL DE SAN JUAN	1 495	6 795	14 822	10,1	Cumple	6 980	2 220	4 760	Cumple
242	021910	ANCASH	MUNICIPALIDAD DISTRITAL DE SICSIBAMBA	267	1 870	4 060	6,6	Cumple	1 838	599	1 239	Cumple
243	022001	ANCASH	MUNICIPALIDAD PROVINCIAL DE YUNGAY	2 002	19 865	26 397	7,6	Cumple	17 851	10 169	7 681	Cumple
244	022002	ANCASH	MUNICIPALIDAD DISTRITAL DE CASCAPARA	125	1 838	3 746	3,3	Cumple	1 339	660	679	Cumple
245	022003	ANCASH	MUNICIPALIDAD DISTRITAL DE MANCOS	1 082	3 539	7 428	14,6	Cumple	2 692	1 449	1 243	Cumple
246	022004	ANCASH	MUNICIPALIDAD DISTRITAL DE MATA COTA	176	1 537	2 242	7,8	Cumple	2 098	572	1 526	Cumple
247	022005	ANCASH	MUNICIPALIDAD DISTRITAL DE QUILLO	1 310	12 597	29 383	4,5	Cumple	9 766	3 290	6 476	Cumple
248	022006	ANCASH	MUNICIPALIDAD DISTRITAL DE RANRAHIRCA	517	2 979	3 002	17,2	Cumple	2 778	721	2 057	Cumple
249	022007	ANCASH	MUNICIPALIDAD DISTRITAL DE SHUPLUY	295	2 778	3 884	7,6	Cumple	3 143	903	2 240	Cumple
250	022008	ANCASH	MUNICIPALIDAD DISTRITAL DE YANAMA	1 152	5 417	11 888	9,7	Cumple	5 718	2 013	3 705	Cumple
251	030101	APURÍMAC	MUNICIPALIDAD PROVINCIAL DE ABANCAY	104 050	31 948	130 050	325,7	No Cumple	22 990	14 035	8 955	Cumple
252	030102	APURÍMAC	MUNICIPALIDAD DISTRITAL DE CHACOCHÉ	102	1 307	919	7,8	Cumple	1 477	590	887	Cumple
253	030103	APURÍMAC	MUNICIPALIDAD DISTRITAL DE CIRCA	912	2 090	1 882	43,6	Cumple	1 331	624	707	Cumple
254	030104	APURÍMAC	MUNICIPALIDAD DISTRITAL DE CURAHUASI	3 905	10 975	13 717	28,5	Cumple	8 358	3 293	5 065	Cumple
255	030105	APURÍMAC	MUNICIPALIDAD DISTRITAL DE HUANI PACA	234	2 896	3 574	6,6	Cumple	2 154	698	1 456	Cumple
256	030106	APURÍMAC	MUNICIPALIDAD DISTRITAL DE LAMBRAMA	3 692	3 183	3 267	113,0	No Cumple	2 293	729	1 563	Cumple
257	030107	APURÍMAC	MUNICIPALIDAD DISTRITAL DE PICHIRHUA	71	2 716	3 010	2,4	Cumple	1 988	669	1 319	Cumple
258	030108	APURÍMAC	MUNICIPALIDAD DISTRITAL DE SAN PEDRO DE CACHOR	129	2 215	2 495	5,2	Cumple	1 726	791	935	Cumple
259	030109	APURÍMAC	MUNICIPALIDAD DISTRITAL DE TAMBURCO	829	3 460	2 968	24,0	Cumple	2 017	1 594	423	Cumple
260	030201	APURÍMAC	MUNICIPALIDAD PROVINCIAL DE ANDAHUAYLAS	63 745	28 066	15 016	227,1	No Cumple	22 083	17 611	4 472	Cumple
261	030202	APURÍMAC	MUNICIPALIDAD DISTRITAL DE ANDARAPA	377	4 002	4 006	9,4	Cumple	3 950	1 127	2 824	Cumple
262	030203	APURÍMAC	MUNICIPALIDAD DISTRITAL DE CHIARA	22	1 380	915	1,6	Cumple	1 513	390	1 123	Cumple
263	030204	APURÍMAC	MUNICIPALIDAD DISTRITAL DE HUANCARAMA	1 221	3 731	5 434	22,5	Cumple	3 010	1 051	1 958	Cumple
264	030205	APURÍMAC	MUNICIPALIDAD DISTRITAL DE HUANCARAY	135	2 054	1 448	6,6	Cumple	1 432	813	618	Cumple
265	030206	APURÍMAC	MUNICIPALIDAD DISTRITAL DE HUAYANA	143	949	790	15,1	Cumple	752	308	445	Cumple
266	030207	APURÍMAC	MUNICIPALIDAD DISTRITAL DE KISHUARA	27	3 960	3 697	0,7	Cumple	3 061	1 430	1 632	Cumple
267	030208	APURÍMAC	MUNICIPALIDAD DISTRITAL DE PACOBAMBA	40	2 693	3 082	1,3	Cumple	2 009	1 027	982	Cumple
268	030209	APURÍMAC	MUNICIPALIDAD DISTRITAL DE PACUCHA	270	4 675	4 191	5,8	Cumple	3 240	1 501	1 738	Cumple
269	030210	APURÍMAC	MUNICIPALIDAD DISTRITAL DE PAMPACHIRI	394	1 913	1 684	20,6	Cumple	1 354	487	867	Cumple
270	030211	APURÍMAC	MUNICIPALIDAD DISTRITAL DE POMACOCHA	186	841	765	22,2	Cumple	565	262	303	Cumple
271	030212	APURÍMAC	MUNICIPALIDAD DISTRITAL DE SAN ANTONIO DE CACHI	11	2 293	1 855	0,5	Cumple	2 262	597	1 665	Cumple
272	030213	APURÍMAC	MUNICIPALIDAD DISTRITAL DE SAN JERONIMO	2 243	11 159	11 602	19,3	Cumple	8 891	4 093	4 798	Cumple
273	030214	APURÍMAC	MUNICIPALIDAD DISTRITAL DE SAN MIGUEL CHACCRAM	674	2 690	1 371	25,0	Cumple	1 734	655	1 080	Cumple
274	030215	APURÍMAC	MUNICIPALIDAD DISTRITAL DE SANTA MARIA DE CHICM	16	3 950	4 449	0,4	Cumple	2 977	1 315	1 662	Cumple
275	030216	APURÍMAC	MUNICIPALIDAD DISTRITAL DE TALAVERA	709	7 539	6 455	9,4	Cumple	5 990	3 205	2 786	Cumple
276	030217	APURÍMAC	MUNICIPALIDAD DISTRITAL DE TUMAY HUARACA	280	1 914	1 715	14,6	Cumple	1 033	492	541	Cumple
277	030218	APURÍMAC	MUNICIPALIDAD DISTRITAL DE TURPO	62	2 737	1 789	2,3	Cumple	1 479	817	663	Cumple
278	030219	APURÍMAC	MUNICIPALIDAD DISTRITAL DE KAQUIABAMBA	27	1 768	2 076	1,3	Cumple	1 245	495	750	Cumple
279	030301	APURÍMAC	MUNICIPALIDAD PROVINCIAL DE ANTABAMBA	1 759	4 169	3 926	42,2	Cumple	2 044	1 635	409	Cumple
280	030302	APURÍMAC	MUNICIPALIDAD DISTRITAL DE EL ORO	149	903	854	16,5	Cumple	699	257	442	Cumple
281	030303	APURÍMAC	MUNICIPALIDAD DISTRITAL DE HUAQUIRCA	284	3 546	7 756	3,7	Cumple	3 113	393	2 719	Cumple
282	030304	APURÍMAC	MUNICIPALIDAD DISTRITAL DE JUAN ESPINOZA MEDRA	351	2 225	3 185	11,0	Cumple	1 155	449	705	Cumple
283	030305	APURÍMAC	MUNICIPALIDAD DISTRITAL DE OROPESA	968	3 981	4 884	19,8	Cumple	2 966	977	1 988	Cumple
284	030306	APURÍMAC	MUNICIPALIDAD DISTRITAL DE PACHACONAS	303	1 484	1 604	18,9	Cumple	1 247	317	930	Cumple
285	030307	APURÍMAC	MUNICIPALIDAD DISTRITAL DE SABAINO	313	1 741	2 581	12,1	Cumple	1 569	356	1 213	Cumple
286	030401	APURÍMAC	MUNICIPALIDAD PROVINCIAL DE AYMARAES - CHALHUA	2 147	6 830	1 599	31,4	Cumple	4 650	3 706	943	Cumple
287	030402	APURÍMAC	MUNICIPALIDAD DISTRITAL DE CAPAYA	256	738	781	32,8	Cumple	503	308	195	Cumple
288	030403	APURÍMAC	MUNICIPALIDAD DISTRITAL DE CARAYBAMBA	46	983	904	4,7	Cumple	694	250	444	Cumple
289	030404	APURÍMAC	MUNICIPALIDAD DISTRITAL DE CHAPIMARCA	207	1 404	1 636	12,7	Cumple	1 007	335	672	Cumple
290	030405	APURÍMAC	MUNICIPALIDAD DISTRITAL DE COLCABAMBA	135	797	739	16,9	Cumple	590	228	361	Cumple
291	030406	APURÍMAC	MUNICIPALIDAD DISTRITAL DE COTARUSE	332	5 327	4 658	6,2	Cumple	4 501	913	3 587	Cumple
292	030407	APURÍMAC	MUNICIPALIDAD DISTRITAL DE IHUAYLLO	370	737	569	50,1	Cumple	537	211	325	Cumple
293	030408	APURÍMAC	MUNICIPALIDAD DISTRITAL DE JUSTO APU SAHUARAUR	249	989	1 031	24,1	Cumple	822	249	574	Cumple
294	030409	APURÍMAC	MUNICIPALIDAD DISTRITAL DE LUCRE	4 006	1 587	1 577	252,5	No Cumple	970	387	583	Cumple
295	030410	APURÍMAC	MUNICIPALIDAD DISTRITAL DE POCOHUANCA	60	1 197	881	5,0	Cumple	825	231	593	Cumple
296	030411	APURÍMAC	MUNICIPALIDAD DISTRITAL DE SAN JUAN DE CHACÑA	282	770	580	36,5	Cumple	637	305	332	Cumple
297	030412	APURÍMAC	MUNICIPALIDAD DISTRITAL DE SAÑAYCA	68	923	842	7,4	Cumple	452	277	175	Cumple
298	030413	APURÍMAC	MUNICIPALIDAD DISTRITAL DE SORAYA	358	758	633	47,3	Cumple	523	284	239	Cumple
299	030414	APURÍMAC	MUNICIPALIDAD DISTRITAL DE TAPAIRIHUA	87	1 897	1 252	4,6	Cumple	1 126	361	765	Cumple
300	030415	APURÍMAC	MUNICIPALIDAD DISTRITAL DE TINTAY	307	1 751	1 771	17,4	Cumple	1 262	341	921	Cumple
301	030416	APURÍMAC	MUNICIPALIDAD DISTRITAL DE TORAYA	157	1 488	1 544	10,2	Cumple	1 020	425	595	Cumple
302	030417	APURÍMAC	MUNICIPALIDAD DISTRITAL DE YANACA	139	944	695	14,7	Cumple	703	268	435	Cumple
303	030501	APURÍMAC	MUNICIPALIDAD PROVINCIAL DE COTABAMBAS - TAMBC	37 085	23 663	34 675	107,0	No Cumple	17 749	8 528	9 220	Cumple
304	030502	APURÍMAC	MUNICIPALIDAD DISTRITAL DE COTABAMBAS	39 220	7 569	12 637	310,4	No Cumple	5 444	2 722	2 722	Cumple
305	030503	APURÍMAC	MUNICIPALIDAD DISTRITAL DE COYLLURQUI	44 037	12 757	22 724	193,8	No Cumple	9 610	3 850	5 759	Cumple
306	030504	APURÍMAC	MUNICIPALIDAD DISTRITAL DE HAQUIRA	6 437	16 310	32 672	19,7	Cumple	12 751	3 029	9 722	Cumple
307	030505	APURÍMAC	MUNICIPALIDAD DISTRITAL DE MARA	1 426								

Anexo N° 4: Seguimiento al Cumplimiento de las Reglas Fiscales Subnacionales 3T2019

Gobiernos Locales

N°	Ubigeo	Departamento	Municipalidad	R1: Regla Fiscal de Saldo de Deuda Total 3T2019					R2: Regla Fiscal de Ahorro en Cuenta Corriente 3T2019			
				S/ Miles		Limite Ley N° 29230 ^{3/}	SDTACT Prom ó SDT/ Lim Ley N° 29230 ó SDT/ ICT 2018 ^{4/} %	Cumple R1	S/ Miles			Cumple R2
				Saldo de Deuda Total ^{1/}	ICT Prom ^{2/}				Ingreso Corriente Total	Gasto Corriente Total	Ahorro en Cuenta Corriente	
322	030706	APURÍMAC	MUNICIPALIDAD DISTRITAL DE MICAELA BASTIDAS	143	1 036	1 269	11,3	Cumple	855	332	523	Cumple
323	030707	APURÍMAC	MUNICIPALIDAD DISTRITAL DE PATAYPAMPA	18	878	847	2,1	Cumple	609	309	300	Cumple
324	030708	APURÍMAC	MUNICIPALIDAD DISTRITAL DE PROGRESO	25 102	2 334	2 504	1 002,5	No Cumple	1 663	787	877	Cumple
325	030709	APURÍMAC	MUNICIPALIDAD DISTRITAL DE SAN ANTONIO	85	605	269	14,0	Cumple	480	256	224	Cumple
326	030710	APURÍMAC	MUNICIPALIDAD DISTRITAL DE SANTA ROSA	97	664	486	14,6	Cumple	508	236	272	Cumple
327	030711	APURÍMAC	MUNICIPALIDAD DISTRITAL DE TURPAY	84	954	558	8,8	Cumple	1 320	279	1 040	Cumple
328	030712	APURÍMAC	MUNICIPALIDAD DISTRITAL DE VILCABAMBA	45	812	920	4,9	Cumple	634	224	411	Cumple
329	030713	APURÍMAC	MUNICIPALIDAD DISTRITAL DE VIRUNDO	364	896	939	38,8	Cumple	656	502	153	Cumple
330	030714	APURÍMAC	MUNICIPALIDAD DISTRITAL DE CURASCO	124	1 111	1 219	10,2	Cumple	737	316	421	Cumple
331	040101	AREQUIPA	MUNICIPALIDAD PROVINCIAL DE AREQUIPA	113 045	151 623	15 092	74,6	Cumple	90 516	68 012	22 504	Cumple
332	040102	AREQUIPA	MUNICIPALIDAD DISTRITAL DE ALTO SELVA ALEGRE	20 065	34 544	49 355	40,7	Cumple	28 833	10 312	18 521	Cumple
333	040103	AREQUIPA	MUNICIPALIDAD DISTRITAL DE CAYMA	7 623	45 376	61 033	12,5	Cumple	44 724	17 737	26 987	Cumple
334	040104	AREQUIPA	MUNICIPALIDAD DISTRITAL DE CERRO COLORADO	36 605	108 402	217 753	16,8	Cumple	127 765	32 042	95 723	Cumple
335	040105	AREQUIPA	MUNICIPALIDAD DISTRITAL DE CHARACATO	366	8 066	18 266	2,0	Cumple	9 535	2 078	7 458	Cumple
336	040106	AREQUIPA	MUNICIPALIDAD DISTRITAL DE CHIGUATA	259	3 192	6 878	3,8	Cumple	3 589	1 313	2 276	Cumple
337	040107	AREQUIPA	MUNICIPALIDAD DISTRITAL DE JACOBO HUNTER	12 169	17 749	25 215	48,3	Cumple	17 663	7 176	10 488	Cumple
338	040108	AREQUIPA	MUNICIPALIDAD DISTRITAL DE LA JOYA	4 642	31 357	69 085	6,7	Cumple	28 989	12 783	16 207	Cumple
339	040109	AREQUIPA	MUNICIPALIDAD DISTRITAL DE MARIANO MELGAR	7 026	19 356	36 623	19,2	Cumple	21 226	7 874	13 352	Cumple
340	040110	AREQUIPA	MUNICIPALIDAD DISTRITAL DE MIRAFLORES	2 351	23 085	25 271	9,3	Cumple	20 060	8 745	11 315	Cumple
341	040111	AREQUIPA	MUNICIPALIDAD DISTRITAL DE MOLLEBAYA	63	2 654	4 959	1,3	Cumple	2 861	1 176	1 685	Cumple
342	040112	AREQUIPA	MUNICIPALIDAD DISTRITAL DE PAUCARPATA	20 591	46 951	74 187	27,8	Cumple	45 786	15 672	30 113	Cumple
343	040113	AREQUIPA	MUNICIPALIDAD DISTRITAL DE POCASI	172	1 231	1 236	13,9	Cumple	1 766	639	1 128	Cumple
344	040114	AREQUIPA	MUNICIPALIDAD DISTRITAL DE POLOBAYA	265	2 032	3 495	7,6	Cumple	1 853	761	1 092	Cumple
345	040115	AREQUIPA	MUNICIPALIDAD DISTRITAL DE QUEQUEÑA	351	1 777	2 783	12,6	Cumple	2 496	693	1 803	Cumple
346	040116	AREQUIPA	MUNICIPALIDAD DISTRITAL DE SABANDIA	376	4 197	8 522	4,4	Cumple	4 767	1 428	3 339	Cumple
347	040117	AREQUIPA	MUNICIPALIDAD DISTRITAL DE SACHACA	1 856	19 135	29 337	6,3	Cumple	20 279	7 587	12 692	Cumple
348	040118	AREQUIPA	MUNICIPALIDAD DISTRITAL DE SAN JUAN DE SIGUAS	191	2 109	4 297	4,4	Cumple	2 422	831	1 591	Cumple
349	040119	AREQUIPA	MUNICIPALIDAD DISTRITAL DE SAN JUAN DE TARUCANI	1 157	3 503	6 514	17,8	Cumple	3 750	1 082	2 668	Cumple
350	040120	AREQUIPA	MUNICIPALIDAD DISTRITAL DE SANTA ISABEL DE SIGUA	267	1 550	3 514	7,6	Cumple	1 098	677	421	Cumple
351	040121	AREQUIPA	MUNICIPALIDAD DISTRITAL DE SANTA RITA DE SIGUAS	370	6 262	15 152	2,4	Cumple	7 446	1 515	5 931	Cumple
352	040122	AREQUIPA	MUNICIPALIDAD DISTRITAL DE SOCABAYA	5 143	35 676	64 974	7,9	Cumple	37 441	10 603	26 838	Cumple
353	040123	AREQUIPA	MUNICIPALIDAD DISTRITAL DE TIABAYA	7 425	26 194	72 140	10,3	Cumple	32 066	5 350	26 716	Cumple
354	040124	AREQUIPA	MUNICIPALIDAD DISTRITAL DE UCHUMAYO	2 855	25 711	71 050	4,0	Cumple	30 704	5 508	25 196	Cumple
355	040125	AREQUIPA	MUNICIPALIDAD DISTRITAL DE VITOR	636	3 893	6 690	9,5	Cumple	4 538	1 825	2 713	Cumple
356	040126	AREQUIPA	MUNICIPALIDAD DISTRITAL DE YANAHUARA	869	14 546	7 842	6,0	Cumple	13 007	9 244	3 763	Cumple
357	040127	AREQUIPA	MUNICIPALIDAD DISTRITAL DE YARABAMBA	2 107	65 641	156 689	1,3	Cumple	82 986	4 563	78 423	Cumple
358	040128	AREQUIPA	MUNICIPALIDAD DISTRITAL DE YURA	4 596	33 637	82 378	5,6	Cumple	40 200	7 763	32 437	Cumple
359	040129	AREQUIPA	MUNICIPALIDAD DISTRITAL DE JOSE LUIS BUSTAMANTE	1 760	32 575	25 492	5,4	Cumple	30 054	19 406	10 648	Cumple
360	040201	AREQUIPA	MUNICIPALIDAD PROVINCIAL DE CAMANA	8 888	11 341	7 065	78,4	Cumple	9 967	6 273	3 694	Cumple
361	040202	AREQUIPA	MUNICIPALIDAD DISTRITAL DE JOSE MARIA QUIMPER	531	2 510	5 137	10,3	Cumple	2 794	832	1 962	Cumple
362	040203	AREQUIPA	MUNICIPALIDAD DISTRITAL DE MARIANO NICOLAS VALC	540	6 393	11 574	4,7	Cumple	7 135	2 918	4 217	Cumple
363	040204	AREQUIPA	MUNICIPALIDAD DISTRITAL DE MARISCAL CACERES	3 560	4 366	8 434	42,2	Cumple	4 111	1 883	2 228	Cumple
364	040205	AREQUIPA	MUNICIPALIDAD DISTRITAL DE NICOLAS DE PIEROLA	890	3 086	5 199	17,1	Cumple	3 199	1 803	1 395	Cumple
365	040206	AREQUIPA	MUNICIPALIDAD DISTRITAL DE OCOÑA	362	3 118	5 546	6,5	Cumple	2 022	1 776	245	Cumple
366	040207	AREQUIPA	MUNICIPALIDAD DISTRITAL DE QUILCA	77	1 155	898	6,7	Cumple	1 036	658	378	Cumple
367	040208	AREQUIPA	MUNICIPALIDAD DISTRITAL DE SAMUEL PASTOR	809	7 984	14 206	5,7	Cumple	8 484	2 885	5 599	Cumple
368	040301	AREQUIPA	MUNICIPALIDAD PROVINCIAL DE CARAVELI	994	4 744	2 031	21,0	Cumple	3 803	2 913	890	Cumple
369	040302	AREQUIPA	MUNICIPALIDAD DISTRITAL DE ACARI	82	3 483	4 523	1,8	Cumple	3 597	819	2 778	Cumple
370	040303	AREQUIPA	MUNICIPALIDAD DISTRITAL DE ATICO	814	4 004	5 308	15,3	Cumple	3 444	1 214	2 230	Cumple
371	040304	AREQUIPA	MUNICIPALIDAD DISTRITAL DE ATIQUIPA	138	1 370	1 772	7,8	Cumple	1 353	415	938	Cumple
372	040305	AREQUIPA	MUNICIPALIDAD DISTRITAL DE BELLA UNION	460	6 864	12 215	3,8	Cumple	7 137	1 583	5 553	Cumple
373	040306	AREQUIPA	MUNICIPALIDAD DISTRITAL DE CAHUACHO	221	1 211	1 301	17,0	Cumple	1 134	419	715	Cumple
374	040307	AREQUIPA	MUNICIPALIDAD DISTRITAL DE CHALA	417	5 764	11 359	3,7	Cumple	6 249	1 904	4 345	Cumple
375	040308	AREQUIPA	MUNICIPALIDAD DISTRITAL DE CHAPARRA	269	5 627	9 256	2,9	Cumple	2 428	2 070	359	Cumple
376	040309	AREQUIPA	MUNICIPALIDAD DISTRITAL DE HUANUHUANU	611	4 499	6 778	9,0	Cumple	3 683	1 286	2 397	Cumple
377	040310	AREQUIPA	MUNICIPALIDAD DISTRITAL DE JAQUI	122	1 294	1 413	8,7	Cumple	1 367	612	755	Cumple
378	040311	AREQUIPA	MUNICIPALIDAD DISTRITAL DE LOMAS	73	1 761	2 297	3,2	Cumple	1 739	516	1 224	Cumple
379	040312	AREQUIPA	MUNICIPALIDAD DISTRITAL DE QUICACHA	253	2 136	2 139	11,8	Cumple	2 751	1 006	1 745	Cumple
380	040313	AREQUIPA	MUNICIPALIDAD DISTRITAL DE YAUCA	28	1 317	1 499	1,9	Cumple	1 174	683	491	Cumple
381	040401	AREQUIPA	MUNICIPALIDAD PROVINCIAL DE CASTILLA - APLAO	2 699	7 294	8 584	31,4	Cumple	6 550	3 468	3 082	Cumple
382	040402	AREQUIPA	MUNICIPALIDAD DISTRITAL DE ANDAGUA	212	1 447	1 738	12,2	Cumple	1 093	521	572	Cumple
383	040403	AREQUIPA	MUNICIPALIDAD DISTRITAL DE AYO	214	796	689	26,9	Cumple	624	456	168	Cumple
384	040404	AREQUIPA	MUNICIPALIDAD DISTRITAL DE CHACHAS	860	2 384	2 694	31,9	Cumple	1 975	698	1 277	Cumple
385	040405	AREQUIPA	MUNICIPALIDAD DISTRITAL DE CHILCAYMARCA	3 338	2 454	5 394	61,9	Cumple	1 683	758	925	Cumple
386	040406	AREQUIPA	MUNICIPALIDAD DISTRITAL DE CHOCO	629	1 520	1 675	37,6	Cumple	1 377	704	673	Cumple
387	040407	AREQUIPA	MUNICIPALIDAD DISTRITAL DE HUANCARQUI	313	1 332	1 414	22,2	Cumple	1 003	649	354	Cumple
388	040408	AREQUIPA	MUNICIPALIDAD DISTRITAL DE MACHAGUAY	26	921	629	2,8	Cumple	594	348	246	Cumple
389	040409	AREQUIPA	MUNICIPALIDAD DISTRITAL DE ORCOPAMPA	4 627	6 005	7 724	59,9	Cumple	5 203	2 171	3 032	Cumple
390	040410	AREQUIPA	MUNICIPALIDAD DISTRITAL DE PAMPACOLCA	217	1 479	2 409	9,0	Cumple	1 425	692	733	Cumple
391	040411	AREQUIPA	MUNICIPALIDAD DISTRITAL DE TIPAN	592	671	312	88,2	Cumple	531	535	-4	No Cumple
392	040412	AREQUIPA	MUNICIPALIDAD DISTRITAL DE UÑON	218	1 023	790	21,3	Cumple	940	410	530	Cumple
393	040413	AREQUIPA	MUNICIPALIDAD DISTRITAL DE URACA	1 267	4 217	6 841	18,5	Cumple	4 238	1 750	2 487	Cumple
394	040414	AREQUIPA	MUNICIPALIDAD DISTRITAL DE VIRACO	202	1 067	1 362	14,8	Cumple	1 003	561	442	Cumple
395	040501	AREQUIPA	MUNICIPALIDAD PROVINCIAL DE CAYLLOMA - CHIVAY	3 523	25 067	6 317	14,1	Cumple	20 458	8 513	11 944	Cumple
396	040502	AREQUIPA	MUNICIPALIDAD DISTRITAL DE ACHOMA	171	1 061	892	16,1	Cumple	831	524	307	Cumple
397	040503	AREQUIPA	MUNICIPALIDAD DISTRITAL DE CABANACONDE	218	1 533	2 441	8,9	Cumple	1 495	480	1 015	Cumple
398	040504	AREQUIPA	MUNICIPALIDAD DISTRITAL DE CALLALLI	190	2 227	3 052	6,2	Cumple	1 289	807	482	Cumple
399	040505	AREQUIPA	MUNICIPALIDAD DISTRITAL DE CAYLLOMA	207	4 457	9 224	2,2	Cumple	4 703	1 630	3 073	Cumple
400	040506	AREQUIPA	MUNICIPALIDAD DISTRITAL DE COPORAQUE	62	1 226	1 869	3,3	Cumple	1 234	560	674	Cumple
401	040507	AREQUIPA	MUNICIPALIDAD DISTRITAL DE HUAMBO	281	910	618	30,9	Cumple	832	436	396	Cumple
402	040508	AREQUIPA	MUNICIPALIDAD DISTRITAL DE HUANCA	107	2 162	2 531	4,2	Cumple	1 476	458	1 018	Cumple
403	040509	AREQUIPA	MUNICIPALIDAD DISTRITAL DE ICHUPAMPA	105	814	689	13,0	Cumple	746	601	146	Cumple
404	040510	AREQUIPA	MUNICIPALIDAD DISTRITAL DE LARI	501	1 177	1 396	35,9	Cumple	1 142	579	563	Cumple
405	040511	AREQUIPA	MUNICIPALIDAD DISTRITAL DE LLUTA	549	1 881	1 832	29,2	Cumple	1 780	847	933	Cumple
406	040512	AREQUIPA	MUNICIPALIDAD DISTRITAL DE MACA	12	697	864	1,3	Cumple	500	421	80	Cumple
407	040513	AREQUIPA	MUNICIPALIDAD DISTRITAL DE MADRIGAL	44	1 235	679	3,6	Cumple	816	546	270	Cumple
408	040514	AREQUIPA	MUNICIPALIDAD DISTRITAL DE SAN ANTONIO DE CHUC/	195	2 326	2 573	7,6	Cumple	2 085	1 047	1 038	Cumple
409	040515	AREQUIPA	MUNICIPALIDAD DISTRITAL DE SIBAYO	78	1 464	731	5,3	Cumple	2 372	615	1 757	Cumple
410	040516	AREQUIPA	MUNICIPALIDAD DISTRITAL DE TAPAY	823	1 885	3 520	23,4	Cumple	1 808	673	1 135	Cumple
411	040517	AREQUIPA	MUNICIPALIDAD DISTRITAL DE TISCO	444	1 821	2 108	21,1	Cumple	1 867	745	1 121	Cumple
412	040518	AREQUIPA	MUNICIPALIDAD DISTRITAL DE TUTI	147	1 272	714	11,6	Cumple	2 030	525	1 505	Cumple
413	040519	AREQUIPA	MUNICIPALIDAD DISTRITAL DE YANQUE	225	1 954	2 372	9,5	Cumple	1 849	840	1 008	Cumple
414	040520	AREQUIPA	MUNICIPALIDAD DISTRITAL DE MAJES	43 706	51 002	96 719	45,2	Cumple	61 689			

Anexo N° 4: Seguimiento al Cumplimiento de las Reglas Fiscales Subnacionales 3T2019

Gobiernos Locales

N°	Ubigeo	Departamento	Municipalidad	R1: Regla Fiscal de Saldo de Deuda Total 3T2019					R2: Regla Fiscal de Ahorro en Cuenta Corriente 3T2019			
				S/ Miles			Cumple R1	S/ Miles			Cumple R2	
				Saldo de Deuda Total ^{1/}	ICT Prom ^{2/}	Limite Ley N° 29230 ^{3/}		Ingreso Corriente Total	Gasto Corriente Total	Ahorro en Cuenta Corriente		
429	040801	AREQUIPA	MUNICIPALIDAD PROVINCIAL DE LA UNION - COTAHUAS	750	3 205	2 537	23,4	Cumple	2 687	1 425	1 262	Cumple
430	040802	AREQUIPA	MUNICIPALIDAD DISTRITAL DE ALCA	613	1 440	2 845	21,5	Cumple	1 040	668	372	Cumple
431	040803	AREQUIPA	MUNICIPALIDAD DISTRITAL DE CHARCANA	47	731	577	6,4	Cumple	606	315	291	Cumple
432	040804	AREQUIPA	MUNICIPALIDAD DISTRITAL DE HUAYNACOTAS	1 451	1 946	2 497	58,1	Cumple	1 917	789	1 127	Cumple
433	040805	AREQUIPA	MUNICIPALIDAD DISTRITAL DE PAMPAMARCA	171	1 257	1 651	10,4	Cumple	1 192	495	697	Cumple
434	040806	AREQUIPA	MUNICIPALIDAD DISTRITAL DE PUYCA	307	2 728	3 956	7,8	Cumple	2 415	848	1 566	Cumple
435	040807	AREQUIPA	MUNICIPALIDAD DISTRITAL DE QUECHUALLA	457	823	273	55,5	Cumple	585	460	125	Cumple
436	040808	AREQUIPA	MUNICIPALIDAD DISTRITAL DE SAYLA	231	855	818	27,1	Cumple	774	425	349	Cumple
437	040809	AREQUIPA	MUNICIPALIDAD DISTRITAL DE TAURIA	38	670	455	5,7	Cumple	618	486	133	Cumple
438	040810	AREQUIPA	MUNICIPALIDAD DISTRITAL DE TOME PAMPA	52	663	441	7,8	Cumple	522	347	175	Cumple
439	040811	AREQUIPA	MUNICIPALIDAD DISTRITAL DE TORO	82	797	901	9,1	Cumple	804	463	340	Cumple
440	050101	AYACUCHO	MUNICIPALIDAD PROVINCIAL DE HUAMANGA	9 805	52 052	20 308	18,8	Cumple	37 893	22 055	15 838	Cumple
441	050102	AYACUCHO	MUNICIPALIDAD DISTRITAL DE ACOCRO	427	5 007	6 546	6,5	Cumple	3 601	1 323	2 278	Cumple
442	050103	AYACUCHO	MUNICIPALIDAD DISTRITAL DE ACOS VINCHOS	921	2 316	2 055	39,8	Cumple	1 184	1 032	152	Cumple
443	050104	AYACUCHO	MUNICIPALIDAD DISTRITAL DE CARMEN ALTO	483	4 245	1 273	11,4	Cumple	3 274	2 439	835	Cumple
444	050105	AYACUCHO	MUNICIPALIDAD DISTRITAL DE CHIARA	1 164	3 799	5 379	21,6	Cumple	1 989	1 616	373	Cumple
445	050106	AYACUCHO	MUNICIPALIDAD DISTRITAL DE OCROS	3 773	2 576	930	146,5	No Cumple	1 766	1 169	597	Cumple
446	050107	AYACUCHO	MUNICIPALIDAD DISTRITAL DE PACAYCASA	2 484	1 398	480	177,7	No Cumple	749	544	206	Cumple
447	050108	AYACUCHO	MUNICIPALIDAD DISTRITAL DE QUINUA	1 196	2 026	1 111	59,0	Cumple	1 519	1 095	424	Cumple
448	050109	AYACUCHO	MUNICIPALIDAD DISTRITAL DE SAN JOSE DE TICLLAS	200	1 294	464	15,4	Cumple	863	793	70	Cumple
449	050110	AYACUCHO	MUNICIPALIDAD DISTRITAL DE SAN JUAN BAUTISTA	4 817	10 335	3 683	46,6	Cumple	8 698	5 064	3 634	Cumple
450	050111	AYACUCHO	MUNICIPALIDAD DISTRITAL DE SANTIAGO DE PISCHA	151	940	278	16,1	Cumple	574	485	89	Cumple
451	050112	AYACUCHO	MUNICIPALIDAD DISTRITAL DE SOCOS	1 341	4 882	3 233	27,5	Cumple	4 089	1 488	2 601	Cumple
452	050113	AYACUCHO	MUNICIPALIDAD DISTRITAL DE TAMBILLO	979	2 228	1 195	44,0	Cumple	1 493	1 082	411	Cumple
453	050114	AYACUCHO	MUNICIPALIDAD DISTRITAL DE VINCHOS	1 765	8 845	12 698	13,9	Cumple	6 182	2 129	4 053	Cumple
454	050115	AYACUCHO	MUNICIPALIDAD DISTRITAL DE JESUS DE NAZARENO	65	4 627	1 221	1,4	Cumple	3 685	3 159	525	Cumple
455	050201	AYACUCHO	MUNICIPALIDAD PROVINCIAL DE CANGALLO	441	7 650	3 942	5,8	Cumple	5 058	3 561	1 497	Cumple
456	050202	AYACUCHO	MUNICIPALIDAD DISTRITAL DE CHUSCHI	528	3 163	1 238	16,7	Cumple	2 201	1 322	879	Cumple
457	050203	AYACUCHO	MUNICIPALIDAD DISTRITAL DE LOS MOROCHUCOS	970	3 234	1 504	30,0	Cumple	2 471	1 546	925	Cumple
458	050204	AYACUCHO	MUNICIPALIDAD DISTRITAL DE MARIA PARADO DE BELL	264	1 123	268	23,5	Cumple	654	593	60	Cumple
459	050205	AYACUCHO	MUNICIPALIDAD DISTRITAL DE PARAS	1 669	3 503	3 338	47,6	Cumple	3 522	1 090	2 432	Cumple
460	050206	AYACUCHO	MUNICIPALIDAD DISTRITAL DE TOTOS	263	1 665	546	15,8	Cumple	1 121	707	414	Cumple
461	050301	AYACUCHO	MUNICIPALIDAD PROVINCIAL DE HUANCASANCOS - SAI	1 095	3 188	1 403	34,3	Cumple	2 179	1 367	812	Cumple
462	050302	AYACUCHO	MUNICIPALIDAD DISTRITAL DE CARAPO	206	1 876	464	11,0	Cumple	746	428	318	Cumple
463	050303	AYACUCHO	MUNICIPALIDAD DISTRITAL DE SACSAMARCA	531	928	299	57,3	Cumple	638	552	86	Cumple
464	050304	AYACUCHO	MUNICIPALIDAD DISTRITAL DE SANTIAGO DE LUCANAM.	4 489	1 487	486	301,9	No Cumple	881	507	374	Cumple
465	050401	AYACUCHO	MUNICIPALIDAD PROVINCIAL DE HUANTA	9 192	25 448	13 331	36,1	Cumple	18 665	12 227	6 438	Cumple
466	050402	AYACUCHO	MUNICIPALIDAD DISTRITAL DE AYAHUANCO	1 367	5 050	1 276	27,1	Cumple	2 336	875	1 461	Cumple
467	050403	AYACUCHO	MUNICIPALIDAD DISTRITAL DE HUAMANGUILLA	1 525	2 523	745	60,4	Cumple	1 538	918	620	Cumple
468	050404	AYACUCHO	MUNICIPALIDAD DISTRITAL DE IGUAIN	1 398	1 803	476	77,6	Cumple	1 897	953	945	Cumple
469	050405	AYACUCHO	MUNICIPALIDAD DISTRITAL DE LURICOCHA	1 315	2 404	857	54,7	Cumple	2 786	1 076	1 710	Cumple
470	050406	AYACUCHO	MUNICIPALIDAD DISTRITAL DE SANTILLANA	2 883	3 535	676	81,6	Cumple	1 640	1 237	403	Cumple
471	050407	AYACUCHO	MUNICIPALIDAD DISTRITAL DE SIVIA	1 271	6 062	2 181	21,0	Cumple	4 197	2 580	1 617	Cumple
472	050408	AYACUCHO	MUNICIPALIDAD DISTRITAL DE LLOCHEGUA	1 849	4 619	2 060	40,0	Cumple	4 223	2 525	1 698	Cumple
473	050501	AYACUCHO	MUNICIPALIDAD PROVINCIAL DE LA MAR - SAN MIGUEL	3 388	18 617	11 125	18,2	Cumple	12 419	6 722	5 697	Cumple
474	050502	AYACUCHO	MUNICIPALIDAD DISTRITAL DE ANCO	3 310	7 834	8 632	38,3	Cumple	6 527	2 630	3 896	Cumple
475	050503	AYACUCHO	MUNICIPALIDAD DISTRITAL DE AYNA	7 636	5 105	1 916	149,6	No Cumple	4 596	2 555	2 041	Cumple
476	050504	AYACUCHO	MUNICIPALIDAD DISTRITAL DE CHILCAS	52	2 373	2 022	2,2	Cumple	2 599	862	1 737	Cumple
477	050505	AYACUCHO	MUNICIPALIDAD DISTRITAL DE CHUNGUI	1 567	3 557	970	44,1	Cumple	3 166	1 344	1 822	Cumple
478	050506	AYACUCHO	MUNICIPALIDAD DISTRITAL DE LUIS CARRANZA	54	912	481	5,9	Cumple	709	588	120	Cumple
479	050507	AYACUCHO	MUNICIPALIDAD DISTRITAL DE SANTA ROSA	1 527	5 513	2 022	27,7	Cumple	3 886	2 180	1 706	Cumple
480	050508	AYACUCHO	MUNICIPALIDAD DISTRITAL DE TAMBO	2 956	7 742	3 602	38,2	Cumple	5 629	2 639	2 990	Cumple
481	050601	AYACUCHO	MUNICIPALIDAD PROVINCIAL DE LUCANAS - PUQUIO	1 093	15 355	9 615	7,1	Cumple	14 013	5 358	8 654	Cumple
482	050602	AYACUCHO	MUNICIPALIDAD DISTRITAL DE AUCARA	137	1 989	2 011	6,8	Cumple	1 641	655	987	Cumple
483	050603	AYACUCHO	MUNICIPALIDAD DISTRITAL DE CABANA	205	1 412	1 314	14,5	Cumple	1 201	692	509	Cumple
484	050604	AYACUCHO	MUNICIPALIDAD DISTRITAL DE CARMEN SALCEDO	372	1 161	728	32,0	Cumple	914	429	484	Cumple
485	050605	AYACUCHO	MUNICIPALIDAD DISTRITAL DE CHAVIÑA	124	1 960	2 550	4,9	Cumple	1 541	457	1 083	Cumple
486	050606	AYACUCHO	MUNICIPALIDAD DISTRITAL DE CHIPAO	468	1 818	1 424	25,7	Cumple	1 631	929	702	Cumple
487	050607	AYACUCHO	MUNICIPALIDAD DISTRITAL DE HUAC - HUAS	115	1 342	847	8,5	Cumple	1 053	361	692	Cumple
488	050608	AYACUCHO	MUNICIPALIDAD DISTRITAL DE LARAMATE	925	962	399	96,1	Cumple	775	413	362	Cumple
489	050609	AYACUCHO	MUNICIPALIDAD DISTRITAL DE LEONCIO PRADO	105	850	527	12,3	Cumple	752	332	419	Cumple
490	050610	AYACUCHO	MUNICIPALIDAD DISTRITAL DE LLAUTA	13	1 276	308	1,0	Cumple	1 434	532	901	Cumple
491	050611	AYACUCHO	MUNICIPALIDAD DISTRITAL DE LUCANAS	324	2 085	1 399	15,5	Cumple	1 730	471	1 259	Cumple
492	050612	AYACUCHO	MUNICIPALIDAD DISTRITAL DE OCAÑA	169	1 805	1 147	9,4	Cumple	1 450	748	702	Cumple
493	050613	AYACUCHO	MUNICIPALIDAD DISTRITAL DE OTOCA	165	1 709	1 185	9,7	Cumple	1 508	763	745	Cumple
494	050614	AYACUCHO	MUNICIPALIDAD DISTRITAL DE SAISA	2	1 456	321	0,1	Cumple	651	262	390	Cumple
495	050615	AYACUCHO	MUNICIPALIDAD DISTRITAL DE SAN CRISTOBAL	2	1 272	852	0,2	Cumple	796	278	518	Cumple
496	050616	AYACUCHO	MUNICIPALIDAD DISTRITAL DE SAN JUAN	291	745	522	39,1	Cumple	538	185	353	Cumple
497	050617	AYACUCHO	MUNICIPALIDAD DISTRITAL DE SAN PEDRO	133	1 688	1 168	7,9	Cumple	1 238	487	751	Cumple
498	050618	AYACUCHO	MUNICIPALIDAD DISTRITAL DE SAN PEDRO DE PALCO	165	818	488	20,2	Cumple	647	300	348	Cumple
499	050619	AYACUCHO	MUNICIPALIDAD DISTRITAL DE SANCOS	531	4 398	5 913	9,0	Cumple	3 305	793	2 512	Cumple
500	050620	AYACUCHO	MUNICIPALIDAD DISTRITAL DE SANTA ANA DE HUAYCA	133	555	258	23,9	Cumple	407	265	142	Cumple
501	050621	AYACUCHO	MUNICIPALIDAD DISTRITAL DE SANTA LUCIA	280	977	277	28,6	Cumple	830	472	358	Cumple
502	050701	AYACUCHO	MUNICIPALIDAD PROVINCIAL DE PARINACOCNAS - COR.	4 838	9 536	5 965	50,7	Cumple	6 233	4 400	1 833	Cumple
503	050702	AYACUCHO	MUNICIPALIDAD DISTRITAL DE CHUMPI	303	1 346	848	22,5	Cumple	949	579	370	Cumple
504	050703	AYACUCHO	MUNICIPALIDAD DISTRITAL DE CORONEL CASTAYEDA	298	2 808	4 223	7,0	Cumple	2 316	607	1 710	Cumple
505	050704	AYACUCHO	MUNICIPALIDAD DISTRITAL DE PACAPAUZA	1 099	1 659	2 090	52,6	Cumple	1 205	504	701	Cumple
506	050705	AYACUCHO	MUNICIPALIDAD DISTRITAL DE PULLO	179	2 518	1 977	7,1	Cumple	1 838	853	985	Cumple
507	050706	AYACUCHO	MUNICIPALIDAD DISTRITAL DE PUYUSCA	467	1 432	776	32,6	Cumple	870	605	264	Cumple
508	050707	AYACUCHO	MUNICIPALIDAD DISTRITAL DE SAN FRANCISCO DE RAV	32	982	1 465	2,2	Cumple	770	290	480	Cumple
509	050708	AYACUCHO	MUNICIPALIDAD DISTRITAL DE UPAHUACHO	103	1 328	991	7,7	Cumple	907	562	345	Cumple
510	050801	AYACUCHO	MUNICIPALIDAD PROVINCIAL DE PAUCAR DEL SARA SAI	520	3 234	1 642	16,1	Cumple	1 944	1 828	116	Cumple
511	050802	AYACUCHO	MUNICIPALIDAD DISTRITAL DE COLTA	214	711	482	30,1	Cumple	385	278	106	Cumple
512	050803	AYACUCHO	MUNICIPALIDAD DISTRITAL DE CORCULLA	24	527	190	4,6	Cumple	361	262	99	Cumple
513	050804	AYACUCHO	MUNICIPALIDAD DISTRITAL DE LAMPA									

Anexo N° 4: Seguimiento al Cumplimiento de las Reglas Fiscales Subnacionales 3T2019

Gobiernos Locales

N°	Ubigeo	Departamento	Municipalidad	R1: Regla Fiscal de Saldo de Deuda Total 3T2019					R2: Regla Fiscal de Ahorro en Cuenta Corriente 3T2019			
				S/ Miles		SDTACT Prom ó SDT/ Lim Ley N° 29230 ó SDT/ ICT 2018 %	Cumple R1	S/ Miles			Cumple R2	
				Saldo de Deuda Total ^{1/}	ICT Prom ^{2/}			Limite Ley N° 29230 ^{3/}	Ingreso Corriente Total	Gasto Corriente Total		Ahorro en Cuenta Corriente
536	051006	AYACUCHO	MUNICIPALIDAD DISTRITAL DE CAYARA	244	635	285	38,4	Cumple	270	287	-17	No Cumple
537	051007	AYACUCHO	MUNICIPALIDAD DISTRITAL DE COLCA	781	659	276	118,5	No Cumple	420	296	123	Cumple
538	051008	AYACUCHO	MUNICIPALIDAD DISTRITAL DE HUAMANQUIQUIA	79	1 498	464	5,2	Cumple	510	327	183	Cumple
539	051009	AYACUCHO	MUNICIPALIDAD DISTRITAL DE HUANCARAYLLA	321	850	526	37,7	Cumple	399	498	-100	No Cumple
540	051010	AYACUCHO	MUNICIPALIDAD DISTRITAL DE HUALLA	280	1 300	968	21,5	Cumple	729	451	278	Cumple
541	051011	AYACUCHO	MUNICIPALIDAD DISTRITAL DE SARHUA	52	1 047	855	5,0	Cumple	685	464	221	Cumple
542	051012	AYACUCHO	MUNICIPALIDAD DISTRITAL DE VILCANCHOS	749	1 400	1 066	53,5	Cumple	914	406	508	Cumple
543	051101	AYACUCHO	MUNICIPALIDAD PROVINCIAL DE VILCAS HUAMAN	1 621	6 598	2 912	24,6	Cumple	4 249	3 115	1 134	Cumple
544	051102	AYACUCHO	MUNICIPALIDAD DISTRITAL DE ACCOMARCA	419	577	155	72,6	Cumple	398	283	115	Cumple
545	051103	AYACUCHO	MUNICIPALIDAD DISTRITAL DE CARHUANCA	44	602	179	7,4	Cumple	563	302	262	Cumple
546	051104	AYACUCHO	MUNICIPALIDAD DISTRITAL DE CONCEPCION	92	1 464	472	6,3	Cumple	1 114	573	541	Cumple
547	051105	AYACUCHO	MUNICIPALIDAD DISTRITAL DE HUAMBALPA	57	940	296	6,1	Cumple	489	411	78	Cumple
548	051106	AYACUCHO	MUNICIPALIDAD DISTRITAL DE INDEPENDENCIA	163	1 039	282	15,7	Cumple	483	368	116	Cumple
549	051107	AYACUCHO	MUNICIPALIDAD DISTRITAL DE SAURAMA	62	1 461	221	4,2	Cumple	1 326	281	1 045	Cumple
550	051108	AYACUCHO	MUNICIPALIDAD DISTRITAL DE VISCHONGO	5 552	2 141	649	259,3	No Cumple	1 493	919	574	Cumple
551	060101	CAJAMARCA	MUNICIPALIDAD PROVINCIAL DE CAJAMARCA	31 239	115 204	35 595	27,1	Cumple	87 527	63 140	24 387	Cumple
552	060102	CAJAMARCA	MUNICIPALIDAD DISTRITAL DE ASUNCION	330	5 124	2 688	6,4	Cumple	3 387	2 664	723	Cumple
553	060103	CAJAMARCA	MUNICIPALIDAD DISTRITAL DE CHETILLA	253	2 460	1 075	10,3	Cumple	1 766	1 107	659	Cumple
554	060104	CAJAMARCA	MUNICIPALIDAD DISTRITAL DE COSPAN	80	4 310	2 160	1,9	Cumple	2 964	2 114	850	Cumple
555	060105	CAJAMARCA	MUNICIPALIDAD DISTRITAL DE ENCAÑADA	1 220	12 505	8 327	9,8	Cumple	8 569	5 693	2 875	Cumple
556	060106	CAJAMARCA	MUNICIPALIDAD DISTRITAL DE JESUS	2 159	6 806	2 786	31,7	Cumple	4 178	3 305	873	Cumple
557	060107	CAJAMARCA	MUNICIPALIDAD DISTRITAL DE LLACANORA	146	2 747	852	5,3	Cumple	1 818	1 510	308	Cumple
558	060108	CAJAMARCA	MUNICIPALIDAD DISTRITAL DE LOS BAÑOS DEL INCA	11 598	18 513	10 204	62,6	Cumple	13 961	9 228	4 733	Cumple
559	060109	CAJAMARCA	MUNICIPALIDAD DISTRITAL DE MAGDALENA	321	3 758	1 981	8,5	Cumple	1 699	1 278	421	Cumple
560	060110	CAJAMARCA	MUNICIPALIDAD DISTRITAL DE MATARA	309	2 490	551	12,4	Cumple	1 210	1 144	66	Cumple
561	060111	CAJAMARCA	MUNICIPALIDAD DISTRITAL DE NAMORA	502	4 565	2 593	11,0	Cumple	3 034	1 838	1 196	Cumple
562	060112	CAJAMARCA	MUNICIPALIDAD DISTRITAL DE SAN JUAN	2 662	2 466	1 062	108,0	No Cumple	1 766	1 266	500	Cumple
563	060201	CAJAMARCA	MUNICIPALIDAD PROVINCIAL DE CAJABAMBA	3 136	18 709	3 743	16,8	Cumple	14 543	9 368	5 175	Cumple
564	060202	CAJAMARCA	MUNICIPALIDAD DISTRITAL DE CACHACHI	498	13 055	6 603	3,8	Cumple	9 847	4 436	5 411	Cumple
565	060203	CAJAMARCA	MUNICIPALIDAD DISTRITAL DE CONDEBAMBA	1 256	6 333	1 841	19,8	Cumple	6 446	3 011	3 435	Cumple
566	060204	CAJAMARCA	MUNICIPALIDAD DISTRITAL DE SITACOCCHA	790	4 070	1 600	19,4	Cumple	2 902	1 336	1 566	Cumple
567	060301	CAJAMARCA	MUNICIPALIDAD PROVINCIAL DE CELENDIN	1 344	17 178	3 139	7,8	Cumple	11 741	8 933	2 807	Cumple
568	060302	CAJAMARCA	MUNICIPALIDAD DISTRITAL DE CHUMUCH	48	1 446	617	3,3	Cumple	1 140	759	381	Cumple
569	060303	CAJAMARCA	MUNICIPALIDAD DISTRITAL DE CORTEGANA	780	4 895	1 787	15,9	Cumple	2 403	1 391	1 012	Cumple
570	060304	CAJAMARCA	MUNICIPALIDAD DISTRITAL DE HUASMIN	1 216	6 296	2 618	19,3	Cumple	4 563	2 241	2 322	Cumple
571	060305	CAJAMARCA	MUNICIPALIDAD DISTRITAL DE JORGE CHAVEZ	4	535	108	0,8	Cumple	320	299	20	Cumple
572	060306	CAJAMARCA	MUNICIPALIDAD DISTRITAL DE JOSE GALVEZ	6	1 178	327	0,5	Cumple	506	650	-144	No Cumple
573	060307	CAJAMARCA	MUNICIPALIDAD DISTRITAL DE MIGUEL IGLESIAS	123	2 115	884	5,8	Cumple	1 521	891	631	Cumple
574	060308	CAJAMARCA	MUNICIPALIDAD DISTRITAL DE OXAMARCA	267	2 815	1 475	9,5	Cumple	2 002	1 506	497	Cumple
575	060309	CAJAMARCA	MUNICIPALIDAD DISTRITAL DE SOROCHUCO	1 351	4 454	1 633	30,3	Cumple	3 302	2 034	1 267	Cumple
576	060310	CAJAMARCA	MUNICIPALIDAD DISTRITAL DE SUCRE	376	2 935	859	12,8	Cumple	1 958	1 829	129	Cumple
577	060311	CAJAMARCA	MUNICIPALIDAD DISTRITAL DE UTCO	18	731	192	2,4	Cumple	529	569	-39	No Cumple
578	060312	CAJAMARCA	MUNICIPALIDAD DISTRITAL DE LA LIBERTAD DE PALLAN	261	3 417	1 640	7,6	Cumple	2 424	1 235	1 189	Cumple
579	060401	CAJAMARCA	MUNICIPALIDAD PROVINCIAL DE CHOTA	3 155	29 957	6 959	10,5	Cumple	22 270	13 488	8 782	Cumple
580	060402	CAJAMARCA	MUNICIPALIDAD DISTRITAL DE ANGUIA	1 154	1 863	993	61,9	Cumple	1 335	910	426	Cumple
581	060403	CAJAMARCA	MUNICIPALIDAD DISTRITAL DE CHADIN	7 725	1 890	800	408,8	No Cumple	1 248	985	263	Cumple
582	060404	CAJAMARCA	MUNICIPALIDAD DISTRITAL DE CHIGUIRIP	1 014	1 922	629	52,8	Cumple	1 369	949	420	Cumple
583	060405	CAJAMARCA	MUNICIPALIDAD DISTRITAL DE CHIMBAN	818	1 528	682	53,5	Cumple	1 133	896	236	Cumple
584	060406	CAJAMARCA	MUNICIPALIDAD DISTRITAL DE CHOROPAMPA	3 673	1 717	453	213,9	No Cumple	1 192	532	660	Cumple
585	060407	CAJAMARCA	MUNICIPALIDAD DISTRITAL DE COCHABAMBA	284	3 089	1 339	9,2	Cumple	1 941	1 522	419	Cumple
586	060408	CAJAMARCA	MUNICIPALIDAD DISTRITAL DE CONCHAN	1 349	3 922	1 433	34,4	Cumple	2 087	1 384	703	Cumple
587	060409	CAJAMARCA	MUNICIPALIDAD DISTRITAL DE HUAMBOS	2 419	3 959	2 147	61,1	Cumple	2 816	1 463	1 353	Cumple
588	060410	CAJAMARCA	MUNICIPALIDAD DISTRITAL DE LAJAS	2 346	5 279	2 243	44,4	Cumple	3 274	3 003	271	Cumple
589	060411	CAJAMARCA	MUNICIPALIDAD DISTRITAL DE LLAMA	193	5 263	1 994	3,7	Cumple	3 923	3 136	787	Cumple
590	060412	CAJAMARCA	MUNICIPALIDAD DISTRITAL DE MIRACOSTA	266	2 339	857	11,4	Cumple	1 427	1 162	266	Cumple
591	060413	CAJAMARCA	MUNICIPALIDAD DISTRITAL DE PACCHA	2 416	2 008	689	120,3	No Cumple	1 574	1 062	511	Cumple
592	060414	CAJAMARCA	MUNICIPALIDAD DISTRITAL DE PION	1 261	750	363	168,0	No Cumple	401	479	-77	No Cumple
593	060415	CAJAMARCA	MUNICIPALIDAD DISTRITAL DE QUEROCOTO	2 934	4 087	1 470	71,8	Cumple	3 290	2 202	1 088	Cumple
594	060416	CAJAMARCA	MUNICIPALIDAD DISTRITAL DE SAN JUAN DE LICUPIS	67	808	205	8,3	Cumple	510	432	77	Cumple
595	060417	CAJAMARCA	MUNICIPALIDAD DISTRITAL DE TACABAMBA	908	7 226	3 745	12,6	Cumple	5 011	2 932	2 079	Cumple
596	060418	CAJAMARCA	MUNICIPALIDAD DISTRITAL DE TOCOCHE	2 454	942	128	260,4	No Cumple	700	513	187	Cumple
597	060419	CAJAMARCA	MUNICIPALIDAD DISTRITAL DE CHALAMARCA	169	4 473	2 029	3,8	Cumple	3 136	1 876	1 259	Cumple
598	060501	CAJAMARCA	MUNICIPALIDAD PROVINCIAL DE CONTUMAZA	589	6 078	1 436	9,7	Cumple	4 530	3 051	1 479	Cumple
599	060502	CAJAMARCA	MUNICIPALIDAD DISTRITAL DE CHILETE	309	1 016	347	30,4	Cumple	858	736	122	Cumple
600	060503	CAJAMARCA	MUNICIPALIDAD DISTRITAL DE CUPISNIQUE	145	860	246	16,9	Cumple	593	496	96	Cumple
601	060504	CAJAMARCA	MUNICIPALIDAD DISTRITAL DE GUZMANGO	166	1 354	806	12,3	Cumple	964	694	269	Cumple
602	060505	CAJAMARCA	MUNICIPALIDAD DISTRITAL DE SAN BENITO	265	1 659	1 018	16,0	Cumple	1 085	1 177	-92	No Cumple
603	060506	CAJAMARCA	MUNICIPALIDAD DISTRITAL DE SANTA CRUZ DE TOLEDC	221	626	205	35,2	Cumple	487	406	81	Cumple
604	060507	CAJAMARCA	MUNICIPALIDAD DISTRITAL DE TANTARICA	63	1 232	784	5,1	Cumple	920	703	217	Cumple
605	060508	CAJAMARCA	MUNICIPALIDAD DISTRITAL DE YONAN	474	2 634	1 599	18,0	Cumple	2 026	1 512	514	Cumple
606	060601	CAJAMARCA	MUNICIPALIDAD PROVINCIAL DE CUTERVO	6 241	33 489	7 751	18,6	Cumple	18 700	14 384	4 316	Cumple
607	060602	CAJAMARCA	MUNICIPALIDAD DISTRITAL DE CALLAYUC	346	4 941	1 973	7,0	Cumple	3 724	2 399	1 325	Cumple
608	060603	CAJAMARCA	MUNICIPALIDAD DISTRITAL DE CHOROS	595	1 898	583	31,3	Cumple	1 224	1 081	144	Cumple
609	060604	CAJAMARCA	MUNICIPALIDAD DISTRITAL DE CUJILLO	488	1 899	413	25,7	Cumple	1 187	942	246	Cumple
610	060605	CAJAMARCA	MUNICIPALIDAD DISTRITAL DE LA RAMADA	372	2 365	841	15,7	Cumple	1 739	889	850	Cumple
611	060606	CAJAMARCA	MUNICIPALIDAD DISTRITAL DE PIMPINGOS	326	2 731	1 147	11,9	Cumple	1 375	1 406	-32	No Cumple
612	060607	CAJAMARCA	MUNICIPALIDAD DISTRITAL DE QUEROCOTILLO	1 857	8 215	3 468	22,6	Cumple	5 962	2 963	3 000	Cumple
613	060608	CAJAMARCA	MUNICIPALIDAD DISTRITAL DE SAN ANDRES DE CUTERV	245	2 109	744	11,6	Cumple	1 115	1 123	-7	No Cumple
614	060609	CAJAMARCA	MUNICIPALIDAD DISTRITAL DE SAN JUAN DE CUTERVO	758	1 353	424	56,1	Cumple	872	543	329	Cumple
615	060610	CAJAMARCA	MUNICIPALIDAD DISTRITAL DE SAN LUIS DE LUCMA	562	1 806	673	31,1	Cumple	1 003	876	126	Cumple
616	060611	CAJAMARCA	MUNICIPALIDAD DISTRITAL DE SANTA CRUZ	927	1 634	573	56,7	Cumple	807	970	-163	No Cumple
617	060612	CAJAMARCA	MUNICIPALIDAD DISTRITAL DE SANTO DOMINGO DE LA	932	2 369	947	39,3	Cumple	1 790	1 469	321	Cumple
618	060613	CAJAMARCA	MUNICIPALIDAD DISTRITAL DE SANTO TOMAS	348	3 945	1 535	8,8	Cumple	2 783	1 556	1 227	Cumple
619	060614	CAJAMARCA	MUNICIPALIDAD DISTRITAL DE SOCOTA	1 633	4 544	1 657	35,9	Cumple	3 317	2 262	1 055	Cumple
620	060615	CAJAMARCA	MUNICIPALIDAD DISTRITAL DE TORIBIO CASANOVA	99	807	169	12,3	Cumple	566	480	86	Cumple
621	060701	CAJAMARCA	MUNICIPALIDAD PROVINCIAL DE HUALGAYOC - BAMBAM	19 479	59 455	61 153	31,9	Cumple	47 590	19 204	28 386	Cumple
622	060702	CAJAMARCA	MUNICIPALIDAD DISTRITAL DE CHUGUR	478	6 618	10 723	4,5	Cumple	5 392	1 376	4 016	Cumple
623	060703	CAJAMARCA	MUNICIPALIDAD DISTRITAL DE HUALGAYOC	16 994	22 862	43 934	38,7	Cumple	19 215	6 846	12 370	Cumple
624	060801	CAJAMARCA	MUNICIPALIDAD PROVINCIAL DE JAEN	23 810	48 212	9 928	49,4	Cumple	36 438	29 190	7 248	Cumple
625	060802	CAJAMARCA	MUNICIPALIDAD DISTRITAL DE BELLAVISTA	1 728	5 524	2 106	31,3	Cumple	4 061	3 133	928	Cumple
626	060803	CAJAMARCA	MUNICIPALIDAD DISTRITAL DE CHONTALI	2 327	4 088	1 945	56,9	Cumple	2 594	1 964	630	Cumple
627	060804	CAJAMARCA	MUNICIPALIDAD DISTRITAL DE COLASAY	1 923	4 449	1 934	43,2	Cumple	3 225	2 071	1 153	Cumple
628	060805	CAJAMARCA	MUNICIPALIDAD DISTRITAL DE HUABAL	523	3 120	1 415	16,8	Cumple				

Anexo N° 4: Seguimiento al Cumplimiento de las Reglas Fiscales Subnacionales 3T2019

Gobiernos Locales

N°	Ubigeo	Departamento	Municipalidad	R1: Regla Fiscal de Saldo de Deuda Total 3T2019					R2: Regla Fiscal de Ahorro en Cuenta Corriente 3T2019			
				S/ Miles					S/ Miles			
				Saldo de Deuda Total ^{1/}	ICT Prom ^{2/}	Limite Ley N° 29230 ^{3/}	SDTACT Prom ó SDT/ Lim Ley N° 29230 ó SDT/ ICT 2018 ^{4/} %	Cumple R1	Ingreso Corriente Total	Gasto Corriente Total	Ahorro en Cuenta Corriente	Cumple R2
643	061001	CAJAMARCA	MUNICIPALIDAD PROVINCIAL DE SAN MARCOS - PEDRO	1 295	11 911	2 043	10,9	Cumple	8 493	7 212	1 281	Cumple
644	061002	CAJAMARCA	MUNICIPALIDAD DISTRITAL DE CHANCAY	19	1 577	421	1,2	Cumple	949	552	397	Cumple
645	061003	CAJAMARCA	MUNICIPALIDAD DISTRITAL DE EDUARDO VILLANUEVA	21	1 293	246	1,7	Cumple	765	521	244	Cumple
646	061004	CAJAMARCA	MUNICIPALIDAD DISTRITAL DE GREGORIO PITA	302	2 621	1 142	11,5	Cumple	1 852	1 323	529	Cumple
647	061005	CAJAMARCA	MUNICIPALIDAD DISTRITAL DE ICHOCAN	64	729	167	8,7	Cumple	518	446	71	Cumple
648	061006	CAJAMARCA	MUNICIPALIDAD DISTRITAL DE JOSE MANUEL QUIROZ	232	1 907	564	12,1	Cumple	723	727	-4	No Cumple
649	061007	CAJAMARCA	MUNICIPALIDAD DISTRITAL DE JOSE SABOGAL	458	5 274	2 734	8,7	Cumple	4 301	2 900	1 400	Cumple
650	061101	CAJAMARCA	MUNICIPALIDAD PROVINCIAL DE SAN MIGUEL	936	12 570	4 482	7,4	Cumple	8 241	6 119	2 122	Cumple
651	061102	CAJAMARCA	MUNICIPALIDAD DISTRITAL DE BOLIVAR	207	763	478	27,1	Cumple	577	599	-21	No Cumple
652	061103	CAJAMARCA	MUNICIPALIDAD DISTRITAL DE CALQUIS	99	2 632	1 692	3,8	Cumple	1 799	1 244	555	Cumple
653	061104	CAJAMARCA	MUNICIPALIDAD DISTRITAL DE CATILLUC	1 463	3 530	5 917	24,7	Cumple	1 903	952	951	Cumple
654	061105	CAJAMARCA	MUNICIPALIDAD DISTRITAL DE EL PRADO	170	769	385	22,0	Cumple	576	540	36	Cumple
655	061106	CAJAMARCA	MUNICIPALIDAD DISTRITAL DE LA FLORIDA	267	1 001	611	26,7	Cumple	542	585	-43	No Cumple
656	061107	CAJAMARCA	MUNICIPALIDAD DISTRITAL DE LLAPA	564	3 046	1 723	18,5	Cumple	2 780	1 256	1 524	Cumple
657	061108	CAJAMARCA	MUNICIPALIDAD DISTRITAL DE NANCHOC	211	912	409	23,2	Cumple	657	584	73	Cumple
658	061109	CAJAMARCA	MUNICIPALIDAD DISTRITAL DE NIEPOS	98	2 108	1 664	4,7	Cumple	1 381	667	713	Cumple
659	061110	CAJAMARCA	MUNICIPALIDAD DISTRITAL DE SAN GREGORIO	137	1 207	677	11,3	Cumple	682	682	0	Cumple
660	061111	CAJAMARCA	MUNICIPALIDAD DISTRITAL DE SAN SILVESTRE DE COCI	118	2 402	1 550	4,9	Cumple	1 636	1 101	535	Cumple
661	061112	CAJAMARCA	MUNICIPALIDAD DISTRITAL DE TONGOD	563	2 527	1 945	22,3	Cumple	1 937	1 301	636	Cumple
662	061113	CAJAMARCA	MUNICIPALIDAD DISTRITAL DE UNION AGUA BLANCA	349	1 743	1 262	20,0	Cumple	1 308	1 002	306	Cumple
663	061201	CAJAMARCA	MUNICIPALIDAD PROVINCIAL DE SAN PABLO	811	8 715	2 509	9,3	Cumple	5 624	4 202	1 423	Cumple
664	061202	CAJAMARCA	MUNICIPALIDAD DISTRITAL DE SAN BERNARDINO	524	2 402	968	21,8	Cumple	1 615	1 163	452	Cumple
665	061203	CAJAMARCA	MUNICIPALIDAD DISTRITAL DE SAN LUIS	146	788	275	18,5	Cumple	563	469	94	Cumple
666	061204	CAJAMARCA	MUNICIPALIDAD DISTRITAL DE TUMBADEN	254	3 176	1 322	8,0	Cumple	2 053	1 203	850	Cumple
667	061301	CAJAMARCA	MUNICIPALIDAD PROVINCIAL DE SANTA CRUZ	7 822	13 687	8 284	57,1	Cumple	7 819	4 931	2 888	Cumple
668	061302	CAJAMARCA	MUNICIPALIDAD DISTRITAL DE ANDABAMBA	242	1 069	996	22,6	Cumple	551	362	188	Cumple
669	061303	CAJAMARCA	MUNICIPALIDAD DISTRITAL DE CATACHE	425	6 782	8 628	4,9	Cumple	4 014	2 604	1 410	Cumple
670	061304	CAJAMARCA	MUNICIPALIDAD DISTRITAL DE CHANCAYBAÑOS	124	2 224	2 695	4,6	Cumple	1 241	1 030	211	Cumple
671	061305	CAJAMARCA	MUNICIPALIDAD DISTRITAL DE LA ESPERANZA	183	1 609	1 732	10,5	Cumple	987	772	215	Cumple
672	061306	CAJAMARCA	MUNICIPALIDAD DISTRITAL DE NINABAMBA	486	2 446	3 650	13,3	Cumple	1 606	879	727	Cumple
673	061307	CAJAMARCA	MUNICIPALIDAD DISTRITAL DE PULAN	306	4 403	8 078	3,8	Cumple	2 249	1 602	647	Cumple
674	061308	CAJAMARCA	MUNICIPALIDAD DISTRITAL DE SAUCEPAMPA	867	1 309	1 235	66,2	Cumple	654	506	147	Cumple
675	061309	CAJAMARCA	MUNICIPALIDAD DISTRITAL DE SEXI	53	930	1 060	5,0	Cumple	612	362	250	Cumple
676	061310	CAJAMARCA	MUNICIPALIDAD DISTRITAL DE UTICYACU	2 625	1 057	945	248,3	No Cumple	628	504	124	Cumple
677	061311	CAJAMARCA	MUNICIPALIDAD DISTRITAL DE YAUUYUCAN	137	1 932	2 001	6,9	Cumple	1 155	796	360	Cumple
678	070101	CALLAO	MUNICIPALIDAD PROVINCIAL DEL CALLAO	400 422	307 835	158 979	130,1	No Cumple	229 259	182 631	46 629	Cumple
679	070102	CALLAO	MUNICIPALIDAD DISTRITAL DE BELLAVISTA	192 485	43 154	61 424	313,4	No Cumple	36 382	33 173	3 209	Cumple
680	070103	CALLAO	MUNICIPALIDAD DISTRITAL DE CARMEN DE LA LEGUA R	137 269	29 049	53 102	258,5	No Cumple	23 073	20 048	3 025	Cumple
681	070104	CALLAO	MUNICIPALIDAD DISTRITAL DE LA PERLA	30 484	29 125	57 844	52,7	Cumple	22 387	18 544	3 843	Cumple
682	070105	CALLAO	MUNICIPALIDAD DISTRITAL DE LA PUNTA	6 443	21 539	51 193	12,6	Cumple	17 602	16 934	668	Cumple
683	070106	CALLAO	MUNICIPALIDAD DISTRITAL DE VENTANILLA	45 834	150 502	173 130	26,5	Cumple	116 838	94 054	22 783	Cumple
684	080101	CUSCO	MUNICIPALIDAD PROVINCIAL DEL CUZCO	20 585	130 954	79 305	15,7	Cumple	95 532	56 811	38 721	Cumple
685	080102	CUSCO	MUNICIPALIDAD DISTRITAL DE CCORCA	406	4 203	6 789	6,0	Cumple	4 124	1 553	2 571	Cumple
686	080103	CUSCO	MUNICIPALIDAD DISTRITAL DE POROY	327	8 945	19 320	1,7	Cumple	6 587	2 109	4 478	Cumple
687	080104	CUSCO	MUNICIPALIDAD DISTRITAL DE SAN JERONIMO	990	28 575	45 149	2,2	Cumple	22 497	11 675	10 822	Cumple
688	080105	CUSCO	MUNICIPALIDAD DISTRITAL DE SAN SEBASTIAN	42 915	47 397	88 166	48,7	Cumple	37 192	13 973	23 219	Cumple
689	080106	CUSCO	MUNICIPALIDAD DISTRITAL DE SANTIAGO	16 625	40 605	73 823	22,5	Cumple	32 214	13 149	19 066	Cumple
690	080107	CUSCO	MUNICIPALIDAD DISTRITAL DE SAYLLA	739	4 170	7 496	9,9	Cumple	3 328	1 186	2 142	Cumple
691	080108	CUSCO	MUNICIPALIDAD DISTRITAL DE WANCHAQ	2 751	30 060	17 503	9,2	Cumple	23 706	13 377	10 329	Cumple
692	080201	CUSCO	MUNICIPALIDAD PROVINCIAL DE ACOMAYO	209	8 493	11 734	1,8	Cumple	5 767	2 528	3 239	Cumple
693	080202	CUSCO	MUNICIPALIDAD DISTRITAL DE ACOPIA	106	1 614	3 246	3,3	Cumple	827	609	219	Cumple
694	080203	CUSCO	MUNICIPALIDAD DISTRITAL DE ACOS	28	2 103	4 847	0,6	Cumple	1 101	492	609	Cumple
695	080204	CUSCO	MUNICIPALIDAD DISTRITAL DE MOSOC LLACTA	350	2 314	5 773	6,1	Cumple	1 221	542	679	Cumple
696	080205	CUSCO	MUNICIPALIDAD DISTRITAL DE POMACANCHI	1 532	8 551	18 897	8,1	Cumple	6 077	2 299	3 778	Cumple
697	080206	CUSCO	MUNICIPALIDAD DISTRITAL DE RONDOCAN	1 596	2 423	4 832	33,0	Cumple	1 209	699	510	Cumple
698	080207	CUSCO	MUNICIPALIDAD DISTRITAL DE SANGARARA	665	3 240	7 183	9,3	Cumple	2 520	678	1 842	Cumple
699	080301	CUSCO	MUNICIPALIDAD PROVINCIAL DE ANTA	6 763	19 803	32 194	21,0	Cumple	14 207	6 243	7 964	Cumple
700	080302	CUSCO	MUNICIPALIDAD DISTRITAL DE ANCAHUASI	3 803	6 944	16 095	23,6	Cumple	5 569	1 719	3 851	Cumple
701	080303	CUSCO	MUNICIPALIDAD DISTRITAL DE CACHIMAYO	826	2 811	3 901	21,2	Cumple	2 244	1 200	1 043	Cumple
702	080304	CUSCO	MUNICIPALIDAD DISTRITAL DE CHINCHAYPUJIO	904	5 624	10 168	8,9	Cumple	6 216	1 633	4 583	Cumple
703	080305	CUSCO	MUNICIPALIDAD DISTRITAL DE HUAROCONDO	815	5 657	13 000	6,3	Cumple	3 902	1 711	2 192	Cumple
704	080306	CUSCO	MUNICIPALIDAD DISTRITAL DE LIMATAMBO	911	11 794	26 675	3,4	Cumple	10 644	3 227	7 417	Cumple
705	080307	CUSCO	MUNICIPALIDAD DISTRITAL DE MOLLEPATA	998	3 491	5 536	18,0	Cumple	2 085	1 627	458	Cumple
706	080308	CUSCO	MUNICIPALIDAD DISTRITAL DE PUCYURA	222	4 701	7 521	2,9	Cumple	3 803	1 251	2 552	Cumple
707	080309	CUSCO	MUNICIPALIDAD DISTRITAL DE ZURITE	484	3 168	6 626	7,3	Cumple	2 491	980	1 511	Cumple
708	080401	CUSCO	MUNICIPALIDAD PROVINCIAL DE CALCA	2 565	30 801	35 914	7,1	Cumple	23 472	7 470	16 002	Cumple
709	080402	CUSCO	MUNICIPALIDAD DISTRITAL DE COYA	840	4 471	8 372	10,0	Cumple	3 534	1 431	2 103	Cumple
710	080403	CUSCO	MUNICIPALIDAD DISTRITAL DE LAMAY	663	5 547	10 583	6,3	Cumple	4 084	1 837	2 247	Cumple
711	080404	CUSCO	MUNICIPALIDAD DISTRITAL DE LARES	1 668	8 628	18 403	9,1	Cumple	6 665	2 815	3 850	Cumple
712	080405	CUSCO	MUNICIPALIDAD DISTRITAL DE PISAC	2 167	14 119	19 494	11,1	Cumple	11 133	5 031	6 102	Cumple
713	080406	CUSCO	MUNICIPALIDAD DISTRITAL DE SAN SALVADOR	906	6 588	13 345	6,8	Cumple	5 439	1 734	3 705	Cumple
714	080407	CUSCO	MUNICIPALIDAD DISTRITAL DE TARAY	1 513	5 838	12 485	12,1	Cumple	4 425	1 460	2 965	Cumple
715	080408	CUSCO	MUNICIPALIDAD DISTRITAL DE YANATILE	814	14 056	30 078	2,7	Cumple	11 123	4 454	6 668	Cumple
716	080501	CUSCO	MUNICIPALIDAD PROVINCIAL DE CANAS - YANAOCA	2 181	14 988	22 246	9,8	Cumple	11 203	5 281	5 922	Cumple
717	080502	CUSCO	MUNICIPALIDAD DISTRITAL DE CHECCA	3 821	7 827	17 001	22,5	Cumple	5 876	1 909	3 968	Cumple
718	080503	CUSCO	MUNICIPALIDAD DISTRITAL DE KUNTURKANKI	987	6 539	14 957	6,6	Cumple	3 432	2 281	1 151	Cumple
719	080504	CUSCO	MUNICIPALIDAD DISTRITAL DE LANGUI	1 070	2 828	5 423	19,7	Cumple	2 002	911	1 091	Cumple
720	080505	CUSCO	MUNICIPALIDAD DISTRITAL DE LAYO	1 629	6 872	14 149	11,5	Cumple	5 464	2 403	3 061	Cumple
721	080506	CUSCO	MUNICIPALIDAD DISTRITAL DE PAMPAMARCA	573	2 587	4 973	11,5	Cumple	2 691	481	2 210	Cumple
722	080507	CUSCO	MUNICIPALIDAD DISTRITAL DE QUEHUE	426	4 432	9 138	4,7	Cumple	4 166	1 186	2 980	Cumple
723	080508	CUSCO	MUNICIPALIDAD DISTRITAL DE TUPAC AMARU	521	3 768	8 171	6,4	Cumple	2 924	859	2 065	Cumple
724	080601	CUSCO	MUNICIPALIDAD PROVINCIAL DE CANCHIS - SICUANI	3 934	47 423	71 618	5,5	Cumple	33 904	15 245	18 659	Cumple
725	080602	CUSCO	MUNICIPALIDAD DISTRITAL DE CHECACUPE	1 344	5 107	9 705	13,9	Cumple	3 666	1 645	2 022	Cumple
726	080603	CUSCO	MUNICIPALIDAD DISTRITAL DE COMBAPATA	767	4 411	8 533	9,0	Cumple	3 350	1 177	2 173	Cumple
727	080604	CUSCO	MUNICIPALIDAD DISTRITAL DE MARANGANI	2 929	10 840	20 770	14,1	Cumple	7 835	2 927	4 908	Cumple
728	080605	CUSCO	MUNICIPALIDAD DISTRITAL DE PITUMARCA	1 586	6 836	16 439	9,6	Cumple	3 297	2 172	1 125	Cumple
729	080606	CUSCO	MUNICIPALIDAD DISTRITAL DE SAN PABLO	2 640	4 793	9 155	28,8	Cumple	3 559	1 421	2 138	Cumple
730	080607	CUSCO	MUNICIPALIDAD DISTRITAL DE SAN PEDRO	737	3 623	5 103	14,4	Cumple	2 810	1 255	1 555	Cumple
731	080608	CUSCO	MUNICIPALIDAD DISTRITAL DE TINTA	1 766	4 209	8 329	21,2	Cumple	3 063	1 118	1 945	Cumple
732	080701	CUSCO	MUNICIPALIDAD PROVINCIAL DE CHUMBIVILCAS - SANTIAGO	11 404	41 659	69 571	16,4	Cumple	32 627	12 945	19 682	Cumple
733	080702	CUSCO	MUNICIPALIDAD DISTRITAL DE CAPACMARCA	1 933	6 747	15 054	12,8	Cumple	5 348	2 476	2 872	Cumple
734	080703	CUSCO	MUNICIPALIDAD DISTRITAL DE CHAMACA	5 431	14 504	31 253	17,4	Cumple	13 087	4 835	8 252	Cumple
735	0											

Anexo N° 4: Seguimiento al Cumplimiento de las Reglas Fiscales Subnacionales 3T2019

Gobiernos Locales

N°	Ubigeo	Departamento	Municipalidad	R1: Regla Fiscal de Saldo de Deuda Total 3T2019					R2: Regla Fiscal de Ahorro en Cuenta Corriente 3T2019			
				S/ Miles			Cumple R1	S/ Miles			Cumple R2	
				Saldo de Deuda Total ^{1/}	ICT Prom ^{2/}	Limite Ley N° 29230 ^{3/}		Ingreso Corriente Total	Gasto Corriente Total	Ahorro en Cuenta Corriente		
750	080903	CUSCO	MUNICIPALIDAD DISTRITAL DE HUAYOPATA	1 513	11 561	30 297	5,0	Cumple	8 668	2 307	6 361	Cumple
751	080904	CUSCO	MUNICIPALIDAD DISTRITAL DE MARANURA	1 544	22 190	61 109	2,5	Cumple	17 512	3 781	13 731	Cumple
752	080905	CUSCO	MUNICIPALIDAD DISTRITAL DE OCOBAMBA	809	25 273	68 281	1,2	Cumple	18 236	4 364	13 872	Cumple
753	080906	CUSCO	MUNICIPALIDAD DISTRITAL DE QUELLOUNO	5 197	62 271	175 252	3,0	Cumple	48 818	12 741	36 076	Cumple
754	080907	CUSCO	MUNICIPALIDAD DISTRITAL DE QUIMBIRI	18 544	54 632	151 975	12,2	Cumple	40 468	12 568	27 899	Cumple
755	080908	CUSCO	MUNICIPALIDAD DISTRITAL DE SANTA TERESA	4 316	25 617	67 760	6,4	Cumple	20 356	4 873	15 483	Cumple
756	080909	CUSCO	MUNICIPALIDAD DISTRITAL DE VILCABAMBA	3 126	50 338	140 173	2,2	Cumple	39 396	6 668	32 727	Cumple
757	080910	CUSCO	MUNICIPALIDAD DISTRITAL DE PICHARI	1 635	65 420	182 341	0,9	Cumple	49 230	15 125	34 106	Cumple
758	081001	CUSCO	MUNICIPALIDAD PROVINCIAL DE PARURO	1 474	6 504	5 708	22,7	Cumple	4 616	2 745	1 870	Cumple
759	081002	CUSCO	MUNICIPALIDAD DISTRITAL DE ACCHA	712	4 364	9 534	7,5	Cumple	3 444	1 227	2 216	Cumple
760	081003	CUSCO	MUNICIPALIDAD DISTRITAL DE CCAPI	1 626	4 070	8 607	18,9	Cumple	3 129	1 122	2 007	Cumple
761	081004	CUSCO	MUNICIPALIDAD DISTRITAL DE COLCHA	103	1 619	3 011	3,4	Cumple	1 126	431	696	Cumple
762	081005	CUSCO	MUNICIPALIDAD DISTRITAL DE HUANOQUITE	712	6 277	12 443	5,7	Cumple	5 944	2 603	3 340	Cumple
763	081006	CUSCO	MUNICIPALIDAD DISTRITAL DE OMACHA	813	8 943	18 809	4,3	Cumple	6 519	1 865	4 654	Cumple
764	081007	CUSCO	MUNICIPALIDAD DISTRITAL DE PACCARITAMBO	458	2 373	4 283	10,7	Cumple	1 724	532	1 192	Cumple
765	081008	CUSCO	MUNICIPALIDAD DISTRITAL DE PILLPINTO	251	1 503	2 458	10,2	Cumple	1 049	538	511	Cumple
766	081009	CUSCO	MUNICIPALIDAD DISTRITAL DE YAUROSQUE	246	2 565	5 118	4,8	Cumple	1 960	521	1 438	Cumple
767	081101	CUSCO	MUNICIPALIDAD PROVINCIAL DE PAUCARTAMBO	6 169	19 332	29 696	20,8	Cumple	14 788	5 854	8 933	Cumple
768	081102	CUSCO	MUNICIPALIDAD DISTRITAL DE CAICAY	5 370	3 308	6 241	86,1	Cumple	2 432	878	1 555	Cumple
769	081103	CUSCO	MUNICIPALIDAD DISTRITAL DE CHALLABAMBA	1 914	12 765	28 186	6,8	Cumple	9 933	4 178	5 755	Cumple
770	081104	CUSCO	MUNICIPALIDAD DISTRITAL DE COLQUEPATA	1 881	11 319	23 782	7,9	Cumple	9 251	2 819	6 432	Cumple
771	081105	CUSCO	MUNICIPALIDAD DISTRITAL DE HUANCARANI	1 873	7 524	13 604	13,8	Cumple	6 967	2 451	4 516	Cumple
772	081106	CUSCO	MUNICIPALIDAD DISTRITAL DE KOSÑIPATA	3 008	6 313	12 384	24,3	Cumple	4 455	2 081	2 374	Cumple
773	081201	CUSCO	MUNICIPALIDAD PROVINCIAL DE QUISPICANCHIS - URCC	1 995	17 854	13 455	11,2	Cumple	14 928	7 113	7 816	Cumple
774	081202	CUSCO	MUNICIPALIDAD DISTRITAL DE ANDAHUAYLILLAS	677	5 001	9 093	7,4	Cumple	3 617	1 364	2 253	Cumple
775	081203	CUSCO	MUNICIPALIDAD DISTRITAL DE CAMANTI	485	3 828	5 630	8,6	Cumple	2 961	1 149	1 812	Cumple
776	081204	CUSCO	MUNICIPALIDAD DISTRITAL DE CCARHUAYO	677	3 861	8 631	7,8	Cumple	3 071	1 058	2 014	Cumple
777	081205	CUSCO	MUNICIPALIDAD DISTRITAL DE CCATCA	1 392	16 984	35 584	3,9	Cumple	13 050	3 902	9 148	Cumple
778	081206	CUSCO	MUNICIPALIDAD DISTRITAL DE CUSIPATA	766	5 145	11 455	6,7	Cumple	3 616	1 718	1 898	Cumple
779	081207	CUSCO	MUNICIPALIDAD DISTRITAL DE HUARO	487	3 659	7 634	6,4	Cumple	2 811	1 317	1 494	Cumple
780	081208	CUSCO	MUNICIPALIDAD DISTRITAL DE LUCRE	582	4 488	8 903	6,5	Cumple	3 551	1 604	1 948	Cumple
781	081209	CUSCO	MUNICIPALIDAD DISTRITAL DE MARCAPATA	497	6 591	11 994	4,1	Cumple	4 411	2 440	1 971	Cumple
782	081210	CUSCO	MUNICIPALIDAD DISTRITAL DE OCONGATE	5 424	15 908	36 020	15,1	Cumple	12 712	4 555	8 157	Cumple
783	081211	CUSCO	MUNICIPALIDAD DISTRITAL DE OROPESA	573	6 632	10 246	5,6	Cumple	4 827	2 741	2 086	Cumple
784	081212	CUSCO	MUNICIPALIDAD DISTRITAL DE QUIQUIJANA	868	10 784	23 031	3,8	Cumple	8 315	2 243	6 072	Cumple
785	081301	CUSCO	MUNICIPALIDAD PROVINCIAL DE URUBAMBA	8 181	27 672	36 864	22,2	Cumple	21 978	9 510	12 468	Cumple
786	081302	CUSCO	MUNICIPALIDAD DISTRITAL DE CHINCHERO	9 837	12 129	22 174	44,4	Cumple	9 668	3 508	6 159	Cumple
787	081303	CUSCO	MUNICIPALIDAD DISTRITAL DE HUAYLABAMBA	978	5 163	9 026	10,8	Cumple	5 010	1 761	3 250	Cumple
788	081304	CUSCO	MUNICIPALIDAD DISTRITAL DE MACHUPICCHU	4 284	34 105	9 231	12,6	Cumple	24 695	11 980	12 715	Cumple
789	081305	CUSCO	MUNICIPALIDAD DISTRITAL DE MARAS	1 093	9 468	14 275	7,7	Cumple	7 495	2 192	5 303	Cumple
790	081306	CUSCO	MUNICIPALIDAD DISTRITAL DE OLLANTAYTAMBO	1 030	16 413	25 022	4,1	Cumple	13 037	6 993	6 044	Cumple
791	081307	CUSCO	MUNICIPALIDAD DISTRITAL DE YUCAY	299	1 905	2 530	11,8	Cumple	1 545	690	855	Cumple
792	090101	HUANCAVELICA	MUNICIPALIDAD PROVINCIAL DE HUANCAVELICA	5 000	40 959	24 887	12,2	Cumple	46 137	13 561	32 576	Cumple
793	090102	HUANCAVELICA	MUNICIPALIDAD DISTRITAL DE ACOBAMBILLA	844	2 947	2 349	28,6	Cumple	1 951	1 095	857	Cumple
794	090103	HUANCAVELICA	MUNICIPALIDAD DISTRITAL DE ACORIA	7 755	20 616	21 495	36,1	Cumple	20 855	6 621	14 235	Cumple
795	090104	HUANCAVELICA	MUNICIPALIDAD DISTRITAL DE CONAYCA	526	736	607	71,4	Cumple	575	398	177	Cumple
796	090105	HUANCAVELICA	MUNICIPALIDAD DISTRITAL DE CUENCA	506	2 546	970	19,9	Cumple	980	562	418	Cumple
797	090106	HUANCAVELICA	MUNICIPALIDAD DISTRITAL DE HUACHOCOLPA	672	2 317	2 716	24,7	Cumple	2 082	1 134	947	Cumple
798	090107	HUANCAVELICA	MUNICIPALIDAD DISTRITAL DE HUAYLLAHUARA	275	667	356	41,3	Cumple	561	383	177	Cumple
799	090108	HUANCAVELICA	MUNICIPALIDAD DISTRITAL DE IZCUCHACA	205	628	312	32,6	Cumple	400	454	-54	No Cumple
800	090109	HUANCAVELICA	MUNICIPALIDAD DISTRITAL DE LARIA	129	1 173	725	11,0	Cumple	875	720	155	Cumple
801	090110	HUANCAVELICA	MUNICIPALIDAD DISTRITAL DE MANTA	285	1 323	943	21,5	Cumple	1 230	642	588	Cumple
802	090111	HUANCAVELICA	MUNICIPALIDAD DISTRITAL DE MARISCAL CÁCERES	324	945	534	34,3	Cumple	633	416	217	Cumple
803	090112	HUANCAVELICA	MUNICIPALIDAD DISTRITAL DE MOYA	132	1 348	1 148	9,8	Cumple	1 140	630	511	Cumple
804	090113	HUANCAVELICA	MUNICIPALIDAD DISTRITAL DE NUEVO OCCORO	281	1 828	1 292	15,4	Cumple	2 038	634	1 403	Cumple
805	090114	HUANCAVELICA	MUNICIPALIDAD DISTRITAL DE PALCA	316	1 949	1 474	16,2	Cumple	1 601	1 077	524	Cumple
806	090115	HUANCAVELICA	MUNICIPALIDAD DISTRITAL DE PILCHACA	167	614	219	27,2	Cumple	514	434	79	Cumple
807	090116	HUANCAVELICA	MUNICIPALIDAD DISTRITAL DE VILCA	260	2 117	1 528	12,3	Cumple	1 556	632	923	Cumple
808	090117	HUANCAVELICA	MUNICIPALIDAD DISTRITAL DE YAULI	3 538	17 831	16 678	19,8	Cumple	13 558	5 235	8 322	Cumple
809	090118	HUANCAVELICA	MUNICIPALIDAD DISTRITAL DE ASCENSION	1 227	4 383	3 153	28,0	Cumple	3 854	1 854	1 999	Cumple
810	090119	HUANCAVELICA	MUNICIPALIDAD DISTRITAL DE HUANDO	1 197	4 107	3 236	29,1	Cumple	3 153	1 635	1 517	Cumple
811	090201	HUANCAVELICA	MUNICIPALIDAD PROVINCIAL DE ACOBAMBA	4 796	14 348	10 954	33,4	Cumple	11 308	6 130	5 178	Cumple
812	090202	HUANCAVELICA	MUNICIPALIDAD DISTRITAL DE ANDABAMBA	2 596	2 501	1 848	103,8	No Cumple	2 084	1 194	890	Cumple
813	090203	HUANCAVELICA	MUNICIPALIDAD DISTRITAL DE ANTA	1 054	4 404	3 091	23,9	Cumple	3 474	1 628	1 846	Cumple
814	090204	HUANCAVELICA	MUNICIPALIDAD DISTRITAL DE CAJA	7 214	1 483	774	486,4	No Cumple	1 245	850	395	Cumple
815	090205	HUANCAVELICA	MUNICIPALIDAD DISTRITAL DE MARCAS	496	1 670	752	29,7	Cumple	2 044	858	1 186	Cumple
816	090206	HUANCAVELICA	MUNICIPALIDAD DISTRITAL DE PAUCARA	1 670	14 604	10 709	11,4	Cumple	11 227	4 559	6 668	Cumple
817	090207	HUANCAVELICA	MUNICIPALIDAD DISTRITAL DE POMACOCHA	618	1 908	1 163	32,4	Cumple	1 508	953	554	Cumple
818	090208	HUANCAVELICA	MUNICIPALIDAD DISTRITAL DE ROSARIO	1 014	3 530	2 429	28,7	Cumple	2 703	1 386	1 317	Cumple
819	090301	HUANCAVELICA	MUNICIPALIDAD PROVINCIAL DE ANGARAES - LIRCAY	3 100	19 608	12 180	15,8	Cumple	17 600	9 069	8 531	Cumple
820	090302	HUANCAVELICA	MUNICIPALIDAD DISTRITAL DE ANCHONGA	7 473	3 318	2 390	225,2	No Cumple	2 372	1 548	824	Cumple
821	090303	HUANCAVELICA	MUNICIPALIDAD DISTRITAL DE CALLANMARCA	415	575	198	72,1	Cumple	548	374	173	Cumple
822	090304	HUANCAVELICA	MUNICIPALIDAD DISTRITAL DE COCHACACASA	742	1 671	1 626	44,4	Cumple	1 333	885	448	Cumple
823	090305	HUANCAVELICA	MUNICIPALIDAD DISTRITAL DE CHINCHO	303	1 585	1 202	19,1	Cumple	916	712	205	Cumple
824	090306	HUANCAVELICA	MUNICIPALIDAD DISTRITAL DE CONGALLA	1 340	2 119	1 392	63,2	Cumple	1 912	845	1 067	Cumple
825	090307	HUANCAVELICA	MUNICIPALIDAD DISTRITAL DE HUANCA HUANCA	361	1 091	581	33,1	Cumple	863	611	252	Cumple
826	090308	HUANCAVELICA	MUNICIPALIDAD DISTRITAL DE HUAYLLAY GRANDE	237	854	757	27,8	Cumple	722	472	250	Cumple
827	090309	HUANCAVELICA	MUNICIPALIDAD DISTRITAL DE JULCAMARCA	110	1 133	415	9,7	Cumple	707	514	193	Cumple
828	090310	HUANCAVELICA	MUNICIPALIDAD DISTRITAL DE SAN ANTONIO DE ANTAP	932	3 342	2 404	27,9	Cumple	2 295	1 169	1 126	Cumple
829	090311	HUANCAVELICA	MUNICIPALIDAD DISTRITAL DE SANTO TOMAS DE PATA	388	1 240	929	31,3	Cumple	1 034	566	469	Cumple
830	090312	HUANCAVELICA	MUNICIPALIDAD DISTRITAL DE SECCLLA	219	1 858	1 157	11,8	Cumple	1 123	993	130	Cumple
831	090401	HUANCAVELICA	MUNICIPALIDAD PROVINCIAL DE CASTROVIRREYNA	2 838	7 454	2 929	38,1	Cumple	5 059	3 639	1 419	Cumple
832	090402	HUANCAVELICA	MUNICIPALIDAD DISTRITAL DE ARMA	637	960	423	66,3	Cumple	694	415	280	Cumple
833	090403	HUANCAVELICA	MUNICIPALIDAD DISTRITAL DE AURAHUA	477	1 287	727	37,1	Cumple	1 156	670	485	Cumple
834	090404	HUANCAVELICA	MUNICIPALIDAD DISTRITAL DE CAPILLAS	1 047	1 039	455	100,8	No Cumple	930	550	380	Cumple
835	090405	HUANCAVELICA	MUNICIPALIDAD DISTRITAL DE CHUPAMARCA	323	859	395	37,5	Cumple	760	508	252	Cumple
836	090406	HUANCAVELICA	MUNICIPALIDAD DISTRITAL DE COCAS	396	731	292	54,1	Cumple	627	452	175	Cumple
837	090407	HUANCAVELICA	MUNICIPALIDAD DISTRITAL DE HUACHOS	89	979	530	9,0	Cumple	803	486	318	Cumple
838	090408	HUANCAVELICA	MUNICIPALIDAD DISTRITAL DE HUAMATAMBO	73	606	120	12,0	Cumple	474	393	81	Cumple
839	090409	HUANCAVELICA	MUNICIPALIDAD DISTRITAL DE MOLLEPAMPA	95	937	528	10,1	Cumple	821	485	335	Cumple
840	090410	HUANCAVELICA	MUNICIPALIDAD DISTRITAL DE SAN JUAN	81	658	138	12,2	Cumple	562	453	109	

Anexo N° 4: Seguimiento al Cumplimiento de las Reglas Fiscales Subnacionales 3T2019

Gobiernos Locales

N°	Ubigeo	Departamento	Municipalidad	R1: Regla Fiscal de Saldo de Deuda Total					R2: Regla Fiscal de Ahorro en Cuenta Corriente			
				3T2019					3T2019			
				Saldo de Deuda Total ^{1/}	S/ Miles		Limite Ley N° 29230 ^{3/}	Cumple R1	Ingreso Corriente Total	S/ Miles		Cumple R2
ICT Prom ^{2/}	SDTACT Prom ó SDT/ Lim Ley N° 29230 ó SDT/ ICT 2018 ^{4/} %	Gasto Corriente Total	Ahorro en Cuenta Corriente									
857	090604	HUANCAVELICA	MUNICIPALIDAD DISTRITAL DE HUAYACUNDO ARMA	10	611	103	1,7	Cumple	523	392	131	Cumple
858	090605	HUANCAVELICA	MUNICIPALIDAD DISTRITAL DE LARAMARCA	93	1 152	241	8,1	Cumple	795	511	283	Cumple
859	090606	HUANCAVELICA	MUNICIPALIDAD DISTRITAL DE OCOYO	84	1 750	764	4,8	Cumple	1 876	748	1 128	Cumple
860	090607	HUANCAVELICA	MUNICIPALIDAD DISTRITAL DE PILPICHACA	454	4 005	7 459	6,1	Cumple	3 210	889	2 322	Cumple
861	090608	HUANCAVELICA	MUNICIPALIDAD DISTRITAL DE QUERCO	227	1 831	331	12,4	Cumple	1 466	487	979	Cumple
862	090609	HUANCAVELICA	MUNICIPALIDAD DISTRITAL DE QUITO ARMA	189	852	244	22,2	Cumple	879	425	454	Cumple
863	090610	HUANCAVELICA	MUNICIPALIDAD DISTRITAL DE SAN ANTONIO DE CUSIC,	459	980	536	46,9	Cumple	776	490	285	Cumple
864	090611	HUANCAVELICA	MUNICIPALIDAD DISTRITAL DE SAN FRANCISCO DE SAN	62	686	172	9,1	Cumple	519	367	152	Cumple
865	090612	HUANCAVELICA	MUNICIPALIDAD DISTRITAL SAN ISIDRO	233	834	372	28,0	Cumple	659	427	231	Cumple
866	090613	HUANCAVELICA	MUNICIPALIDAD DISTRITAL DE SANTIAGO DE CHOCORV	435	1 870	879	23,3	Cumple	1 582	589	993	Cumple
867	090614	HUANCAVELICA	MUNICIPALIDAD DISTRITAL DE SANTIAGO DE QUIRAHU/	136	686	199	19,8	Cumple	564	486	78	Cumple
868	090615	HUANCAVELICA	MUNICIPALIDAD DISTRITAL DE SANTO DOMINGO DE CAI	22	1 380	311	1,6	Cumple	662	483	178	Cumple
869	090616	HUANCAVELICA	MUNICIPALIDAD DISTRITAL DE TAMBO	518	1 758	3 726	13,9	Cumple	1 291	474	817	Cumple
870	090701	HUANCAVELICA	MUNICIPALIDAD PROVINCIAL DE TAYACAJA - PAMPAS	8 583	19 916	18 908	43,1	Cumple	14 399	8 887	5 512	Cumple
871	090702	HUANCAVELICA	MUNICIPALIDAD DISTRITAL DE ACOSTAMBO	794	2 463	2 554	31,1	Cumple	2 072	973	1 099	Cumple
872	090703	HUANCAVELICA	MUNICIPALIDAD DISTRITAL DE ACRAQUIA	93	3 340	3 400	2,7	Cumple	3 742	955	2 787	Cumple
873	090704	HUANCAVELICA	MUNICIPALIDAD DISTRITAL DE AHUAYCHA	679	3 206	3 805	17,9	Cumple	1 793	1 268	526	Cumple
874	090705	HUANCAVELICA	MUNICIPALIDAD DISTRITAL DE COLCABAMBA	9 423	13 233	17 957	52,5	Cumple	10 602	3 651	6 951	Cumple
875	090706	HUANCAVELICA	MUNICIPALIDAD DISTRITAL DANIEL HERNANDEZ	649	4 966	5 835	11,1	Cumple	4 178	2 015	2 163	Cumple
876	090707	HUANCAVELICA	MUNICIPALIDAD DISTRITAL DE HUACHOCOLPA	499	3 574	4 449	11,2	Cumple	3 161	1 074	2 086	Cumple
877	090709	HUANCAVELICA	MUNICIPALIDAD DISTRITAL DE HUARIAMBAMBA	1 272	3 010	2 938	42,2	Cumple	2 193	1 055	1 138	Cumple
878	090710	HUANCAVELICA	MUNICIPALIDAD DISTRITAL DE ÑAHUIMPQUIO	236	1 241	1 266	18,7	Cumple	971	516	455	Cumple
879	090711	HUANCAVELICA	MUNICIPALIDAD DISTRITAL DE PAZOS	2 841	3 358	2 896	84,6	Cumple	2 856	1 226	1 629	Cumple
880	090713	HUANCAVELICA	MUNICIPALIDAD DISTRITAL DE QUISHUAR	568	999	521	56,8	Cumple	666	306	359	Cumple
881	090714	HUANCAVELICA	MUNICIPALIDAD DISTRITAL DE SALCABAMBA	2 609	2 852	3 088	84,5	Cumple	2 389	1 097	1 293	Cumple
882	090715	HUANCAVELICA	MUNICIPALIDAD DISTRITAL DE SALCAHUASI	336	1 869	2 008	16,7	Cumple	974	654	321	Cumple
883	090716	HUANCAVELICA	MUNICIPALIDAD DISTRITAL DE SAN MARCOS ROCCHAC	651	1 884	1 719	34,6	Cumple	1 698	754	944	Cumple
884	090717	HUANCAVELICA	MUNICIPALIDAD DISTRITAL DE SURCUBAMBA	807	3 310	3 324	24,3	Cumple	2 768	1 414	1 353	Cumple
885	090718	HUANCAVELICA	MUNICIPALIDAD DISTRITAL DE TINTAY PUNCU	1 546	6 245	6 236	24,8	Cumple	4 528	1 559	2 968	Cumple
886	100101	HUÁNUCO	MUNICIPALIDAD PROVINCIAL DE HUÁNUCO	14 837	46 492	748	31,9	Cumple	36 059	27 531	8 528	Cumple
887	100102	HUÁNUCO	MUNICIPALIDAD DISTRITAL DE AMARILIS	726	18 317	844	4,0	Cumple	14 039	10 044	3 995	Cumple
888	100103	HUÁNUCO	MUNICIPALIDAD DISTRITAL DE CHINCHAO	2 601	5 690	413	45,7	Cumple	4 671	2 884	1 786	Cumple
889	100104	HUÁNUCO	MUNICIPALIDAD DISTRITAL DE CHURUBAMBA	2 614	8 353	866	31,3	Cumple	4 679	4 002	677	Cumple
890	100105	HUÁNUCO	MUNICIPALIDAD DISTRITAL DE MARGOS	265	2 759	297	9,6	Cumple	1 777	1 804	-27	No Cumple
891	100106	HUÁNUCO	MUNICIPALIDAD DISTRITAL DE QUISQUI	489	2 736	223	17,9	Cumple	2 063	1 298	765	Cumple
892	100107	HUÁNUCO	MUNICIPALIDAD DISTRITAL DE SAN FRANCISCO DE CAY	62	2 114	160	3,0	Cumple	1 529	885	645	Cumple
893	100108	HUÁNUCO	MUNICIPALIDAD DISTRITAL DE SAN PEDRO DE CHAULAI	889	2 816	246	31,6	Cumple	2 234	1 138	1 096	Cumple
894	100109	HUÁNUCO	MUNICIPALIDAD DISTRITAL DE SANTA MARIA DEL VALLE	2 301	8 356	592	27,5	Cumple	4 838	3 190	1 648	Cumple
895	100110	HUÁNUCO	MUNICIPALIDAD DISTRITAL DE YARUMAYO	63	1 232	72	5,1	Cumple	978	668	310	Cumple
896	100111	HUÁNUCO	MUNICIPALIDAD DISTRITAL DE PILLCO MARCA	493	7 667	502	6,4	Cumple	5 717	4 991	726	Cumple
897	100201	HUÁNUCO	MUNICIPALIDAD PROVINCIAL DE AMBO	1 648	11 804	507	14,0	Cumple	7 863	5 099	2 763	Cumple
898	100202	HUÁNUCO	MUNICIPALIDAD DISTRITAL DE CAYNA	10	2 128	87	0,5	Cumple	1 132	784	348	Cumple
899	100203	HUÁNUCO	MUNICIPALIDAD DISTRITAL DE COLPAS	300	1 350	69	22,2	Cumple	957	748	209	Cumple
900	100204	HUÁNUCO	MUNICIPALIDAD DISTRITAL DE CONCHAMARCA	242	2 553	169	9,5	Cumple	1 817	1 212	605	Cumple
901	100205	HUÁNUCO	MUNICIPALIDAD DISTRITAL DE HUACAR	460	3 175	225	14,5	Cumple	2 093	1 349	744	Cumple
902	100206	HUÁNUCO	MUNICIPALIDAD DISTRITAL DE SAN FRANCISCO	454	1 281	94	35,5	Cumple	1 092	775	317	Cumple
903	100207	HUÁNUCO	MUNICIPALIDAD DISTRITAL DE SAN RAFAEL	630	4 485	341	14,0	Cumple	3 606	2 263	1 343	Cumple
904	100208	HUÁNUCO	MUNICIPALIDAD DISTRITAL DE TOMAY KICHWA	396	1 518	107	26,1	Cumple	923	849	74	Cumple
905	100301	HUÁNUCO	MUNICIPALIDAD PROVINCIAL DE DOS DE MAYO - LA UNI	12 641	7 291	107	173,4	No Cumple	5 325	3 289	2 036	Cumple
906	100307	HUÁNUCO	MUNICIPALIDAD DISTRITAL DE CHUQUIS	67	1 986	163	3,4	Cumple	1 229	1 032	198	Cumple
907	100311	HUÁNUCO	MUNICIPALIDAD DISTRITAL DE MARIAS	105	5 096	318	2,1	Cumple	2 790	1 539	1 251	Cumple
908	100313	HUÁNUCO	MUNICIPALIDAD DISTRITAL DE PACHAS	602	4 267	339	14,1	Cumple	3 033	2 275	757	Cumple
909	100316	HUÁNUCO	MUNICIPALIDAD DISTRITAL DE QUIVILLA	137	1 076	77	12,7	Cumple	813	647	166	Cumple
910	100317	HUÁNUCO	MUNICIPALIDAD DISTRITAL DE RIPAN	262	2 106	168	12,4	Cumple	1 638	811	826	Cumple
911	100321	HUÁNUCO	MUNICIPALIDAD DISTRITAL DE SHUNQUI	40	984	67	4,1	Cumple	697	570	127	Cumple
912	100322	HUÁNUCO	MUNICIPALIDAD DISTRITAL DE SILLAPATA	45	1 101	61	4,0	Cumple	793	703	90	Cumple
913	100323	HUÁNUCO	MUNICIPALIDAD DISTRITAL DE YANAS	48	1 167	101	4,1	Cumple	629	578	51	Cumple
914	100401	HUÁNUCO	MUNICIPALIDAD PROVINCIAL DE HUACAYBAMBA	621	3 920	194	15,8	Cumple	3 154	2 141	1 013	Cumple
915	100402	HUÁNUCO	MUNICIPALIDAD DISTRITAL DE CANCHABAMBA	467	1 094	84	42,7	Cumple	656	773	-117	No Cumple
916	100403	HUÁNUCO	MUNICIPALIDAD DISTRITAL DE COCHABAMBA	154	1 311	99	11,8	Cumple	672	560	112	Cumple
917	100404	HUÁNUCO	MUNICIPALIDAD DISTRITAL DE PINRA	30	2 830	171	1,1	Cumple	1 943	911	1 033	Cumple
918	100501	HUÁNUCO	MUNICIPALIDAD PROVINCIAL DE HUAMALIES - LLATA	1 931	13 712	317	14,1	Cumple	9 128	5 597	3 531	Cumple
919	100502	HUÁNUCO	MUNICIPALIDAD DISTRITAL DE ARANCAY	584	777	39	75,1	Cumple	599	380	219	Cumple
920	100503	HUÁNUCO	MUNICIPALIDAD DISTRITAL DE CHAVIN DE PARIARCA	627	1 387	80	45,2	Cumple	581	593	-12	No Cumple
921	100504	HUÁNUCO	MUNICIPALIDAD DISTRITAL DE JACAS GRANDE	451	2 434	177	18,5	Cumple	1 682	848	834	Cumple
922	100505	HUÁNUCO	MUNICIPALIDAD DISTRITAL DE JIRCAN	72	1 571	98	4,6	Cumple	1 093	644	449	Cumple
923	100506	HUÁNUCO	MUNICIPALIDAD DISTRITAL DE MIRAFLORES	105	1 113	82	9,4	Cumple	592	550	42	Cumple
924	100507	HUÁNUCO	MUNICIPALIDAD DISTRITAL DE MONZON	130	10 057	872	1,3	Cumple	8 975	4 775	4 201	Cumple
925	100508	HUÁNUCO	MUNICIPALIDAD DISTRITAL DE PUNCHAO	66	765	51	8,7	Cumple	658	334	323	Cumple
926	100509	HUÁNUCO	MUNICIPALIDAD DISTRITAL DE PUÑOS	56	1 663	122	3,3	Cumple	1 264	620	644	Cumple
927	100510	HUÁNUCO	MUNICIPALIDAD DISTRITAL DE SINGA	49	1 402	74	3,5	Cumple	873	657	216	Cumple
928	100511	HUÁNUCO	MUNICIPALIDAD DISTRITAL DE TANTAMAYO	45	1 569	79	2,9	Cumple	1 009	459	550	Cumple
929	100601	HUÁNUCO	MUNICIPALIDAD PROVINCIAL DE LEONCIO PRADO - RUP	30 527	25 024	910	122,0	No Cumple	18 606	12 763	5 843	Cumple
930	100602	HUÁNUCO	MUNICIPALIDAD DISTRITAL DE DANIEL ALOMIA ROBLES	295	3 306	222	8,9	Cumple	2 279	1 493	786	Cumple
931	100603	HUÁNUCO	MUNICIPALIDAD DISTRITAL DE HERMILO VALDIZAN	443	1 939	118	22,9	Cumple	1 344	1 285	60	Cumple
932	100604	HUÁNUCO	MUNICIPALIDAD DISTRITAL DE CRESPO Y CASTILLO	1 923	8 019	471	24,0	Cumple	4 216	3 779	437	Cumple
933	100605	HUÁNUCO	MUNICIPALIDAD DISTRITAL DE LUYANDO	453	4 026	279	11,2	Cumple	2 650	2 298	352	Cumple
934	100606	HUÁNUCO	MUNICIPALIDAD DISTRITAL DE MARIANO DAMASO BERA	533	3 849	263	13,9	Cumple	2 626	2 077	548	Cumple
935	100701	HUÁNUCO	MUNICIPALIDAD PROVINCIAL DE MARAÑON - HUACRACI	5 384	5 099	469	105,6	No Cumple	6 729	4 170	2 560	Cumple
936	100702	HUÁNUCO	MUNICIPALIDAD DISTRITAL DE CHOLON	291	3 974	315	7,3	Cumple	2 480	2 030	450	Cumple
937	100703	HUÁNUCO	MUNICIPALIDAD DISTRITAL DE SAN BUENAVENTURA	121	1 095	82	11,0	Cumple	835	600	234	Cumple
938	100801	HUÁNUCO	MUNICIPALIDAD PROVINCIAL DE PACHITEA - PANAQ	8 760	16 607	700	52,7	Cumple	10 165	9 197	968	Cumple
939	100802	HUÁNUCO	MUNICIPALIDAD DISTRITAL DE CHAGLLA	545	6 235	434	8,7	Cumple	4 527	2 575	1 952	Cumple
940	100803	HUÁNUCO	MUNICIPALIDAD DISTRITAL DE MOLINOS	958	6 169	486	15,5	Cumple	5 291	3 106	2 186	Cumple
941	100804	HUÁNUCO	MUNICIPALIDAD DISTRITAL DE UMARI	705	7 905	653	8,9	Cumple	5 964	3 668	2 296	Cumple
942	100901	HUÁNUCO	MUNICIPALIDAD PROVINCIAL DE PUERTO INCA	12 180	16 221	17 382	70,1	Cumple	15 385	4 440	10 945	Cumple
943	100902	HUÁNUCO	MUNICIPALIDAD DISTRITAL DE CODO DE POZUZO	682	8 447	17 359	3,9	Cumple	6 691	3 007	3 684	Cumple
944	100903	HUÁNUCO	MUNICIPALIDAD DISTRITAL DE HONORIA	1 842	7 742	17 351	10,6	Cumple	6 410	3 321	3 088	Cumple
945	100904	HUÁNUCO	MUNICIPALIDAD DISTRITAL DE TOURNAVISTA	503	7 496	17 297	2,9	Cumple	5 906	2 408	3 498	Cumple
946	100905	HUÁNUCO	MUNICIPALIDAD DISTRITAL DE YUYAPICHIS	1 550	7 809	17 357	8,9	Cumple	5 571	2 227	3 345	Cumple
947	101001	HUÁNUCO	MUNICIPALIDAD PROVINCIAL DE LAURICOCHA - JESUS	5 467	6 385	1 588	85,6	Cumple	4 477	2 180	2 298	Cumple
948	101002	HUÁNUCO	MUNICIPALIDAD DISTRITAL DE BAÑOS	4 235	3 083	2 225	137,4	No Cumple	2 272	1 349	923	Cumple
949	101003	HUÁNUCO	MUNICIPALIDAD DISTRITAL DE JIVIA	577	1 355	1 009	42,6	Cumple	852	537	315	Cumple
950	101004	HUÁNUCO	MUNICIPALIDAD DISTRITAL DE QUEROPALCA									

Anexo N° 4: Seguimiento al Cumplimiento de las Reglas Fiscales Subnacionales 3T2019

Gobiernos Locales

N°	Ubigeo	Departamento	Municipalidad	R1: Regla Fiscal de Saldo de Deuda Total 3T2019					R2: Regla Fiscal de Ahorro en Cuenta Corriente 3T2019			
				S/ Miles			Cumple R1	S/ Miles			Cumple R2	
				Saldo de Deuda Total ^{1/}	ICT Prom ^{2/}	Limite Ley N° 29230 ^{3/}		Ingreso Corriente Total	Gasto Corriente Total	Ahorro en Cuenta Corriente		
964	110103	ICA	MUNICIPALIDAD DISTRITAL DE LOS AQUIJES	382	6 434	9 837	3,9	Cumple	5 120	2 658	2 462	Cumple
965	110104	ICA	MUNICIPALIDAD DISTRITAL DE OCUCAJE	1 927	2 756	2 013	69,9	Cumple	3 093	1 563	1 530	Cumple
966	110105	ICA	MUNICIPALIDAD DISTRITAL DE PACHACUTE	1 056	2 345	2 934	36,0	Cumple	2 321	1 270	1 051	Cumple
967	110106	ICA	MUNICIPALIDAD DISTRITAL DE PARCONA	16 850	12 219	12 086	137,9	No Cumple	10 136	7 426	2 710	Cumple
968	110107	ICA	MUNICIPALIDAD DISTRITAL DE PUEBLO NUEVO	1 037	2 664	1 797	38,9	Cumple	2 089	1 277	812	Cumple
969	110108	ICA	MUNICIPALIDAD DISTRITAL DE SALAS	7 867	11 044	10 665	71,2	Cumple	8 712	7 589	1 123	Cumple
970	110109	ICA	MUNICIPALIDAD DISTRITAL DE SAN JOSE DE LOS MOLIN	369	2 869	3 045	12,1	Cumple	2 179	1 644	535	Cumple
971	110110	ICA	MUNICIPALIDAD DISTRITAL DE SAN JUAN BAUTISTA	166	4 001	4 523	3,7	Cumple	3 156	2 035	1 120	Cumple
972	110111	ICA	MUNICIPALIDAD DISTRITAL DE SANTIAGO	1 264	11 526	11 883	10,6	Cumple	8 589	5 920	2 669	Cumple
973	110112	ICA	MUNICIPALIDAD DISTRITAL DE SUBTANJALLA	3 379	7 725	9 009	37,5	Cumple	6 140	4 113	2 026	Cumple
974	110113	ICA	MUNICIPALIDAD DISTRITAL DE TATE	542	1 486	2 363	22,9	Cumple	1 196	670	526	Cumple
975	110114	ICA	MUNICIPALIDAD DISTRITAL DE YAUCA DEL ROSARIO	942	1 857	507	50,8	Cumple	1 424	682	742	Cumple
976	110201	ICA	MUNICIPALIDAD PROVINCIAL DE CHINCHA - CHINCHA AL	9 614	37 670	43 037	22,3	Cumple	28 130	18 431	9 699	Cumple
977	110202	ICA	MUNICIPALIDAD DISTRITAL DE ALTO LARAN	345	5 576	7 717	4,5	Cumple	4 144	2 517	1 627	Cumple
978	110203	ICA	MUNICIPALIDAD DISTRITAL DE CHAVIN	540	7 840	24 739	2,2	Cumple	7 329	1 060	6 269	Cumple
979	110204	ICA	MUNICIPALIDAD DISTRITAL DE CHINCHA BAJA	2 092	8 881	9 219	22,7	Cumple	6 698	3 853	2 844	Cumple
980	110205	ICA	MUNICIPALIDAD DISTRITAL DE EL CARMEN	1 139	10 486	14 559	7,8	Cumple	8 376	4 758	3 618	Cumple
981	110206	ICA	MUNICIPALIDAD DISTRITAL DE GROCIO PRADO	3 723	10 573	21 853	17,0	Cumple	8 738	3 657	5 081	Cumple
982	110207	ICA	MUNICIPALIDAD DISTRITAL DE PUEBLO NUEVO	1 151	19 093	36 503	3,2	Cumple	16 568	7 199	9 369	Cumple
983	110208	ICA	MUNICIPALIDAD DISTRITAL DE SAN JUAN DE YANAC	98	898	249	10,9	Cumple	756	537	219	Cumple
984	110209	ICA	MUNICIPALIDAD DISTRITAL DE SAN PEDRO DE HUACAR	472	1 206	1 272	37,1	Cumple	1 065	657	408	Cumple
985	110210	ICA	MUNICIPALIDAD DISTRITAL DE SUNAMPE	1 289	9 480	18 667	6,9	Cumple	7 964	5 612	2 352	Cumple
986	110211	ICA	MUNICIPALIDAD DISTRITAL DE TAMBO DE MORA	4 380	3 003	4 408	99,4	Cumple	2 503	1 452	1 051	Cumple
987	110301	ICA	MUNICIPALIDAD PROVINCIAL DE NAZCA	8 315	20 145	39 225	21,2	Cumple	18 036	8 930	9 107	Cumple
988	110302	ICA	MUNICIPALIDAD DISTRITAL DE CHANGUILLO	220	1 245	2 452	9,0	Cumple	1 131	497	635	Cumple
989	110303	ICA	MUNICIPALIDAD DISTRITAL DE EL INGENIO	306	2 119	3 478	8,8	Cumple	2 598	648	1 950	Cumple
990	110304	ICA	MUNICIPALIDAD DISTRITAL DE MARCONA	1 816	19 570	34 168	5,3	Cumple	18 083	9 083	9 000	Cumple
991	110305	ICA	MUNICIPALIDAD DISTRITAL DE VISTA ALEGRE	1 841	10 920	17 914	10,3	Cumple	9 869	7 620	2 249	Cumple
992	110401	ICA	MUNICIPALIDAD PROVINCIAL DE PALPA	2 031	3 118	1 943	65,1	Cumple	2 167	1 661	505	Cumple
993	110402	ICA	MUNICIPALIDAD DISTRITAL DE LLIPATA	749	1 076	498	69,6	Cumple	687	517	170	Cumple
994	110403	ICA	MUNICIPALIDAD DISTRITAL DE RIO GRANDE	669	881	679	75,9	Cumple	737	476	260	Cumple
995	110404	ICA	MUNICIPALIDAD DISTRITAL DE SANTA CRUZ	381	821	232	46,4	Cumple	586	491	95	Cumple
996	110405	ICA	MUNICIPALIDAD DISTRITAL DE TIBILLO	21	789	141	2,6	Cumple	537	338	199	Cumple
997	110501	ICA	MUNICIPALIDAD PROVINCIAL DE PISCO	146 621	29 721	26 841	493,3	No Cumple	24 057	20 142	3 915	Cumple
998	110502	ICA	MUNICIPALIDAD DISTRITAL DE HUANCANO	772	3 992	6 875	11,2	Cumple	2 225	1 061	1 164	Cumple
999	110503	ICA	MUNICIPALIDAD DISTRITAL DE HUMAY	2 961	6 288	11 783	25,1	Cumple	5 279	2 588	2 691	Cumple
1000	110504	ICA	MUNICIPALIDAD DISTRITAL DE INDEPENDENCIA	1 001	8 015	13 555	7,4	Cumple	6 562	3 574	2 988	Cumple
1001	110505	ICA	MUNICIPALIDAD DISTRITAL DE PARACAS	5 848	25 279	9 065	23,1	Cumple	17 290	13 300	3 991	Cumple
1002	110506	ICA	MUNICIPALIDAD DISTRITAL DE SAN ANDRES	8 150	5 960	7 659	106,4	No Cumple	4 701	3 301	1 400	Cumple
1003	110507	ICA	MUNICIPALIDAD DISTRITAL DE SAN CLEMENTE	4 808	8 680	12 206	39,4	Cumple	6 983	5 335	1 648	Cumple
1004	110508	ICA	MUNICIPALIDAD DISTRITAL DE TUPAC AMARU INCA	1 391	6 792	9 602	14,5	Cumple	5 271	3 458	1 813	Cumple
1005	120101	JUNÍN	MUNICIPALIDAD PROVINCIAL DE HUANCAYO	22 025	93 201	5 601	23,6	Cumple	72 037	49 178	22 860	Cumple
1006	120104	JUNÍN	MUNICIPALIDAD DISTRITAL DE CARHUACALLANGA	537	561	277	95,7	Cumple	468	270	198	Cumple
1007	120105	JUNÍN	MUNICIPALIDAD DISTRITAL DE CHACAPAMPA	214	571	127	37,5	Cumple	412	233	180	Cumple
1008	120106	JUNÍN	MUNICIPALIDAD DISTRITAL DE CHICPE	71	562	152	12,6	Cumple	379	214	164	Cumple
1009	120107	JUNÍN	MUNICIPALIDAD DISTRITAL DE CHILCA	4 747	16 750	5 554	28,3	Cumple	15 955	10 317	5 638	Cumple
1010	120108	JUNÍN	MUNICIPALIDAD DISTRITAL DE CHONGOS ALTO	1 724	1 467	703	117,5	No Cumple	786	409	377	Cumple
1011	120111	JUNÍN	MUNICIPALIDAD DISTRITAL DE CHUPURO	98	650	226	15,1	Cumple	437	311	125	Cumple
1012	120112	JUNÍN	MUNICIPALIDAD DISTRITAL DE COLCA	208	717	384	29,1	Cumple	505	259	246	Cumple
1013	120113	JUNÍN	MUNICIPALIDAD DISTRITAL DE CULLHUAS	145	801	425	18,1	Cumple	422	443	-21	No Cumple
1014	120114	JUNÍN	MUNICIPALIDAD DISTRITAL DE EL TAMBO	7 532	42 130	7 167	17,9	Cumple	34 076	18 998	15 078	Cumple
1015	120116	JUNÍN	MUNICIPALIDAD DISTRITAL DE HUACRAPUQUIO	1 403	589	238	238,4	No Cumple	460	294	166	Cumple
1016	120117	JUNÍN	MUNICIPALIDAD DISTRITAL DE HUALHUAS	891	1 162	599	76,7	Cumple	810	491	319	Cumple
1017	120119	JUNÍN	MUNICIPALIDAD DISTRITAL DE HUANCAN	724	4 134	3 286	17,5	Cumple	3 633	1 928	1 705	Cumple
1018	120120	JUNÍN	MUNICIPALIDAD DISTRITAL DE HUASICHANCHA	2 234	621	162	359,8	No Cumple	399	231	168	Cumple
1019	120121	JUNÍN	MUNICIPALIDAD DISTRITAL DE HUAYUCACHI	459	1 882	1 290	24,4	Cumple	1 642	903	739	Cumple
1020	120122	JUNÍN	MUNICIPALIDAD DISTRITAL DE INGENIO	230	1 094	443	21,1	Cumple	1 550	367	1 182	Cumple
1021	120124	JUNÍN	MUNICIPALIDAD DISTRITAL DE PARIHUANCA	171	2 107	1 050	8,1	Cumple	1 662	891	771	Cumple
1022	120125	JUNÍN	MUNICIPALIDAD DISTRITAL DE PILCOMAYO	1 089	5 293	2 680	20,6	Cumple	3 941	1 891	2 049	Cumple
1023	120126	JUNÍN	MUNICIPALIDAD DISTRITAL DE PUCARA	532	1 807	835	29,5	Cumple	1 090	520	570	Cumple
1024	120127	JUNÍN	MUNICIPALIDAD DISTRITAL DE QUICHUAY	270	828	178	32,6	Cumple	438	413	25	Cumple
1025	120128	JUNÍN	MUNICIPALIDAD DISTRITAL DE QUILCAS	1 100	1 238	795	88,9	Cumple	999	404	595	Cumple
1026	120129	JUNÍN	MUNICIPALIDAD DISTRITAL DE SAN AGUSTIN	591	2 875	1 888	20,6	Cumple	2 604	1 762	842	Cumple
1027	120130	JUNÍN	MUNICIPALIDAD DISTRITAL DE SAN JERONIMO DE TUNA	401	2 824	865	14,2	Cumple	2 325	1 534	791	Cumple
1028	120132	JUNÍN	MUNICIPALIDAD DISTRITAL DE SAÑO	217	962	405	22,5	Cumple	741	519	222	Cumple
1029	120133	JUNÍN	MUNICIPALIDAD DISTRITAL DE SAPALLANGA	566	3 753	1 817	15,1	Cumple	2 983	2 155	828	Cumple
1030	120134	JUNÍN	MUNICIPALIDAD DISTRITAL DE SICAYA	1 496	1 983	932	75,4	Cumple	1 780	1 174	606	Cumple
1031	120135	JUNÍN	MUNICIPALIDAD DISTRITAL DE SANTO DOMINGO DE AC	807	2 485	1 251	32,5	Cumple	1 980	880	1 100	Cumple
1032	120136	JUNÍN	MUNICIPALIDAD DISTRITAL DE VIQUES	579	1 690	341	34,2	Cumple	806	603	203	Cumple
1033	120201	JUNÍN	MUNICIPALIDAD PROVINCIAL DE CONCEPCION	3 253	10 393	937	31,3	Cumple	10 011	4 226	5 785	Cumple
1034	120202	JUNÍN	MUNICIPALIDAD DISTRITAL DE ACO	382	689	243	55,4	Cumple	614	327	287	Cumple
1035	120203	JUNÍN	MUNICIPALIDAD DISTRITAL DE ANDAMARCA	1 228	1 898	828	64,7	Cumple	1 570	790	780	Cumple
1036	120204	JUNÍN	MUNICIPALIDAD DISTRITAL DE CHAMBARA	867	1 086	562	79,8	Cumple	733	401	332	Cumple
1037	120205	JUNÍN	MUNICIPALIDAD DISTRITAL DE COCHAS	47	630	194	7,5	Cumple	472	275	197	Cumple
1038	120206	JUNÍN	MUNICIPALIDAD DISTRITAL DE COMAS	1 092	3 072	1 155	35,6	Cumple	1 741	1 030	712	Cumple
1039	120207	JUNÍN	MUNICIPALIDAD DISTRITAL DE HEROINAS TOLEDO	677	582	230	116,3	No Cumple	441	346	94	Cumple
1040	120208	JUNÍN	MUNICIPALIDAD DISTRITAL DE MANZANARES	157	612	252	25,7	Cumple	454	330	124	Cumple
1041	120209	JUNÍN	MUNICIPALIDAD DISTRITAL DE MARISCAL CASTILLA	330	787	322	41,9	Cumple	484	308	176	Cumple
1042	120210	JUNÍN	MUNICIPALIDAD DISTRITAL DE MATAHUASI	184	1 539	690	12,0	Cumple	1 298	765	533	Cumple
1043	120211	JUNÍN	MUNICIPALIDAD DISTRITAL DE MITO	218	660	186	33,1	Cumple	427	407	20	Cumple
1044	120212	JUNÍN	MUNICIPALIDAD DISTRITAL DE NUEVE DE JULIO	95	832	183	11,4	Cumple	1 384	324	1 059	Cumple
1045	120213	JUNÍN	MUNICIPALIDAD DISTRITAL DE ORCOTUNA	232	1 965	575	11,8	Cumple	3 321	675	2 645	Cumple
1046	120214	JUNÍN	MUNICIPALIDAD DISTRITAL DE SAN JOSE DE QUERO	448	2 466	1 105	18,2	Cumple	1 720	701	1 019	Cumple
1047	120215	JUNÍN	MUNICIPALIDAD DISTRITAL DE SANTA ROSA DE OCOPA	91	809	289	11,3	Cumple	529	353	176	Cumple
1048	120301	JUNÍN	MUNICIPALIDAD PROVINCIAL DE CHANCHAMAYO	2 807	27 280	2 984	10,3	Cumple	20 325	11 312	9 013	Cumple
1049	120302	JUNÍN	MUNICIPALIDAD DISTRITAL DE PERENE	9 502	31 099	16 892	30,6	Cumple	27 784	14 132	13 652	Cumple
1050	120303	JUNÍN	MUNICIPALIDAD DISTRITAL DE PICHANAQUI	4 332	24 241	13 296	17,9	Cumple	19 333	9 864	9 469	Cumple
1051	120304	JUNÍN	MUNICIPALIDAD DISTRITAL DE SAN LUIS DE SHUARO	350	3 726	1 593	9,4	Cumple	2 941	1 800	1 141	Cumple
1052	120305	JUNÍN	MUNICIPALIDAD DISTRITAL DE SAN RAMON	3 397	10 693	6 790	31,8	Cumple	8 696	4 870	3 826	Cumple
1053	120306	JUNÍN	MUNICIPALIDAD DISTRITAL DE VITOC	689	2 508	3 141	21,9	Cumple	2 060	1 010	1 051	Cumple
1054	120401	JUNÍN	MUNICIPALIDAD PROVINCIAL DE JAUJA	1 049	12 683	1 373	8,3	Cumple	8 268	5 611	2 657	Cumple
1055	120402	JUNÍN	MUNICIPALIDAD DISTRITAL DE ACOLLA	5 391	3 691	2 592	146,1	No Cumple	4 219	992	3 227	Cumple
1056	1											

Anexo N° 4: Seguimiento al Cumplimiento de las Reglas Fiscales Subnacionales 3T2019

Gobiernos Locales

N°	Ubigeo	Departamento	Municipalidad	R1: Regla Fiscal de Saldo de Deuda Total 3T2019					R2: Regla Fiscal de Ahorro en Cuenta Corriente 3T2019			
				S/ Miles			Cumple R1	S/ Miles			Cumple R2	
				Saldo de Deuda Total ^{1/}	ICT Prom ^{2/}	Limite Ley N° 29230 ^{3/}		Ingreso Corriente Total	Gasto Corriente Total	Ahorro en Cuenta Corriente		
1071	120418	JUNÍN	MUNICIPALIDAD DISTRITAL DE MOLINOS	344	686	517	50,1	Cumple	411	353	58	Cumple
1072	120419	JUNÍN	MUNICIPALIDAD DISTRITAL DE MONOBAMBA	852	2 562	4 310	19,8	Cumple	1 501	1 783	-283	No Cumple
1073	120420	JUNÍN	MUNICIPALIDAD DISTRITAL DE MUQUI	39	666	277	5,9	Cumple	426	257	169	Cumple
1074	120421	JUNÍN	MUNICIPALIDAD DISTRITAL DE MUQUIYAUYO	1 966	683	365	287,9	No Cumple	482	303	179	Cumple
1075	120422	JUNÍN	MUNICIPALIDAD DISTRITAL DE PACA	26	737	355	3,5	Cumple	520	361	159	Cumple
1076	120423	JUNÍN	MUNICIPALIDAD DISTRITAL DE PACCHA	153	783	652	19,5	Cumple	673	407	266	Cumple
1077	120424	JUNÍN	MUNICIPALIDAD DISTRITAL DE PANCAN	30	860	387	3,5	Cumple	500	304	195	Cumple
1078	120425	JUNÍN	MUNICIPALIDAD DISTRITAL DE PARCO	228	750	414	30,4	Cumple	498	369	129	Cumple
1079	120426	JUNÍN	MUNICIPALIDAD DISTRITAL DE POMACANCHA	516	1 101	626	46,9	Cumple	919	292	627	Cumple
1080	120427	JUNÍN	MUNICIPALIDAD DISTRITAL DE RICRAN	173	3 595	563	4,8	Cumple	375	338	37	Cumple
1081	120428	JUNÍN	MUNICIPALIDAD DISTRITAL DE SAN LORENZO	255	808	732	31,5	Cumple	757	313	444	Cumple
1082	120429	JUNÍN	MUNICIPALIDAD DISTRITAL DE SAN PEDRO DE CHUNAN	292	613	247	47,5	Cumple	425	218	206	Cumple
1083	120430	JUNÍN	MUNICIPALIDAD DISTRITAL DE SAUSA	254	1 145	563	22,2	Cumple	682	366	315	Cumple
1084	120431	JUNÍN	MUNICIPALIDAD DISTRITAL DE SINCOS	789	1 915	1 474	41,2	Cumple	1 481	958	523	Cumple
1085	120432	JUNÍN	MUNICIPALIDAD DISTRITAL DE TUNAN MARCA	199	889	419	22,4	Cumple	494	235	260	Cumple
1086	120433	JUNÍN	MUNICIPALIDAD DISTRITAL DE YAULI	266	688	426	38,7	Cumple	539	313	227	Cumple
1087	120434	JUNÍN	MUNICIPALIDAD DISTRITAL DE YAUYOS	609	2 130	1 073	28,6	Cumple	1 658	1 113	546	Cumple
1088	120501	JUNÍN	MUNICIPALIDAD PROVINCIAL DE JUNIN	889	7 213	1 823	12,3	Cumple	4 635	2 497	2 139	Cumple
1089	120502	JUNÍN	MUNICIPALIDAD DISTRITAL DE CARHUAMAYO	938	3 268	1 505	28,7	Cumple	2 040	1 022	1 018	Cumple
1090	120503	JUNÍN	MUNICIPALIDAD DISTRITAL DE ONDORES	382	1 011	341	37,8	Cumple	793	493	300	Cumple
1091	120504	JUNÍN	MUNICIPALIDAD DISTRITAL DE ULCUMAYO	411	4 704	1 133	8,7	Cumple	2 384	1 064	1 321	Cumple
1092	120601	JUNÍN	MUNICIPALIDAD PROVINCIAL DE SATIPO	19 161	43 512	5 877	44,0	Cumple	33 316	20 418	12 898	Cumple
1093	120602	JUNÍN	MUNICIPALIDAD DISTRITAL DE COVIRIALI	2 348	3 829	1 154	61,3	Cumple	3 946	1 914	2 032	Cumple
1094	120603	JUNÍN	MUNICIPALIDAD DISTRITAL DE LLAYLLA	712	3 910	1 253	18,2	Cumple	4 094	1 444	2 650	Cumple
1095	120604	JUNÍN	MUNICIPALIDAD DISTRITAL DE MAZAMARI	1 454	24 140	11 152	6,0	Cumple	18 798	8 218	10 580	Cumple
1096	120605	JUNÍN	MUNICIPALIDAD DISTRITAL DE PAMPA HERMOZA	534	5 703	2 022	9,4	Cumple	5 976	2 694	3 282	Cumple
1097	120606	JUNÍN	MUNICIPALIDAD DISTRITAL DE PANGOA	6 773	23 898	10 647	28,3	Cumple	17 607	11 515	6 091	Cumple
1098	120607	JUNÍN	MUNICIPALIDAD DISTRITAL DE RIO NEGRO	1 569	12 865	5 327	12,2	Cumple	9 724	6 606	3 118	Cumple
1099	120608	JUNÍN	MUNICIPALIDAD DISTRITAL DE RIO TAMBO	2 888	25 972	11 870	11,1	Cumple	21 504	6 561	14 943	Cumple
1100	120701	JUNÍN	MUNICIPALIDAD PROVINCIAL DE TARMA	7 008	18 430	4 041	38,0	Cumple	14 215	8 663	5 552	Cumple
1101	120702	JUNÍN	MUNICIPALIDAD DISTRITAL DE ACOBAMBA	665	3 410	1 606	19,5	Cumple	2 764	1 498	1 266	Cumple
1102	120703	JUNÍN	MUNICIPALIDAD DISTRITAL DE HUARICOLCA	232	1 134	654	20,5	Cumple	810	434	377	Cumple
1103	120704	JUNÍN	MUNICIPALIDAD DISTRITAL DE HUASAHUASI	1 753	4 293	2 486	40,8	Cumple	3 642	1 559	2 083	Cumple
1104	120705	JUNÍN	MUNICIPALIDAD DISTRITAL DE LA UNION	675	2 287	1 569	29,5	Cumple	1 893	951	943	Cumple
1105	120706	JUNÍN	MUNICIPALIDAD DISTRITAL DE PALCA	584	2 475	777	23,6	Cumple	3 014	928	2 086	Cumple
1106	120707	JUNÍN	MUNICIPALIDAD DISTRITAL DE PALCAMAYO	777	2 795	2 136	27,8	Cumple	2 169	1 191	978	Cumple
1107	120708	JUNÍN	MUNICIPALIDAD DISTRITAL DE SAN PEDRO DE CAJAS	637	2 087	1 257	30,5	Cumple	1 462	845	617	Cumple
1108	120709	JUNÍN	MUNICIPALIDAD DISTRITAL DE TAPO	1 033	1 946	1 133	53,1	Cumple	1 456	708	748	Cumple
1109	120801	JUNÍN	MUNICIPALIDAD PROVINCIAL DE YAULI - LA OROYA	1 829	22 997	16 691	8,0	Cumple	17 127	8 553	8 574	Cumple
1110	120802	JUNÍN	MUNICIPALIDAD DISTRITAL DE CHACAPALPA	311	1 315	2 303	13,5	Cumple	1 301	284	1 017	Cumple
1111	120803	JUNÍN	MUNICIPALIDAD DISTRITAL DE HUAY - HUAY	999	4 154	10 315	9,7	Cumple	1 874	500	1 374	Cumple
1112	120804	JUNÍN	MUNICIPALIDAD DISTRITAL DE MARCAPOMACOCOA	571	3 754	5 708	10,0	Cumple	928	1 838	-910	No Cumple
1113	120805	JUNÍN	MUNICIPALIDAD DISTRITAL DE MOROCOCHA	2 896	9 942	23 631	12,3	Cumple	12 433	923	11 510	Cumple
1114	120806	JUNÍN	MUNICIPALIDAD DISTRITAL DE PACCHA	555	2 317	2 994	18,5	Cumple	2 130	696	1 434	Cumple
1115	120807	JUNÍN	MUNICIPALIDAD DISTRITAL DE SANTA BARBARA DE CAF	1 026	6 321	14 809	6,9	Cumple	5 789	1 305	4 484	Cumple
1116	120808	JUNÍN	MUNICIPALIDAD DISTRITAL DE SANTA ROSA DE SACCO	610	7 223	14 380	4,2	Cumple	7 511	1 921	5 590	Cumple
1117	120809	JUNÍN	MUNICIPALIDAD DISTRITAL DE SUITUCANCHA	732	2 734	6 675	11,0	Cumple	2 311	372	1 938	Cumple
1118	120810	JUNÍN	MUNICIPALIDAD DISTRITAL DE YAULI	3 777	12 852	23 493	16,1	Cumple	7 790	2 469	5 321	Cumple
1119	120901	JUNÍN	MUNICIPALIDAD PROVINCIAL DE CHUPACA	1 167	12 456	2 939	9,4	Cumple	9 474	4 773	4 701	Cumple
1120	120902	JUNÍN	MUNICIPALIDAD DISTRITAL DE AHUAC	423	1 760	799	24,1	Cumple	1 429	654	775	Cumple
1121	120903	JUNÍN	MUNICIPALIDAD DISTRITAL DE CHONGOS BAJO	63	1 298	746	4,9	Cumple	982	559	423	Cumple
1122	120904	JUNÍN	MUNICIPALIDAD DISTRITAL DE HUACHAC	92	2 662	571	3,5	Cumple	2 800	602	2 198	Cumple
1123	120905	JUNÍN	MUNICIPALIDAD DISTRITAL DE HUAMANCACA CHICO	1 060	1 671	816	63,4	Cumple	1 381	847	534	Cumple
1124	120906	JUNÍN	MUNICIPALIDAD DISTRITAL SAN JUAN DE YSCOS	86	764	409	11,3	Cumple	572	324	248	Cumple
1125	120907	JUNÍN	MUNICIPALIDAD DISTRITAL DE SAN JUAN DE JARPA	325	1 251	683	26,0	Cumple	1 009	388	621	Cumple
1126	120908	JUNÍN	MUNICIPALIDAD DISTRITAL DE TRES DE DICIEMBRE	180	786	356	22,9	Cumple	586	377	209	Cumple
1127	120909	JUNÍN	MUNICIPALIDAD DISTRITAL DE YANACANCHA	298	1 788	587	16,7	Cumple	894	422	472	Cumple
1128	130101	LA LIBERTAD	MUNICIPALIDAD PROVINCIAL DE TRUJILLO	38 324	175 742	19 136	21,8	Cumple	134 694	97 195	37 500	Cumple
1129	130102	LA LIBERTAD	MUNICIPALIDAD DISTRITAL DE EL PORVENIR	13 929	28 677	33 327	41,8	Cumple	22 679	14 068	8 610	Cumple
1130	130103	LA LIBERTAD	MUNICIPALIDAD DISTRITAL DE FLORENCIA DE MORA	3 300	6 826	3 827	48,3	Cumple	4 798	3 501	1 297	Cumple
1131	130104	LA LIBERTAD	MUNICIPALIDAD DISTRITAL DE HUANCHACO	6 912	20 226	18 318	34,2	Cumple	13 876	8 484	5 392	Cumple
1132	130105	LA LIBERTAD	MUNICIPALIDAD DISTRITAL DE LA ESPERANZA	26 432	29 522	23 293	89,5	Cumple	23 750	17 953	5 797	Cumple
1133	130106	LA LIBERTAD	MUNICIPALIDAD DISTRITAL DE LAREDO	7 639	10 328	4 574	74,0	Cumple	7 488	7 659	-170	No Cumple
1134	130107	LA LIBERTAD	MUNICIPALIDAD DISTRITAL DE MOCHE	2 192	12 041	6 520	18,2	Cumple	11 159	7 081	4 078	Cumple
1135	130108	LA LIBERTAD	MUNICIPALIDAD DISTRITAL DE POROTO	1 053	2 137	1 370	49,3	Cumple	1 656	890	765	Cumple
1136	130109	LA LIBERTAD	MUNICIPALIDAD DISTRITAL DE SALAVERRY	3 057	10 672	4 804	28,6	Cumple	9 477	7 158	2 319	Cumple
1137	130110	LA LIBERTAD	MUNICIPALIDAD DISTRITAL DE SIMBAL	141	2 851	1 766	4,9	Cumple	2 323	1 583	741	Cumple
1138	130111	LA LIBERTAD	MUNICIPALIDAD DISTRITAL DE VICTOR LARCO HERRER.	6 630	29 134	6 127	22,8	Cumple	24 461	16 969	7 492	Cumple
1139	130201	LA LIBERTAD	MUNICIPALIDAD PROVINCIAL DE ASCOPE	8 285	8 999	1 306	92,1	Cumple	7 113	6 110	1 003	Cumple
1140	130202	LA LIBERTAD	MUNICIPALIDAD DISTRITAL DE CHICAMA	1 028	5 663	2 642	18,1	Cumple	4 734	3 007	1 728	Cumple
1141	130203	LA LIBERTAD	MUNICIPALIDAD DISTRITAL DE CHOCOPE	2 617	3 173	1 699	82,5	Cumple	2 600	2 046	554	Cumple
1142	130204	LA LIBERTAD	MUNICIPALIDAD DISTRITAL DE MAGDALENA DE CAO	705	1 682	473	41,9	Cumple	1 268	1 045	223	Cumple
1143	130205	LA LIBERTAD	MUNICIPALIDAD DISTRITAL DE PAJAN	555	7 053	6 895	7,9	Cumple	5 824	3 482	2 342	Cumple
1144	130206	LA LIBERTAD	MUNICIPALIDAD DISTRITAL DE RAZURI	1 395	5 842	5 103	23,9	Cumple	4 410	3 237	1 174	Cumple
1145	130207	LA LIBERTAD	MUNICIPALIDAD DISTRITAL DE SANTIAGO DE CAO	17 180	7 101	7 683	223,6	No Cumple	5 377	3 139	2 238	Cumple
1146	130208	LA LIBERTAD	MUNICIPALIDAD DISTRITAL DE CASA GRANDE	1 203	10 170	10 425	11,5	Cumple	8 482	5 221	3 261	Cumple
1147	130301	LA LIBERTAD	MUNICIPALIDAD PROVINCIAL DE BOLIVAR	595	3 876	1 695	15,4	Cumple	2 445	1 713	732	Cumple
1148	130302	LA LIBERTAD	MUNICIPALIDAD DISTRITAL DE BAMBAMARCA	336	1 991	1 403	16,9	Cumple	1 573	1 027	546	Cumple
1149	130303	LA LIBERTAD	MUNICIPALIDAD DISTRITAL DE CONDORMARCA	318	1 666	839	19,1	Cumple	1 216	769	447	Cumple
1150	130304	LA LIBERTAD	MUNICIPALIDAD DISTRITAL DE LONGOTEA	9	1 109	755	0,8	Cumple	775	633	142	Cumple
1151	130305	LA LIBERTAD	MUNICIPALIDAD DISTRITAL DE UCHUMARCA	41	1 247	963	3,3	Cumple	716	634	82	Cumple
1152	130306	LA LIBERTAD	MUNICIPALIDAD DISTRITAL DE UCUNCHA	169	588	179	28,7	Cumple	494	415	79	Cumple
1153	130401	LA LIBERTAD	MUNICIPALIDAD PROVINCIAL DE CHEPEN	13 776	16 303	7 493	84,5	Cumple	12 871	10 104	2 767	Cumple
1154	130402	LA LIBERTAD	MUNICIPALIDAD DISTRITAL DE PACANGA	507	7 498	6 123	6,8	Cumple	6 183	3 869	2 314	Cumple
1155	130403	LA LIBERTAD	MUNICIPALIDAD DISTRITAL DE PUEBLO NUEVO	1 310	5 808	3 204	22,5	Cumple	3 853	2 753	1 100	Cumple
1156	130501	LA LIBERTAD	MUNICIPALIDAD PROVINCIAL DE JULCAN	2 014	8 487	3 427	23,7	Cumple	6 318	3 738	2 580	Cumple
1157	130502	LA LIBERTAD	MUNICIPALIDAD DISTRITAL DE CALAMARCA	876	3 132	1 717	28,0	Cumple	2 329	1 621	708	Cumple
1158	130503	LA LIBERTAD	MUNICIPALIDAD DISTRITAL DE CARABAMBA	464	3 143	1 769	14,8	Cumple	2 357	1 410	947	Cumple
1159	130504	LA LIBERTAD	MUNICIPALIDAD DISTRITAL DE HUASO	400	4 029	2 302	9,9	Cumple	2 997	1 532	1 465	Cumple
1160	130601	LA LIBERTAD	MUNICIPALIDAD PROVINCIAL DE OTUZCO	2 586	19 141	13 742	13,5	Cumple	14 536	6 172	8 364	Cumple
1161	130602	LA LIBERTAD	MUNICIPALIDAD DISTRITAL DE AGALLPAMPA	1 279	5 493	5 574	22,9	Cumple	5 474	2 434	3 040	

Anexo N° 4: Seguimiento al Cumplimiento de las Reglas Fiscales Subnacionales 3T2019

Gobiernos Locales

N°	Ubigeo	Departamento	Municipalidad	R1: Regla Fiscal de Saldo de Deuda Total 3T2019					R2: Regla Fiscal de Ahorro en Cuenta Corriente 3T2019			
				S/ Miles		Limite Ley N° 29230 ^{3/}	SDTACT Prom ó SDT/ Lim Ley N° 29230 ó SDT/ ICT 2018 ^{4/} %	Cumple R1	S/ Miles			Cumple R2
				Saldo de Deuda Total ^{1/}	ICT Prom ^{2/}				Ingreso Corriente Total	Gasto Corriente Total	Ahorro en Cuenta Corriente	
1178	130804	LA LIBERTAD	MUNICIPALIDAD DISTRITAL DE HUANCASPATA	903	5 033	8 017	11,3	Cumple	4 355	1 543	2 812	Cumple
1179	130805	LA LIBERTAD	MUNICIPALIDAD DISTRITAL DE HUAYLILLAS	837	2 979	4 636	18,1	Cumple	2 886	937	1 949	Cumple
1180	130806	LA LIBERTAD	MUNICIPALIDAD DISTRITAL DE HUAYO	1 060	4 552	8 942	11,9	Cumple	3 434	1 624	1 811	Cumple
1181	130807	LA LIBERTAD	MUNICIPALIDAD DISTRITAL DE ONGON	1 671	3 684	2 259	45,4	Cumple	3 257	1 168	2 089	Cumple
1182	130808	LA LIBERTAD	MUNICIPALIDAD DISTRITAL DE PARCOY	1 010	21 354	43 060	2,3	Cumple	21 147	5 340	15 807	Cumple
1183	130809	LA LIBERTAD	MUNICIPALIDAD DISTRITAL DE PATAZ	4 494	12 644	28 082	16,0	Cumple	13 643	2 739	10 904	Cumple
1184	130810	LA LIBERTAD	MUNICIPALIDAD DISTRITAL DE PIAS	2 133	3 222	3 396	62,8	Cumple	2 199	897	1 302	Cumple
1185	130811	LA LIBERTAD	MUNICIPALIDAD DISTRITAL DE SANTIAGO DE CHALLAS	336	2 239	3 079	10,9	Cumple	1 677	827	850	Cumple
1186	130812	LA LIBERTAD	MUNICIPALIDAD DISTRITAL DE TAURIJA	1 972	2 198	3 772	52,3	Cumple	1 580	962	618	Cumple
1187	130813	LA LIBERTAD	MUNICIPALIDAD DISTRITAL DE URPAY	246	1 964	2 813	8,7	Cumple	1 725	822	903	Cumple
1188	130901	LA LIBERTAD	MUNICIPALIDAD PROVINCIAL DE SANCHEZ CARRION - H	8 996	57 250	51 382	15,7	Cumple	48 510	17 970	30 540	Cumple
1189	130902	LA LIBERTAD	MUNICIPALIDAD DISTRITAL DE CHUGAY	1 011	14 625	15 145	6,7	Cumple	13 957	5 465	8 492	Cumple
1190	130903	LA LIBERTAD	MUNICIPALIDAD DISTRITAL DE COCHORCO	1 070	6 142	6 821	15,7	Cumple	3 740	2 235	1 505	Cumple
1191	130904	LA LIBERTAD	MUNICIPALIDAD DISTRITAL DE CURGOS	2 088	6 592	6 164	31,7	Cumple	4 432	3 315	1 117	Cumple
1192	130905	LA LIBERTAD	MUNICIPALIDAD DISTRITAL DE MARCABAL	225	11 209	12 202	1,8	Cumple	9 406	3 294	6 112	Cumple
1193	130906	LA LIBERTAD	MUNICIPALIDAD DISTRITAL DE SANAGORAN	9 571	16 482	26 869	35,6	Cumple	12 284	3 839	8 445	Cumple
1194	130907	LA LIBERTAD	MUNICIPALIDAD DISTRITAL DE SARIN	2 494	7 256	7 170	34,4	Cumple	5 924	1 906	4 018	Cumple
1195	130908	LA LIBERTAD	MUNICIPALIDAD DISTRITAL DE SARTIMBAMBA	579	8 849	8 762	6,5	Cumple	7 365	3 420	3 945	Cumple
1196	131001	LA LIBERTAD	MUNICIPALIDAD PROVINCIAL DE SANTIAGO DE CHUCO	2 588	19 127	20 684	12,5	Cumple	14 002	7 343	6 658	Cumple
1197	131002	LA LIBERTAD	MUNICIPALIDAD DISTRITAL DE ANGASMARCA	1 070	5 332	7 647	14,0	Cumple	3 310	1 700	1 610	Cumple
1198	131003	LA LIBERTAD	MUNICIPALIDAD DISTRITAL DE CACHICADAN	1 365	6 232	8 852	15,4	Cumple	4 411	2 330	2 081	Cumple
1199	131004	LA LIBERTAD	MUNICIPALIDAD DISTRITAL DE MOLLEBAMBA	244	2 002	2 915	8,4	Cumple	1 299	731	568	Cumple
1200	131005	LA LIBERTAD	MUNICIPALIDAD DISTRITAL DE MOLLEPATA	503	2 371	3 329	15,1	Cumple	1 383	979	404	Cumple
1201	131006	LA LIBERTAD	MUNICIPALIDAD DISTRITAL DE QUIRUVILCA	1 138	16 054	33 229	3,4	Cumple	8 273	3 759	4 514	Cumple
1202	131007	LA LIBERTAD	MUNICIPALIDAD DISTRITAL DE SANTA CRUZ DE CHUCA	355	2 639	3 339	10,6	Cumple	1 799	1 048	751	Cumple
1203	131008	LA LIBERTAD	MUNICIPALIDAD DISTRITAL DE SITABAMBA	2 134	3 857	5 620	38,0	Cumple	2 650	1 425	1 225	Cumple
1204	131101	LA LIBERTAD	MUNICIPALIDAD PROVINCIAL DE CASCAS	4 132	8 160	2 668	50,6	Cumple	6 711	3 324	3 387	Cumple
1205	131102	LA LIBERTAD	MUNICIPALIDAD DISTRITAL DE LUCMA	179	3 360	2 198	5,3	Cumple	2 556	1 221	1 334	Cumple
1206	131103	LA LIBERTAD	MUNICIPALIDAD DISTRITAL DE MARMOT	473	1 446	530	32,7	Cumple	1 149	900	249	Cumple
1207	131104	LA LIBERTAD	MUNICIPALIDAD DISTRITAL DE SAYAPULLO	1 030	3 836	2 188	26,8	Cumple	2 908	1 888	1 021	Cumple
1208	131201	LA LIBERTAD	MUNICIPALIDAD PROVINCIAL DE VIRU	5 751	31 869	19 121	18,0	Cumple	24 320	13 157	11 163	Cumple
1209	131202	LA LIBERTAD	MUNICIPALIDAD DISTRITAL DE CHAO	2 091	15 604	9 742	13,4	Cumple	12 540	7 239	5 301	Cumple
1210	131203	LA LIBERTAD	MUNICIPALIDAD DISTRITAL DE GUADALUPITO	313	4 663	2 135	6,7	Cumple	3 194	2 183	1 011	Cumple
1211	140101	LAMBAYEQUE	MUNICIPALIDAD PROVINCIAL DE CHICLAYO	265 428	111 349	180	238,4	No Cumple	85 344	70 004	15 340	Cumple
1212	140102	LAMBAYEQUE	MUNICIPALIDAD DISTRITAL DE CHONGOYAPE	352	5 644	60	6,2	Cumple	3 440	2 402	1 038	Cumple
1213	140103	LAMBAYEQUE	MUNICIPALIDAD DISTRITAL DE ETEN	974	2 408	35	40,4	Cumple	1 877	1 381	497	Cumple
1214	140104	LAMBAYEQUE	MUNICIPALIDAD DISTRITAL DE ETEN PUERTO	3 183	1 124	29	283,2	No Cumple	977	950	26	Cumple
1215	140105	LAMBAYEQUE	MUNICIPALIDAD DISTRITAL DE JOSE LEONARDO ORTIZ	55 951	27 135	130	206,2	No Cumple	25 120	24 018	1 102	Cumple
1216	140106	LAMBAYEQUE	MUNICIPALIDAD DISTRITAL DE LA VICTORIA	27 273	15 897	75	171,6	No Cumple	13 298	8 231	5 067	Cumple
1217	140107	LAMBAYEQUE	MUNICIPALIDAD DISTRITAL DE LAGUNAS	4 818	2 511	47	191,9	No Cumple	2 164	1 671	493	Cumple
1218	140108	LAMBAYEQUE	MUNICIPALIDAD DISTRITAL DE MONSEFU	7 367	6 067	45	121,4	No Cumple	4 990	4 349	641	Cumple
1219	140109	LAMBAYEQUE	MUNICIPALIDAD DISTRITAL DE NUEVA ARICA	48	1 170	35	4,1	Cumple	871	598	273	Cumple
1220	140110	LAMBAYEQUE	MUNICIPALIDAD DISTRITAL DE OYOTUN	1 273	2 500	48	50,9	Cumple	1 647	1 124	522	Cumple
1221	140111	LAMBAYEQUE	MUNICIPALIDAD DISTRITAL DE PICSÍ	3 118	2 096	34	148,7	No Cumple	1 245	1 675	-430	No Cumple
1222	140112	LAMBAYEQUE	MUNICIPALIDAD DISTRITAL DE PIMENTEL	4 501	11 615	53	38,8	Cumple	9 812	7 019	2 792	Cumple
1223	140113	LAMBAYEQUE	MUNICIPALIDAD DISTRITAL DE REQUE	3 829	4 154	37	92,2	Cumple	5 903	2 867	3 036	Cumple
1224	140114	LAMBAYEQUE	MUNICIPALIDAD DISTRITAL DE SANTA ROSA	844	2 193	34	38,5	Cumple	2 012	1 527	485	Cumple
1225	140115	LAMBAYEQUE	MUNICIPALIDAD DISTRITAL DE ZAÑA	2 230	2 807	44	79,4	Cumple	2 045	1 646	399	Cumple
1226	140116	LAMBAYEQUE	MUNICIPALIDAD DISTRITAL DE CAYALTI	804	3 344	41	24,0	Cumple	2 407	2 016	391	Cumple
1227	140117	LAMBAYEQUE	MUNICIPALIDAD DISTRITAL DE PATAPO	1 425	3 943	45	36,1	Cumple	2 949	2 236	714	Cumple
1228	140118	LAMBAYEQUE	MUNICIPALIDAD DISTRITAL DE POMALCA	1 274	6 162	43	20,7	Cumple	3 860	4 258	-398	No Cumple
1229	140119	LAMBAYEQUE	MUNICIPALIDAD DISTRITAL DE PUCALA	1 309	1 896	38	69,1	Cumple	1 549	1 431	118	Cumple
1230	140120	LAMBAYEQUE	MUNICIPALIDAD DISTRITAL DE TUMAN	3 132	4 486	48	69,8	Cumple	3 089	3 179	-91	No Cumple
1231	140201	LAMBAYEQUE	MUNICIPALIDAD PROVINCIAL DE FERREÑAFE	23 956	15 836	1	151,3	No Cumple	12 109	10 950	1 158	Cumple
1232	140202	LAMBAYEQUE	MUNICIPALIDAD DISTRITAL DE CAÑARIS	702	4 580	1	15,3	Cumple	2 952	1 788	1 164	Cumple
1233	140203	LAMBAYEQUE	MUNICIPALIDAD DISTRITAL DE INCAHUASI	340	5 016	1	6,8	Cumple	3 647	1 675	1 972	Cumple
1234	140204	LAMBAYEQUE	MUNICIPALIDAD DISTRITAL DE MANUEL ANTONIO MESO	1 220	3 390	2	36,0	Cumple	3 147	1 738	1 409	Cumple
1235	140205	LAMBAYEQUE	MUNICIPALIDAD DISTRITAL DE PITIPO	7 600	6 972	1	109,0	No Cumple	5 421	4 406	1 014	Cumple
1236	140206	LAMBAYEQUE	MUNICIPALIDAD DISTRITAL DE PUEBLO NUEVO	980	3 823	0	25,6	Cumple	2 537	1 950	587	Cumple
1237	140301	LAMBAYEQUE	MUNICIPALIDAD PROVINCIAL DE LAMBAYEQUE	11 143	43 637	2	25,5	Cumple	33 850	23 210	10 641	Cumple
1238	140302	LAMBAYEQUE	MUNICIPALIDAD DISTRITAL DE CHOCHOPE	540	1 744	0	31,0	Cumple	790	698	92	Cumple
1239	140303	LAMBAYEQUE	MUNICIPALIDAD DISTRITAL DE ILLIMO	1 332	3 148	0	42,3	Cumple	2 497	2 122	374	Cumple
1240	140304	LAMBAYEQUE	MUNICIPALIDAD DISTRITAL DE JAYANCA	2 808	6 027	0	46,6	Cumple	4 649	2 752	1 897	Cumple
1241	140305	LAMBAYEQUE	MUNICIPALIDAD DISTRITAL DE MOCHUMI	3 348	5 864	1	57,1	Cumple	4 610	3 015	1 595	Cumple
1242	140306	LAMBAYEQUE	MUNICIPALIDAD DISTRITAL DE MORROPE	2 492	14 387	2	17,3	Cumple	9 980	8 471	1 509	Cumple
1243	140307	LAMBAYEQUE	MUNICIPALIDAD DISTRITAL DE MOTUPE	8 231	8 522	1	96,6	Cumple	6 601	3 956	2 645	Cumple
1244	140308	LAMBAYEQUE	MUNICIPALIDAD DISTRITAL DE OLMOS	3 775	17 870	4	21,1	Cumple	12 637	9 637	3 001	Cumple
1245	140309	LAMBAYEQUE	MUNICIPALIDAD DISTRITAL DE PACORA	1 902	4 271	0	44,5	Cumple	4 456	1 179	3 276	Cumple
1246	140310	LAMBAYEQUE	MUNICIPALIDAD DISTRITAL DE SALAS	555	4 166	1	13,3	Cumple	3 169	2 173	995	Cumple
1247	140311	LAMBAYEQUE	MUNICIPALIDAD DISTRITAL DE SAN JOSE	304	3 544	0	8,6	Cumple	2 633	1 782	851	Cumple
1248	140312	LAMBAYEQUE	MUNICIPALIDAD DISTRITAL DE TUCUME	1 269	7 415	1	17,1	Cumple	5 943	4 419	1 523	Cumple
1249	150101	LIMA	MUNICIPALIDAD METROPOLITANA DE LIMA	1 927 627	1 277 378	468	150,9	No Cumple	978 883	561 373	417 510	Cumple
1250	150102	LIMA	MUNICIPALIDAD DISTRITAL DE ANCON	26 944	15 679	223	171,8	No Cumple	11 173	9 536	1 636	Cumple
1251	150103	LIMA	MUNICIPALIDAD DISTRITAL DE ATE - VITARTE	116 973	183 764	2 930	63,7	Cumple	147 771	118 573	29 198	Cumple
1252	150104	LIMA	MUNICIPALIDAD DISTRITAL DE BARRANCO	54 399	27 980	33	194,4	No Cumple	24 557	20 207	4 350	Cumple
1253	150105	LIMA	MUNICIPALIDAD DISTRITAL DE BREÑA	95 022	27 955	80	339,9	No Cumple	23 480	19 096	4 384	Cumple
1254	150106	LIMA	MUNICIPALIDAD DISTRITAL DE CARABAYLLO	29 337	74 507	2 367	39,4	Cumple	56 482	40 377	16 105	Cumple
1255	150107	LIMA	MUNICIPALIDAD DISTRITAL DE CHACLACAYO	11 475	15 921	125	72,1	Cumple	12 514	11 253	1 261	Cumple
1256	150108	LIMA	MUNICIPALIDAD DISTRITAL DE CHORRILLOS	40 721	93 244	1 148	43,7	Cumple	80 009	40 240	39 769	Cumple
1257	150109	LIMA	MUNICIPALIDAD DISTRITAL DE CIENEGUILLA	10 216	22 272	508	45,9	Cumple	15 661	9 238	6 423	Cumple
1258	150110	LIMA	MUNICIPALIDAD DISTRITAL DE COMAS	97 361	91 613	1 261	106,3	No Cumple	60 792	58 078	2 715	Cumple
1259	150111	LIMA	MUNICIPALIDAD DISTRITAL DE EL AGUSTINO	40 347	34 847	364	115,8	No Cumple	24 590	26 575	-1 985	No Cumple
1260	150112	LIMA	MUNICIPALIDAD DISTRITAL DE INDEPENDENCIA	60 050	51 166	499	117,4	No Cumple	42 304	38 189	4 115	Cumple
1261	150113	LIMA	MUNICIPALIDAD DISTRITAL DE JESUS MARIA	66 032	75 929	66	87,0	Cumple	96 914	67 028	29 887	Cumple
1262	150114	LIMA	MUNICIPALIDAD DISTRITAL DE LA MOLINA	53 408	126 616	190	42,2	Cumple	104 530	82 307	22 223	Cumple
1263	150115	LIMA	MUNICIPALIDAD DISTRITAL DE LA VICTORIA	631 783	83 577	235	755,9	No Cumple	71 978	68 809	3 169	Cumple
1264	150116	LIMA	MUNICIPALIDAD DISTRITAL DE LINCE	19 988	40 041	55	49,9	Cumple	39 332	26 085	13 246	Cumple
1265	150117	LIMA	MUNICIPALIDAD DISTRITAL DE LOS OLIVOS (LAS PALME)	19 711	84 523	505	23,3	Cumple	57 146	44 561	12 585	Cumple
1266	150118	LIMA	MUNICIPALIDAD DISTRITAL DE LURIGANCHO (CHOSICA)	49 041	75 890	3 471	64,6	Cumple	46 178	45 154	1 024	Cumple
1267	150119	LIMA	MUNICIPALIDAD DISTRITAL DE LURIN	18 791	55 475	1 044	33,9	Cumple	51 080	50 300	780	Cumple
1268	150120	LIMA	MUNICIPALIDAD DISTR									

Anexo N° 4: Seguimiento al Cumplimiento de las Reglas Fiscales Subnacionales 3T2019

Gobiernos Locales

N°	Ubigeo	Departamento	Municipalidad	R1: Regla Fiscal de Saldo de Deuda Total					R2: Regla Fiscal de Ahorro en Cuenta Corriente			
				3T2019					3T2019			
				Saldo de Deuda Total ^{1/}	S/ Miles		Limite Ley N° 29230 ^{3/}	Cumple R1	Ingreso Corriente Total	Gasto Corriente Total	Ahorro en Cuenta Corriente	Cumple R2
ICT Prom ^{2/}	SDTACT Prom ó SDT/ Lim Ley N° 29230 ó SDT/ ICT 2018 ^{4/}	%										
1285	150137	LIMA	MUNICIPALIDAD DISTRITAL DE SANTA ANITA	12 957	55 459	362	23,4	Cumple	47 343	35 619	11 724	Cumple
1286	150138	LIMA	MUNICIPALIDAD DISTRITAL DE SANTA MARIA DEL MAR	1 697	5 527	11	30,7	Cumple	4 490	4 066	424	Cumple
1287	150139	LIMA	MUNICIPALIDAD DISTRITAL DE SANTA ROSA	5 066	6 810	149	74,4	Cumple	5 831	4 762	1 069	Cumple
1288	150140	LIMA	MUNICIPALIDAD DISTRITAL DE SANTIAGO DE SURCO	52 127	253 895	428	20,5	Cumple	222 510	171 752	50 758	Cumple
1289	150141	LIMA	MUNICIPALIDAD DISTRITAL DE SURQUILLO	38 144	42 283	102	90,2	Cumple	34 848	31 996	2 852	Cumple
1290	150142	LIMA	MUNICIPALIDAD DISTRITAL DE VILLA EL SALVADOR	30 470	90 989	1 604	33,5	Cumple	72 334	39 905	32 429	Cumple
1291	150143	LIMA	MUNICIPALIDAD DISTRITAL DE VILLA MARIA DEL TRIUNFO	76 646	69 130	4 533	110,9	No Cumple	53 906	37 633	16 273	Cumple
1292	150201	LIMA Prov.	MUNICIPALIDAD PROVINCIAL DE BARRANCA	28 838	29 104	18 864	99,1	Cumple	24 058	20 603	3 455	Cumple
1293	150202	LIMA Prov.	MUNICIPALIDAD DISTRITAL DE PARAMONGA	10 919	7 388	4 464	147,8	No Cumple	8 018	4 129	3 889	Cumple
1294	150203	LIMA Prov.	MUNICIPALIDAD DISTRITAL DE PATIVILCA	2 381	5 163	5 425	43,9	Cumple	4 215	2 788	1 427	Cumple
1295	150204	LIMA Prov.	MUNICIPALIDAD DISTRITAL DE SUPE PUEBLO	2 190	7 253	8 023	27,3	Cumple	6 324	4 109	2 215	Cumple
1296	150205	LIMA Prov.	MUNICIPALIDAD DISTRITAL DE SUPE PUERTO	6 510	3 698	3 575	176,0	No Cumple	3 198	2 461	736	Cumple
1297	150301	LIMA Prov.	MUNICIPALIDAD PROVINCIAL DE CAJATAMBO	319	1 823	1 396	17,5	Cumple	761	731	30	Cumple
1298	150302	LIMA Prov.	MUNICIPALIDAD DISTRITAL DE COPA	81	754	392	10,8	Cumple	496	281	215	Cumple
1299	150303	LIMA Prov.	MUNICIPALIDAD DISTRITAL DE GORGOR	264	1 308	1 289	20,2	Cumple	1 120	501	618	Cumple
1300	150304	LIMA Prov.	MUNICIPALIDAD DISTRITAL DE HUANCAPON	228	732	438	31,1	Cumple	510	334	176	Cumple
1301	150305	LIMA Prov.	MUNICIPALIDAD DISTRITAL DE MANAS	185	1 015	381	18,3	Cumple	732	480	252	Cumple
1302	150401	LIMA Prov.	MUNICIPALIDAD PROVINCIAL DE CANTA	301	3 498	1 826	8,6	Cumple	2 388	1 405	983	Cumple
1303	150402	LIMA Prov.	MUNICIPALIDAD DISTRITAL DE ARAHUAY	92	724	284	12,6	Cumple	411	284	127	Cumple
1304	150403	LIMA Prov.	MUNICIPALIDAD DISTRITAL DE HUAMANTANGA	625	809	519	77,2	Cumple	547	317	230	Cumple
1305	150404	LIMA Prov.	MUNICIPALIDAD DISTRITAL DE HUAROS	651	773	267	84,2	Cumple	534	379	155	Cumple
1306	150405	LIMA Prov.	MUNICIPALIDAD DISTRITAL DE LACHAQUI	95	675	361	14,1	Cumple	557	297	260	Cumple
1307	150406	LIMA Prov.	MUNICIPALIDAD DISTRITAL DE SAN BUENAVENTURA	457	657	196	69,5	Cumple	490	301	189	Cumple
1308	150407	LIMA Prov.	MUNICIPALIDAD DISTRITAL DE SANTA ROSA DE QUIVES	508	3 541	2 961	14,3	Cumple	2 934	1 544	1 390	Cumple
1309	150501	LIMA Prov.	MUNICIPALIDAD PROVINCIAL DE CAÑETE - SAN VICENTE	29 780	47 741	33 591	62,4	Cumple	32 718	16 536	16 182	Cumple
1310	150502	LIMA Prov.	MUNICIPALIDAD DISTRITAL DE ASIA	936	19 796	8 124	4,7	Cumple	10 726	9 808	918	Cumple
1311	150503	LIMA Prov.	MUNICIPALIDAD DISTRITAL DE CALANGO	1 811	1 827	2 074	87,3	Cumple	981	795	186	Cumple
1312	150504	LIMA Prov.	MUNICIPALIDAD DISTRITAL DE CERRO AZUL	1 372	8 514	5 234	16,1	Cumple	6 105	5 233	871	Cumple
1313	150505	LIMA Prov.	MUNICIPALIDAD DISTRITAL DE CHILCA	3 134	17 406	10 311	18,0	Cumple	10 795	8 058	2 736	Cumple
1314	150506	LIMA Prov.	MUNICIPALIDAD DISTRITAL DE COAYLLO	139	3 248	2 312	4,3	Cumple	1 952	985	967	Cumple
1315	150507	LIMA Prov.	MUNICIPALIDAD DISTRITAL DE IMPERIAL	3 693	11 646	9 931	31,7	Cumple	9 998	6 520	3 478	Cumple
1316	150508	LIMA Prov.	MUNICIPALIDAD DISTRITAL DE LUNAHUANA	553	3 516	2 436	15,7	Cumple	2 583	1 514	1 069	Cumple
1317	150509	LIMA Prov.	MUNICIPALIDAD DISTRITAL DE MALA	2 355	16 841	16 788	14,0	Cumple	15 644	8 779	6 865	Cumple
1318	150510	LIMA Prov.	MUNICIPALIDAD DISTRITAL DE NUEVO IMPERIAL	9 591	8 713	13 194	72,7	Cumple	6 886	3 329	3 556	Cumple
1319	150511	LIMA Prov.	MUNICIPALIDAD DISTRITAL DE PACARAN	451	1 141	643	39,5	Cumple	818	629	189	Cumple
1320	150512	LIMA Prov.	MUNICIPALIDAD DISTRITAL DE QUILMANA	2 566	7 964	7 125	32,2	Cumple	5 971	3 707	2 264	Cumple
1321	150513	LIMA Prov.	MUNICIPALIDAD DISTRITAL DE SAN ANTONIO	378	5 913	2 305	6,4	Cumple	6 234	3 064	3 170	Cumple
1322	150514	LIMA Prov.	MUNICIPALIDAD DISTRITAL DE SAN LUIS	2 406	4 917	7 399	32,5	Cumple	3 846	1 825	2 021	Cumple
1323	150515	LIMA Prov.	MUNICIPALIDAD DISTRITAL DE SANTA CRUZ DE FLORES	480	3 029	2 701	15,8	Cumple	2 173	1 470	703	Cumple
1324	150516	LIMA Prov.	MUNICIPALIDAD DISTRITAL DE ZUÑIGA	373	1 759	1 129	21,2	Cumple	1 088	726	362	Cumple
1325	150601	LIMA Prov.	MUNICIPALIDAD PROVINCIAL DE HUARAL	103 008	45 366	44 439	227,1	No Cumple	37 075	21 556	15 518	Cumple
1326	150602	LIMA Prov.	MUNICIPALIDAD DISTRITAL DE ATAVILLOS ALTO	66	848	354	7,7	Cumple	614	418	196	Cumple
1327	150603	LIMA Prov.	MUNICIPALIDAD DISTRITAL DE ATAVILLOS BAJO	291	691	582	42,1	Cumple	479	258	221	Cumple
1328	150604	LIMA Prov.	MUNICIPALIDAD DISTRITAL DE AUCALLAMA	1 696	9 655	12 756	13,3	Cumple	11 078	4 343	6 734	Cumple
1329	150605	LIMA Prov.	MUNICIPALIDAD DISTRITAL DE CHANCAY	28 009	31 387	28 825	89,2	Cumple	43 116	12 460	30 655	Cumple
1330	150606	LIMA Prov.	MUNICIPALIDAD DISTRITAL DE IHUARI	780	2 219	1 536	35,2	Cumple	1 007	461	546	Cumple
1331	150607	LIMA Prov.	MUNICIPALIDAD DISTRITAL DE LAMPINAN	222	587	186	37,8	Cumple	264	218	46	Cumple
1332	150608	LIMA Prov.	MUNICIPALIDAD DISTRITAL DE PACARAOS	349	1 373	2 237	15,6	Cumple	648	481	166	Cumple
1333	150609	LIMA Prov.	MUNICIPALIDAD DISTRITAL DE SAN MIGUEL DE ACOS	25	739	307	3,4	Cumple	498	284	215	Cumple
1334	150610	LIMA Prov.	MUNICIPALIDAD DISTRITAL DE SANTA CRUZ DE ANDAMAYO	279	2 026	4 398	6,3	Cumple	1 428	526	902	Cumple
1335	150611	LIMA Prov.	MUNICIPALIDAD DISTRITAL DE SUMBLA	121	792	617	15,3	Cumple	555	304	251	Cumple
1336	150612	LIMA Prov.	MUNICIPALIDAD DISTRITAL VEINTISIETE DE NOVIEMBRE	20	667	208	2,9	Cumple	427	290	137	Cumple
1337	150701	LIMA Prov.	MUNICIPALIDAD PROVINCIAL DE HUAROCHIRI - MATUCO	12 313	17 305	10 482	71,2	Cumple	11 957	7 518	4 439	Cumple
1338	150702	LIMA Prov.	MUNICIPALIDAD DISTRITAL DE ANTIOQUIA	83	1 385	1 262	6,0	Cumple	497	764	-267	No Cumple
1339	150703	LIMA Prov.	MUNICIPALIDAD DISTRITAL DE CALLAHUANCA	713	2 323	3 271	21,8	Cumple	2 160	942	1 218	Cumple
1340	150704	LIMA Prov.	MUNICIPALIDAD DISTRITAL DE CARAMPOMA	665	1 777	2 790	23,9	Cumple	1 369	597	772	Cumple
1341	150705	LIMA Prov.	MUNICIPALIDAD DISTRITAL DE CHICLA	1 016	7 203	16 791	6,1	Cumple	4 464	2 005	2 458	Cumple
1342	150706	LIMA Prov.	MUNICIPALIDAD DISTRITAL DE CUENCA	2	753	532	0,3	Cumple	446	389	57	Cumple
1343	150707	LIMA Prov.	MUNICIPALIDAD DISTRITAL DE HUACHUPAMPA	887	2 124	4 121	21,5	Cumple	2 189	724	1 465	Cumple
1344	150708	LIMA Prov.	MUNICIPALIDAD DISTRITAL DE HUANZA	661	2 327	2 905	22,7	Cumple	2 255	948	1 308	Cumple
1345	150709	LIMA Prov.	MUNICIPALIDAD DISTRITAL DE HUAROCHIRI	375	1 230	1 660	22,6	Cumple	1 015	426	590	Cumple
1346	150710	LIMA Prov.	MUNICIPALIDAD DISTRITAL DE LAHUAYTAMBO	0	1 416	887	0,0	Cumple	551	526	25	Cumple
1347	150711	LIMA Prov.	MUNICIPALIDAD DISTRITAL DE LANGA	23	936	906	2,5	Cumple	182	424	-242	No Cumple
1348	150712	LIMA Prov.	MUNICIPALIDAD DISTRITAL DE LARAOS	3 250	1 756	4 236	76,7	Cumple	814	659	155	Cumple
1349	150713	LIMA Prov.	MUNICIPALIDAD DISTRITAL DE MARIATANA	8	1 090	1 822	0,5	Cumple	777	377	400	Cumple
1350	150714	LIMA Prov.	MUNICIPALIDAD DISTRITAL DE RICARDO PALMA	1 984	2 919	3 699	53,6	Cumple	2 337	3 106	-770	No Cumple
1351	150715	LIMA Prov.	MUNICIPALIDAD DISTRITAL DE SAN ANDRES DE TUPICO	523	1 235	1 554	33,6	Cumple	1 019	447	572	Cumple
1352	150716	LIMA Prov.	MUNICIPALIDAD DISTRITAL DE SAN ANTONIO	15 665	11 551	8 461	135,6	No Cumple	9 160	6 038	3 122	Cumple
1353	150717	LIMA Prov.	MUNICIPALIDAD DISTRITAL DE SAN BARTOLOME	120	1 119	2 553	4,7	Cumple	108	551	-443	No Cumple
1354	150718	LIMA Prov.	MUNICIPALIDAD DISTRITAL DE SAN DAMIAN	168	1 047	1 259	13,3	Cumple	1 128	626	502	Cumple
1355	150719	LIMA Prov.	MUNICIPALIDAD DISTRITAL DE SAN JUAN DE IRIS	25	1 487	3 387	0,7	Cumple	866	561	305	Cumple
1356	150720	LIMA Prov.	MUNICIPALIDAD DISTRITAL DE SAN JUAN DE TANTARAN	114	757	625	15,1	Cumple	8	310	-302	No Cumple
1357	150721	LIMA Prov.	MUNICIPALIDAD DISTRITAL DE SAN LORENZO DE QUINT	11	1 157	1 283	0,9	Cumple	901	374	527	Cumple
1358	150722	LIMA Prov.	MUNICIPALIDAD DISTRITAL DE SAN MATEO	2 256	3 982	4 782	47,2	Cumple	3 872	1 586	2 286	Cumple
1359	150723	LIMA Prov.	MUNICIPALIDAD DISTRITAL DE SAN MATEO DE OTAO	395	1 464	2 416	16,4	Cumple	967	614	354	Cumple
1360	150724	LIMA Prov.	MUNICIPALIDAD DISTRITAL DE CASTA	591	1 924	2 839	20,8	Cumple	1 119	650	469	Cumple
1361	150725	LIMA Prov.	MUNICIPALIDAD DISTRITAL DE SAN PEDRO DE HUANCA	19	635	342	3,0	Cumple	291	244	47	Cumple
1362	150726	LIMA Prov.	MUNICIPALIDAD DISTRITAL DE SANGALLAYA	176	812	765	21,7	Cumple	396	369	27	Cumple
1363	150727	LIMA Prov.	MUNICIPALIDAD DISTRITAL DE SANTA CRUZ DE COCACI	448	1 192	1 374	32,6	Cumple	1 085	656	429	Cumple
1364	150728	LIMA Prov.	MUNICIPALIDAD DISTRITAL DE SANTA EULALIA	2 210	6 810	9 520	23,2	Cumple	5 651	3 991	1 660	Cumple
1365	150729	LIMA Prov.	MUNICIPALIDAD DISTRITAL DE SANTIAGO DE ANCHUCA	122	705	625	17,3	Cumple	565	339	226	Cumple
1366	150730	LIMA Prov.	MUNICIPALIDAD DISTRITAL DE SANTIAGO DE TUNA	75	806	1 022	7,3	Cumple	361	392	-31	No Cumple
1367	150731	LIMA Prov.	MUNICIPALIDAD DISTRITAL DE SANTO DOMINGO DE LOS ANDES	2 695	5 373	6 063	44,5	Cumple	5 388	2 193	3 195	Cumple
1368	150732	LIMA Prov.	MUNICIPALIDAD DISTRITAL DE SURCO	206	1 907	3 012	6,8	Cumple	1 814	873	941	Cumple
1369	150801	LIMA Prov.	MUNICIPALIDAD PROVINCIAL DE HUACHO	31 152	39 047	22 143	79,8	Cumple	27 846	18 028	9 818	Cumple
1370	150802	LIMA Prov.	MUNICIPALIDAD DISTRITAL DE AMBAR	387	1 894	1 497	20,4	Cumple	1 226	514	712	Cumple
1371	150803	LIMA Prov.	MUNICIPALIDAD DISTRITAL DE CALETA DE CARQUIN	1 118	2 530	2 775	40,3	Cumple	1 917	1 496	421	Cumple
1372	150804	LIMA Prov.	MUNICIPALIDAD DISTRITAL DE CHECRAS	39	1 629	1 096	2,4	Cumple	804	399	406	Cumple
1373	150805	LIMA Prov.	MUNICIPALIDAD DISTRITAL DE HUALMAY	1 354	7 290	3 642	18,6	Cumple	4 908	3 466	1 442	Cumple
1374	150806	LIMA Prov.	MUNICIPALIDAD DISTRITAL DE HUAURA	5 251	10 835	9 477	48,5	Cumple	8 925	7 272	1 653	Cumple
1375	150807	LIMA Prov.	MUNICIPALIDAD DISTRITAL DE LEONCIO PRADO	21	1 901	1 120	1,1	Cumple	1 830	392	1 438	Cumple
1376	150808	LIMA Prov.	MUNICIPALIDAD DISTRITAL DE PACCHO	386	1 496	1 133	25,8	Cumple	1 042	556	486	Cumple
1377	150809	LIMA Prov.	MUNICIPALIDAD DISTRITAL DE SANTA LEONOR	414	1 580	2 506	16,5	Cumple	1 325	555	770	Cumple
1378	150810	LIMA Prov.	MUNICIPALIDAD DISTRITAL DE SANTA MARIA	805								

Anexo N° 4: Seguimiento al Cumplimiento de las Reglas Fiscales Subnacionales 3T2019

Gobiernos Locales

N°	Ubigeo	Departamento	Municipalidad	R1: Regla Fiscal de Saldo de Deuda Total 3T2019					R2: Regla Fiscal de Ahorro en Cuenta Corriente 3T2019			
				S/ Miles		SDTACT Prom ó SDT/ Lim Ley N° 29230 ó SDT/ ICT 2018 %	Cumple R1	S/ Miles			Cumple R2	
				Saldo de Deuda Total ^{1/}	ICT Prom ^{2/}			Limite Ley N° 29230 ^{3/}	Ingreso Corriente Total	Gasto Corriente Total		Ahorro en Cuenta Corriente
1392	151006	LIMA Prov.	MUNICIPALIDAD DISTRITAL DE CACRA	58	700	468	8,3	Cumple	524	322	201	Cumple
1393	151007	LIMA Prov.	MUNICIPALIDAD DISTRITAL DE CARANIA	13	709	544	1,8	Cumple	607	339	268	Cumple
1394	151008	LIMA Prov.	MUNICIPALIDAD DISTRITAL DE CATAHUASI	24	991	1 193	2,0	Cumple	885	282	603	Cumple
1395	151009	LIMA Prov.	MUNICIPALIDAD DISTRITAL DE CHOCOS	1 641	1 015	1 625	101,0	No Cumple	1 005	278	727	Cumple
1396	151010	LIMA Prov.	MUNICIPALIDAD DISTRITAL DE COCHAS	80	799	582	10,0	Cumple	511	386	125	Cumple
1397	151011	LIMA Prov.	MUNICIPALIDAD DISTRITAL DE COLONIA	14	1 095	1 766	0,8	Cumple	1 116	405	711	Cumple
1398	151012	LIMA Prov.	MUNICIPALIDAD DISTRITAL DE HONGOS	8	682	534	1,2	Cumple	589	281	308	Cumple
1399	151013	LIMA Prov.	MUNICIPALIDAD DISTRITAL DE HUAMPARA	99	508	112	19,4	Cumple	370	123	247	Cumple
1400	151014	LIMA Prov.	MUNICIPALIDAD DISTRITAL DE HUANCAYA	361	1 321	1 886	19,1	Cumple	1 076	399	678	Cumple
1401	151015	LIMA Prov.	MUNICIPALIDAD DISTRITAL DE HUANGASCAR	66	710	749	8,8	Cumple	619	277	342	Cumple
1402	151016	LIMA Prov.	MUNICIPALIDAD DISTRITAL DE HUANTAN	93	1 317	1 418	6,6	Cumple	980	363	617	Cumple
1403	151017	LIMA Prov.	MUNICIPALIDAD DISTRITAL DE HUAÑEC	29	792	436	3,7	Cumple	495	285	210	Cumple
1404	151018	LIMA Prov.	MUNICIPALIDAD DISTRITAL DE LARAOS	0	2 516	5 843	0,0	Cumple	2 437	460	1 977	Cumple
1405	151019	LIMA Prov.	MUNICIPALIDAD DISTRITAL DE LINCHA	230	1 266	1 358	17,0	Cumple	846	250	596	Cumple
1406	151020	LIMA Prov.	MUNICIPALIDAD DISTRITAL DE MADEAN	156	909	1 023	15,3	Cumple	732	222	511	Cumple
1407	151021	LIMA Prov.	MUNICIPALIDAD DISTRITAL DE MIRAFLORES	10	735	450	1,4	Cumple	557	315	243	Cumple
1408	151022	LIMA Prov.	MUNICIPALIDAD DISTRITAL DE OMAS	3	744	614	0,5	Cumple	596	297	299	Cumple
1409	151023	LIMA Prov.	MUNICIPALIDAD DISTRITAL DE PUTINZA	41	731	676	5,6	Cumple	584	311	273	Cumple
1410	151024	LIMA Prov.	MUNICIPALIDAD DISTRITAL DE QUINCHES	146	793	953	15,4	Cumple	689	212	477	Cumple
1411	151025	LIMA Prov.	MUNICIPALIDAD DISTRITAL DE QUINOCAY	19	702	618	2,7	Cumple	586	332	254	Cumple
1412	151026	LIMA Prov.	MUNICIPALIDAD DISTRITAL DE SAN JOAQUIN	69	633	332	11,0	Cumple	431	281	150	Cumple
1413	151027	LIMA Prov.	MUNICIPALIDAD DISTRITAL DE SAN PEDRO DE PILAS	177	527	345	33,7	Cumple	211	226	-15	No Cumple
1414	151028	LIMA Prov.	MUNICIPALIDAD DISTRITAL DE TANTA	13	1 501	507	0,9	Cumple	821	482	339	Cumple
1415	151029	LIMA Prov.	MUNICIPALIDAD DISTRITAL DE TAURIPAMPA	34	943	544	3,6	Cumple	740	374	366	Cumple
1416	151030	LIMA Prov.	MUNICIPALIDAD DISTRITAL DE TOMAS	70	2 018	4 399	1,6	Cumple	2 271	511	1 760	Cumple
1417	151031	LIMA Prov.	MUNICIPALIDAD DISTRITAL DE TUPE	23	858	911	2,5	Cumple	452	348	103	Cumple
1418	151032	LIMA Prov.	MUNICIPALIDAD DISTRITAL DE VIÑAC	459	1 318	2 274	20,2	Cumple	1 267	430	837	Cumple
1419	151033	LIMA Prov.	MUNICIPALIDAD DISTRITAL DE VITIS	94	798	934	10,0	Cumple	670	262	408	Cumple
1420	160101	LORETO	MUNICIPALIDAD PROVINCIAL DE MAYNAS - IQUITOS	64 140	77 968	9 304	82,3	Cumple	60 271	54 579	5 692	Cumple
1421	160102	LORETO	MUNICIPALIDAD DISTRITAL DE ALTO NANAY	1 160	3 178	1 230	36,5	Cumple	2 423	1 940	484	Cumple
1422	160103	LORETO	MUNICIPALIDAD DISTRITAL DE FERNANDO LORES	1 483	8 191	1 870	18,1	Cumple	9 322	5 006	4 317	Cumple
1423	160104	LORETO	MUNICIPALIDAD DISTRITAL DE INDIANA	910	6 418	1 756	14,2	Cumple	4 004	3 214	790	Cumple
1424	160105	LORETO	MUNICIPALIDAD DISTRITAL DE LAS AMAZONAS	1 729	5 146	1 646	33,6	Cumple	5 503	3 907	1 596	Cumple
1425	160106	LORETO	MUNICIPALIDAD DISTRITAL DE MAZAN	1 159	6 399	1 583	18,1	Cumple	4 708	3 338	1 370	Cumple
1426	160107	LORETO	MUNICIPALIDAD DISTRITAL DE NAPO	788	10 342	1 662	7,6	Cumple	8 673	4 252	4 421	Cumple
1427	160108	LORETO	MUNICIPALIDAD DISTRITAL DE PUNCHANA	11 175	21 153	3 799	52,8	Cumple	16 897	16 070	827	Cumple
1428	160110	LORETO	MUNICIPALIDAD DISTRITAL DE TORRES CAUSANA	370	3 797	1 330	9,7	Cumple	3 904	1 668	2 237	Cumple
1429	160112	LORETO	MUNICIPALIDAD DISTRITAL DE BELEN	15 728	20 039	3 575	78,5	Cumple	12 698	12 092	606	Cumple
1430	160113	LORETO	MUNICIPALIDAD DISTRITAL DE SAN JUAN BAUTISTA	2 245	35 489	5 814	6,3	Cumple	28 675	22 274	6 401	Cumple
1431	160201	LORETO	MUNICIPALIDAD PROVINCIAL DEL ALTO AMAZONAS - YU	10 275	30 914	4 839	33,2	Cumple	26 714	20 624	6 091	Cumple
1432	160202	LORETO	MUNICIPALIDAD DISTRITAL DE BALSAPUERTO	795	6 774	1 193	11,7	Cumple	5 625	4 583	1 042	Cumple
1433	160205	LORETO	MUNICIPALIDAD DISTRITAL DE JEBEROS	103	3 024	908	3,4	Cumple	3 412	1 816	1 596	Cumple
1434	160206	LORETO	MUNICIPALIDAD DISTRITAL LAGUNAS	1 171	4 612	1 271	25,4	Cumple	3 307	2 834	473	Cumple
1435	160210	LORETO	MUNICIPALIDAD DISTRITAL DE SANTA CRUZ	372	2 910	849	12,8	Cumple	3 312	1 964	1 348	Cumple
1436	160211	LORETO	MUNICIPALIDAD DISTRITAL DE TENIENTE CESAR LOPEZ	2 509	3 521	974	71,3	Cumple	2 480	1 564	916	Cumple
1437	160301	LORETO	MUNICIPALIDAD PROVINCIAL DE LORETO - NAUTA	22 890	16 486	4 400	138,8	No Cumple	12 907	11 525	1 382	Cumple
1438	160302	LORETO	MUNICIPALIDAD DISTRITAL DE PARINARI	7 254	4 936	2 303	147,0	No Cumple	2 976	2 375	602	Cumple
1439	160303	LORETO	MUNICIPALIDAD DISTRITAL DE TIGRE	625	4 503	2 271	13,9	Cumple	3 423	2 904	519	Cumple
1440	160304	LORETO	MUNICIPALIDAD DISTRITAL DE TROMPETEROS	851	5 061	1 883	16,8	Cumple	4 397	2 955	1 442	Cumple
1441	160305	LORETO	MUNICIPALIDAD DISTRITAL DE URARINAS	2 153	6 127	2 355	35,1	Cumple	5 071	3 958	1 113	Cumple
1442	160401	LORETO	MUNICIPALIDAD PROVINCIAL DE MARISCAL RAMON CAS	7 065	15 667	4 142	45,1	Cumple	11 548	8 707	2 841	Cumple
1443	160402	LORETO	MUNICIPALIDAD DISTRITAL DE PEVAS	978	7 454	2 184	13,1	Cumple	5 724	3 971	1 753	Cumple
1444	160403	LORETO	MUNICIPALIDAD DISTRITAL DE YAVARI	2 646	9 159	2 302	28,9	Cumple	8 006	4 771	3 236	Cumple
1445	160404	LORETO	MUNICIPALIDAD DISTRITAL DE SAN PABLO	681	6 756	1 706	10,1	Cumple	5 063	3 238	1 824	Cumple
1446	160501	LORETO	MUNICIPALIDAD PROVINCIAL DE REQUENA	1 589	13 713	2 841	11,6	Cumple	10 501	9 182	1 319	Cumple
1447	160502	LORETO	MUNICIPALIDAD DISTRITAL DE ALTO TAPICHE	3 580	1 449	726	247,0	No Cumple	974	919	55	Cumple
1448	160503	LORETO	MUNICIPALIDAD DISTRITAL DE CAPELO	236	2 199	747	10,7	Cumple	2 614	1 796	818	Cumple
1449	160504	LORETO	MUNICIPALIDAD DISTRITAL DE EMILIO SAN MARTIN	861	3 997	1 390	21,6	Cumple	3 967	2 327	1 640	Cumple
1450	160505	LORETO	MUNICIPALIDAD DISTRITAL DE MAQUIA	639	3 221	1 125	19,8	Cumple	2 532	2 075	457	Cumple
1451	160506	LORETO	MUNICIPALIDAD DISTRITAL DE PUINAHUA	364	2 730	813	13,3	Cumple	1 903	1 741	162	Cumple
1452	160507	LORETO	MUNICIPALIDAD DISTRITAL DE SAPUENA	500	3 644	503	13,7	Cumple	2 921	1 635	1 286	Cumple
1453	160508	LORETO	MUNICIPALIDAD DISTRITAL DE SOPLIN	73	895	660	8,2	Cumple	674	507	167	Cumple
1454	160509	LORETO	MUNICIPALIDAD DISTRITAL DE TAPICHE	203	1 228	656	16,5	Cumple	1 550	706	844	Cumple
1455	160510	LORETO	MUNICIPALIDAD DISTRITAL DE JENARO HERRERA	703	1 917	757	36,7	Cumple	1 551	1 264	287	Cumple
1456	160511	LORETO	MUNICIPALIDAD DISTRITAL DE YAQUERANA	1 004	1 773	1 180	56,7	Cumple	1 400	1 095	305	Cumple
1457	160601	LORETO	MUNICIPALIDAD PROVINCIAL DE UCAYALI - CONTAMANA	18 336	15 575	4 690	117,7	No Cumple	12 165	11 032	1 133	Cumple
1458	160602	LORETO	MUNICIPALIDAD DISTRITAL DE INAHUAYA	525	1 491	1 140	35,2	Cumple	1 214	1 043	171	Cumple
1459	160603	LORETO	MUNICIPALIDAD DISTRITAL DE PADRE MARQUEZ	688	4 163	1 531	16,5	Cumple	2 073	1 951	121	Cumple
1460	160604	LORETO	MUNICIPALIDAD DISTRITAL DE PAMPA HERMOZA	1 392	5 248	1 321	26,5	Cumple	5 293	3 586	1 708	Cumple
1461	160605	LORETO	MUNICIPALIDAD DISTRITAL DE SARAYACU	1 222	6 388	2 489	19,1	Cumple	5 336	3 661	1 675	Cumple
1462	160606	LORETO	MUNICIPALIDAD DISTRITAL DE VARGAS GUERRA	3 095	3 192	1 554	97,0	Cumple	2 579	2 027	552	Cumple
1463	160701	LORETO	MUNICIPALIDAD PROVINCIAL DITEM DEL MARAÑON	1 633	12 077	988	13,5	Cumple	10 451	7 138	3 313	Cumple
1464	160702	LORETO	MUNICIPALIDAD DISTRITAL DE CAHUAPANAS	749	3 852	1 062	19,4	Cumple	3 250	2 641	608	Cumple
1465	160703	LORETO	MUNICIPALIDAD DISTRITAL DE MANSERICHE	3 799	4 143	1 025	91,7	Cumple	2 266	2 748	-482	No Cumple
1466	160704	LORETO	MUNICIPALIDAD DISTRITAL DE MORONA	1 172	5 947	896	19,7	Cumple	6 410	3 724	2 686	Cumple
1467	160705	LORETO	MUNICIPALIDAD DISTRITAL DE PASTAZA	72	3 186	651	2,3	Cumple	2 461	1 928	533	Cumple
1468	160706	LORETO	MUNICIPALIDAD DISTRITAL DE ANDOAS	389	5 337	644	7,3	Cumple	4 561	3 510	1 051	Cumple
1469	160801	LORETO	MUNICIPALIDAD PROVINCIAL DE PUTUMAYO	1 910	2 741	645	69,7	Cumple	2 021	1 856	165	Cumple
1470	160803	LORETO	MUNICIPALIDAD DISTRITAL DE TENIENTE MANUEL CLAV	231	2 541	395	9,1	Cumple	1 807	1 509	297	Cumple
1471	170101	MADRE DE DIOS	MUNICIPALIDAD PROVINCIAL DE TAMBOPATA	10 192	33 583	971	30,3	Cumple	26 426	16 429	9 997	Cumple
1472	170102	MADRE DE DIOS	MUNICIPALIDAD DISTRITAL DE INAMBARI	2 141	5 516	209	38,8	Cumple	4 938	3 186	1 752	Cumple
1473	170103	MADRE DE DIOS	MUNICIPALIDAD DISTRITAL DE LAS PIEDRAS	1 248	3 038	130	41,1	Cumple	3 366	2 585	781	Cumple
1474	170104	MADRE DE DIOS	MUNICIPALIDAD DISTRITAL DE LABERINTO	753	2 843	136	26,5	Cumple	2 367	1 554	812	Cumple
1475	170201	MADRE DE DIOS	MUNICIPALIDAD PROVINCIAL DE MANU	1 669	3 427	125	48,7	Cumple	1 935	1 517	418	Cumple
1476	170202	MADRE DE DIOS	MUNICIPALIDAD DISTRITAL DE FITZCARRALD	169	727	62	23,2	Cumple	591	467	124	Cumple
1477	170203	MADRE DE DIOS	MUNICIPALIDAD DISTRITAL DE MADRE DE DIOS	3 067	6 393	581	48,0	Cumple	4 940	2 553	2 387	Cumple
1478	170204	MADRE DE DIOS	MUNICIPALIDAD DISTRITAL DE HUEPETUHE	158	4 081	406	3,9	Cumple	2 250	1 256	993	Cumple
1479	170301	MADRE DE DIOS	MUNICIPALIDAD PROVINCIAL DE TAHUAMANU - IÑAPARI	960	3 173	25	30,3	Cumple	2 701	1 249	1 452	Cumple
1480	170302	MADRE DE DIOS	MUNICIPALIDAD DISTRITAL DE IBERIA	264	3 794	127	7,0	Cumple	4 637	2 209	2 428	Cumple
1481	170303	MADRE DE DIOS	MUNICIPALIDAD DISTRITAL DE TAHUAMANU	287	2 289	63	12,5	Cumple	2 037	1 035	1 002	Cumple
1482	180101	MOQUEGUA	MUNICIPALIDAD PROVINCIAL DE MARISCAL NIETO - MOK	78 036	92 495	127 706	61,1	Cumple	89 557	37 825	51 732	Cumple
1483	180102	MOQUEGUA	MUNICIPALIDAD DISTRITAL DE CARUMAS	5 778	14 969	33 984	17,0	Cumple	16 211	2 496	13 715	Cumple
1484	180103	MOQUEGUA	MUNICIPALIDAD DISTRITAL DE CUCHUMBAYA	927	4 675	10 475	8,8	Cumple	5 517	1 659	3 857	Cumple
1485	180											

Anexo N° 4: Seguimiento al Cumplimiento de las Reglas Fiscales Subnacionales 3T2019

Gobiernos Locales

N°	Ubigeo	Departamento	Municipalidad	R1: Regla Fiscal de Saldo de Deuda Total 3T2019					R2: Regla Fiscal de Ahorro en Cuenta Corriente 3T2019			
				S/ Miles			Cumple R1	S/ Miles			Cumple R2	
				Saldo de Deuda Total ^{1/}	ICT Prom ^{2/}	Limite Ley N° 29230 ^{3/}		Ingreso Corriente Total	Gasto Corriente Total	Ahorro en Cuenta Corriente		
1499	180301	MOQUEGUA	MUNICIPALIDAD PROVINCIAL DE ILO	7 546	56 620	64 829	11,6	Cumple	49 617	28 051	21 566	Cumple
1500	180302	MOQUEGUA	MUNICIPALIDAD DISTRITAL DE EL ALGARROBAL	695	3 755	5 678	12,2	Cumple	2 954	1 886	1 068	Cumple
1501	180303	MOQUEGUA	MUNICIPALIDAD DISTRITAL DE PACOCHA	213	5 566	5 440	3,8	Cumple	4 890	4 156	734	Cumple
1502	190101	PASCO	MUNICIPALIDAD PROVINCIAL DE PASCO - CHAPIMARCA	16 960	24 646	13 276	68,8	Cumple	17 365	10 025	7 340	Cumple
1503	190102	PASCO	MUNICIPALIDAD DISTRITAL DE HUACHON	1 924	3 316	4 959	38,8	Cumple	2 690	1 421	1 269	Cumple
1504	190103	PASCO	MUNICIPALIDAD DISTRITAL DE HUARIACA	3 804	3 336	4 390	86,6	Cumple	2 825	1 329	1 497	Cumple
1505	190104	PASCO	MUNICIPALIDAD DISTRITAL DE HUAYLLAY	17 392	12 107	23 261	74,8	Cumple	9 816	2 650	7 166	Cumple
1506	190105	PASCO	MUNICIPALIDAD DISTRITAL DE NINACACA	548	2 775	3 153	17,4	Cumple	2 066	1 064	1 002	Cumple
1507	190106	PASCO	MUNICIPALIDAD DISTRITAL DE PALLANCHACRA	50	3 047	4 937	1,0	Cumple	2 872	1 172	1 700	Cumple
1508	190107	PASCO	MUNICIPALIDAD DISTRITAL DE PAUCARTAMBO	5 533	14 060	22 154	25,0	Cumple	13 610	5 690	7 920	Cumple
1509	190108	PASCO	MUNICIPALIDAD DISTRITAL DE SAN FRANCISCO DE ASIS	3 772	8 797	19 774	19,1	Cumple	7 306	2 146	5 160	Cumple
1510	190109	PASCO	MUNICIPALIDAD DISTRITAL DE SIMON BOLIVAR	1 495	6 741	8 907	16,8	Cumple	5 884	2 258	3 626	Cumple
1511	190110	PASCO	MUNICIPALIDAD DISTRITAL DE TICLACAYAN	13 471	8 278	13 532	99,6	Cumple	6 980	3 840	3 140	Cumple
1512	190111	PASCO	MUNICIPALIDAD DISTRITAL DE TINYAHUARCO	11 942	4 459	8 861	134,8	No Cumple	4 375	1 199	3 177	Cumple
1513	190112	PASCO	MUNICIPALIDAD DISTRITAL DE VICCO	172	1 800	3 241	5,3	Cumple	1 863	485	1 378	Cumple
1514	190113	PASCO	MUNICIPALIDAD DISTRITAL DE YANACANCHA	2 590	12 310	12 790	20,3	Cumple	10 170	5 754	4 416	Cumple
1515	190201	PASCO	MUNICIPALIDAD PROVINCIAL DE DANIEL CARRION - YAN	3 490	17 109	11 285	20,4	Cumple	11 587	5 426	6 161	Cumple
1516	190202	PASCO	MUNICIPALIDAD DISTRITAL DE CHACAYAN	694	2 201	2 945	23,6	Cumple	1 839	955	883	Cumple
1517	190203	PASCO	MUNICIPALIDAD DISTRITAL DE GOYLLARISQUIZGA	553	1 816	2 829	19,5	Cumple	1 654	846	809	Cumple
1518	190204	PASCO	MUNICIPALIDAD DISTRITAL DE PAUCAR	150	1 031	1 107	13,5	Cumple	864	573	291	Cumple
1519	190205	PASCO	MUNICIPALIDAD DISTRITAL DE SAN PEDRO DE PILLAO	434	1 374	1 241	31,6	Cumple	1 115	791	323	Cumple
1520	190206	PASCO	MUNICIPALIDAD DISTRITAL DE SANTA ANA DE TUSI	2 916	11 769	14 452	20,2	Cumple	9 713	3 638	6 074	Cumple
1521	190207	PASCO	MUNICIPALIDAD DISTRITAL DE TAPUC	473	2 003	2 763	17,1	Cumple	1 641	996	645	Cumple
1522	190208	PASCO	MUNICIPALIDAD DISTRITAL DE VILCABAMBA	296	1 072	1 006	27,6	Cumple	932	578	354	Cumple
1523	190301	PASCO	MUNICIPALIDAD PROVINCIAL DE OXAPAMPA	1 109	21 938	6 598	5,1	Cumple	15 509	10 461	5 047	Cumple
1524	190302	PASCO	MUNICIPALIDAD DISTRITAL DE CHONTABAMBA	3 419	2 746	1 427	124,5	No Cumple	2 025	1 431	594	Cumple
1525	190303	PASCO	MUNICIPALIDAD DISTRITAL DE HUANCABAMBA	2 839	3 671	2 262	77,3	Cumple	2 887	2 174	713	Cumple
1526	190304	PASCO	MUNICIPALIDAD DISTRITAL DE PALCAZU	931	6 698	5 224	13,9	Cumple	6 987	3 619	3 367	Cumple
1527	190305	PASCO	MUNICIPALIDAD DISTRITAL DE POZUZO	2 854	5 493	4 472	52,0	Cumple	4 447	3 478	969	Cumple
1528	190306	PASCO	MUNICIPALIDAD DISTRITAL DE PUERTO BERMUDEZ	1 627	10 820	8 322	15,0	Cumple	7 916	4 215	3 701	Cumple
1529	190307	PASCO	MUNICIPALIDAD DISTRITAL DE VILLA RICA	3 096	9 593	7 192	32,3	Cumple	7 339	4 363	2 976	Cumple
1530	200101	PIURA	MUNICIPALIDAD PROVINCIAL DE PIURA	28 360	131 608	8 171	21,5	Cumple	108 467	76 653	31 814	Cumple
1531	200104	PIURA	MUNICIPALIDAD DISTRITAL DE CASTILLA	29 176	39 805	9 946	73,3	Cumple	32 611	20 954	11 657	Cumple
1532	200105	PIURA	MUNICIPALIDAD DISTRITAL DE CATACAOS	7 534	27 028	8 932	27,9	Cumple	41 634	15 429	26 205	Cumple
1533	200107	PIURA	MUNICIPALIDAD DISTRITAL DE CURA MORI	997	7 555	3 407	13,2	Cumple	3 391	3 788	-396	No Cumple
1534	200108	PIURA	MUNICIPALIDAD DISTRITAL DE EL TALLAN	118	5 000	739	2,4	Cumple	1 672	1 340	332	Cumple
1535	200109	PIURA	MUNICIPALIDAD DISTRITAL DE LA ARENA	1 124	10 897	6 163	10,3	Cumple	7 257	5 094	2 163	Cumple
1536	200110	PIURA	MUNICIPALIDAD DISTRITAL DE LA UNION	4 325	11 083	5 752	39,0	Cumple	7 865	5 991	1 874	Cumple
1537	200111	PIURA	MUNICIPALIDAD DISTRITAL DE LAS LOMAS	1 453	11 892	4 032	12,2	Cumple	7 576	5 449	2 127	Cumple
1538	200114	PIURA	MUNICIPALIDAD DISTRITAL DE TAMBO GRANDE	8 568	39 106	17 206	21,9	Cumple	28 940	18 145	10 795	Cumple
1539	200201	PIURA	MUNICIPALIDAD PROVINCIAL DE AYBACA	9 025	32 675	18 885	27,6	Cumple	25 179	14 181	10 998	Cumple
1540	200202	PIURA	MUNICIPALIDAD DISTRITAL DE FRIAS	2 600	13 351	12 679	19,5	Cumple	6 966	5 751	1 215	Cumple
1541	200203	PIURA	MUNICIPALIDAD DISTRITAL DE JILILI	801	2 174	1 456	36,8	Cumple	1 762	1 130	632	Cumple
1542	200204	PIURA	MUNICIPALIDAD DISTRITAL DE LAGUNAS	1 003	4 640	3 881	21,6	Cumple	4 042	1 165	2 876	Cumple
1543	200205	PIURA	MUNICIPALIDAD DISTRITAL DE MONTERO	691	5 160	3 448	13,4	Cumple	2 915	1 912	1 002	Cumple
1544	200206	PIURA	MUNICIPALIDAD DISTRITAL DE PACAIPAMPA	2 403	14 189	14 401	16,7	Cumple	8 775	6 676	2 099	Cumple
1545	200207	PIURA	MUNICIPALIDAD DISTRITAL DE PAIMAS	1 521	6 039	5 186	25,2	Cumple	4 326	3 647	679	Cumple
1546	200208	PIURA	MUNICIPALIDAD DISTRITAL DE SAPILLICA	508	7 099	5 602	7,2	Cumple	5 942	2 546	3 395	Cumple
1547	200209	PIURA	MUNICIPALIDAD DISTRITAL DE SICCHEZ	305	1 425	851	21,4	Cumple	973	680	293	Cumple
1548	200210	PIURA	MUNICIPALIDAD DISTRITAL DE SUYO	1 280	9 614	4 942	13,3	Cumple	6 025	3 749	2 276	Cumple
1549	200301	PIURA	MUNICIPALIDAD PROVINCIAL DE HUANCABAMBA	2 608	27 926	16 080	9,3	Cumple	20 765	12 402	8 363	Cumple
1550	200302	PIURA	MUNICIPALIDAD DISTRITAL DE CANCHAQUE	2 316	4 695	3 633	49,3	Cumple	4 069	2 633	1 436	Cumple
1551	200303	PIURA	MUNICIPALIDAD DISTRITAL DE EL CARMEN DE LA FRON	3 284	8 740	8 816	37,3	Cumple	6 011	3 969	2 042	Cumple
1552	200304	PIURA	MUNICIPALIDAD DISTRITAL DE HUARMACA	2 703	23 230	24 429	11,1	Cumple	18 165	9 932	8 233	Cumple
1553	200305	PIURA	MUNICIPALIDAD DISTRITAL DE LALQUIZ	761	2 865	2 545	26,5	Cumple	1 560	1 486	74	Cumple
1554	200306	PIURA	MUNICIPALIDAD DISTRITAL DE SAN MIGUEL DE EL FAIQU	651	4 791	4 601	13,6	Cumple	2 829	3 421	-592	No Cumple
1555	200307	PIURA	MUNICIPALIDAD DISTRITAL DE SONDOR	1 031	5 190	5 208	19,8	Cumple	4 074	2 636	1 438	Cumple
1556	200308	PIURA	MUNICIPALIDAD DISTRITAL DE SONDORILLO	2 135	6 560	5 918	32,5	Cumple	5 020	3 303	1 717	Cumple
1557	200401	PIURA	MUNICIPALIDAD PROVINCIAL DE MORROPON - CHULUC	26 708	38 575	32 328	69,2	Cumple	29 769	17 942	11 827	Cumple
1558	200402	PIURA	MUNICIPALIDAD DISTRITAL DE BUENOS AIRES	244	3 307	3 456	7,1	Cumple	2 692	1 974	718	Cumple
1559	200403	PIURA	MUNICIPALIDAD DISTRITAL DE CHALACO	538	4 457	4 539	11,8	Cumple	3 289	2 151	1 138	Cumple
1560	200404	PIURA	MUNICIPALIDAD DISTRITAL DE LA MATANZA	4 970	6 180	6 620	75,1	Cumple	4 675	2 941	1 734	Cumple
1561	200405	PIURA	MUNICIPALIDAD DISTRITAL DE MORROPON	292	5 227	5 440	5,4	Cumple	4 141	2 294	1 848	Cumple
1562	200406	PIURA	MUNICIPALIDAD DISTRITAL DE SALITRAL	640	3 788	4 373	14,6	Cumple	1 994	2 026	-31	No Cumple
1563	200407	PIURA	MUNICIPALIDAD DISTRITAL DE SAN JUAN DE BIGOTE	1 310	3 844	3 693	34,1	Cumple	2 420	2 005	416	Cumple
1564	200408	PIURA	MUNICIPALIDAD DISTRITAL DE SANTA CATALINA DE MO	407	2 060	1 715	19,8	Cumple	1 552	1 028	524	Cumple
1565	200409	PIURA	MUNICIPALIDAD DISTRITAL DE SANTO DOMINGO	369	3 926	3 120	9,4	Cumple	1 951	1 995	-44	No Cumple
1566	200410	PIURA	MUNICIPALIDAD DISTRITAL DE YAMANGO	708	4 889	5 973	11,9	Cumple	3 845	2 573	1 272	Cumple
1567	200501	PIURA	MUNICIPALIDAD PROVINCIAL DE PAITA	89 130	57 792	76 820	116,0	No Cumple	45 110	22 489	22 620	Cumple
1568	200502	PIURA	MUNICIPALIDAD DISTRITAL DE AMOTAPE	1 338	1 922	3 121	42,9	Cumple	1 407	895	511	Cumple
1569	200503	PIURA	MUNICIPALIDAD DISTRITAL DE ARENAL	888	1 433	1 706	52,1	Cumple	906	724	182	Cumple
1570	200504	PIURA	MUNICIPALIDAD DISTRITAL DE COLAN	2 925	9 761	21 112	13,9	Cumple	6 885	4 221	2 664	Cumple
1571	200505	PIURA	MUNICIPALIDAD DISTRITAL DE LA HUACA	1 010	7 282	10 421	9,7	Cumple	5 547	3 225	2 322	Cumple
1572	200506	PIURA	MUNICIPALIDAD DISTRITAL DE TAMARINDO	578	3 324	6 106	9,5	Cumple	2 386	1 342	1 044	Cumple
1573	200507	PIURA	MUNICIPALIDAD DISTRITAL DE VICHAYAL	6 328	7 067	14 590	43,4	Cumple	4 331	2 489	1 842	Cumple
1574	200601	PIURA	MUNICIPALIDAD PROVINCIAL DE SULLANA	47 544	66 011	33 022	72,0	Cumple	47 509	35 643	11 866	Cumple
1575	200602	PIURA	MUNICIPALIDAD DISTRITAL DE BELLAVISTA	23 774	8 456	7 646	281,1	No Cumple	4 532	6 474	-1 941	No Cumple
1576	200603	PIURA	MUNICIPALIDAD DISTRITAL DE IGNACIO ESCUDERO	737	4 852	5 713	12,9	Cumple	3 834	2 963	870	Cumple
1577	200604	PIURA	MUNICIPALIDAD DISTRITAL DE LANCONES	279	6 312	5 375	4,4	Cumple	5 144	2 563	2 581	Cumple
1578	200605	PIURA	MUNICIPALIDAD DISTRITAL DE MARCAVELICA	593	8 018	7 251	7,4	Cumple	6 011	3 848	2 163	Cumple
1579	200606	PIURA	MUNICIPALIDAD DISTRITAL DE MIGUEL CHECA	306	5 478	4 105	5,6	Cumple	3 993	2 996	997	Cumple
1580	200607	PIURA	MUNICIPALIDAD DISTRITAL DE QUERECOTILLO	1 211	7 317	7 420	16,3	Cumple	5 763	4 124	1 639	Cumple
1581	200608	PIURA	MUNICIPALIDAD DISTRITAL DE SALITRAL	146	1 990	1 320	7,4	Cumple	1 473	1 180	293	Cumple
1582	200701	PIURA	MUNICIPALIDAD PROVINCIAL DE TALARA - PARIÑAS	69 763	79 941	133 719	52,2	Cumple	62 989	31 403	31 586	Cumple
1583	200702	PIURA	MUNICIPALIDAD DISTRITAL DE EL ALTO	8 624	23 725	59 958	14,4	Cumple	32 638	8 343	24 294	Cumple
1584	200703	PIURA	MUNICIPALIDAD DISTRITAL DE LA BREA	109	12 698	30 090	0,4	Cumple	9 613	5 267	4 346	Cumple
1585	200704	PIURA	MUNICIPALIDAD DISTRITAL DE LOBITOS	2 411	8 148	22 266	10,8	Cumple	6 637	2 329	4 308	Cumple
1586	200705	PIURA	MUNICIPALIDAD DISTRITAL DE LOS ORGANOS	8 463	7 986	17 978	47,1	Cumple	6 405	3 801	2 604	Cumple
1587	200706	PIURA	MUNICIPALIDAD DISTRITAL DE MANCORA	1 187	10 780	21 209	5,6	Cumple	9 126	5 464	3 662	Cumple

Anexo N° 4: Seguimiento al Cumplimiento de las Reglas Fiscales Subnacionales 3T2019

Gobiernos Locales

N°	Ubigeo	Departamento	Municipalidad	R1: Regla Fiscal de Saldo de Deuda Total 3T2019					R2: Regla Fiscal de Ahorro en Cuenta Corriente 3T2019			
				S/ Miles		Limite Ley N° 29230 ^{3/}	SDTACT Prom ó SDT/ Lim Ley N° 29230 ó SDT/ ICT 2018 ^{4/} %	Cumple R1	S/ Miles			Cumple R2
				Saldo de Deuda Total ^{1/}	ICT Prom ^{2/}				Ingreso Corriente Total	Gasto Corriente Total	Ahorro en Cuenta Corriente	
1606	210113	PUNO	MUNICIPALIDAD DISTRITAL DE SAN ANTONIO	190	2 432	547	7,8	Cumple	2 551	709	1 842	Cumple
1607	210114	PUNO	MUNICIPALIDAD DISTRITAL DE TIQUILLACA	281	1 168	222	24,1	Cumple	742	622	119	Cumple
1608	210115	PUNO	MUNICIPALIDAD DISTRITAL DE VILQUE	731	1 269	419	57,6	Cumple	696	978	-282	No Cumple
1609	210201	PUNO	MUNICIPALIDAD PROVINCIAL DE AZANGARO	6 650	24 594	5 371	27,0	Cumple	17 106	7 771	9 335	Cumple
1610	210202	PUNO	MUNICIPALIDAD DISTRITAL DE ACHAYA	606	2 086	1 225	29,1	Cumple	1 215	1 261	-46	No Cumple
1611	210203	PUNO	MUNICIPALIDAD DISTRITAL DE ARAPA	4 492	4 397	1 858	102,2	No Cumple	2 420	1 389	1 031	Cumple
1612	210204	PUNO	MUNICIPALIDAD DISTRITAL DE ASILLO	1 530	8 309	4 265	18,4	Cumple	8 384	3 355	5 029	Cumple
1613	210205	PUNO	MUNICIPALIDAD DISTRITAL DE CAMINACA	398	1 816	934	21,9	Cumple	1 366	886	479	Cumple
1614	210206	PUNO	MUNICIPALIDAD DISTRITAL DE CHUPA	3 664	5 843	3 480	62,7	Cumple	2 855	2 768	87	Cumple
1615	210207	PUNO	MUNICIPALIDAD DISTRITAL DE JOSE DOMINGO CHOQUE	368	2 199	1 435	16,7	Cumple	1 272	942	330	Cumple
1616	210208	PUNO	MUNICIPALIDAD DISTRITAL DE MUÑANI	928	4 221	1 800	22,0	Cumple	2 816	1 598	1 218	Cumple
1617	210209	PUNO	MUNICIPALIDAD DISTRITAL DE POTONI	1 059	4 796	6 594	16,1	Cumple	3 555	1 894	1 661	Cumple
1618	210210	PUNO	MUNICIPALIDAD DISTRITAL DE SAMAN	1 193	6 020	3 762	19,8	Cumple	4 115	2 416	1 699	Cumple
1619	210211	PUNO	MUNICIPALIDAD DISTRITAL DE SAN ANTON	979	4 249	2 184	23,0	Cumple	2 977	1 956	1 021	Cumple
1620	210212	PUNO	MUNICIPALIDAD DISTRITAL DE SAN JOSE	193	2 669	1 477	7,2	Cumple	1 927	965	962	Cumple
1621	210213	PUNO	MUNICIPALIDAD DISTRITAL DE SAN JUAN DE SALINAS	847	2 110	1 162	40,1	Cumple	1 383	996	387	Cumple
1622	210214	PUNO	MUNICIPALIDAD DISTRITAL DE SANTIAGO DE PUPUJA	527	2 934	1 421	18,0	Cumple	2 101	1 048	1 053	Cumple
1623	210215	PUNO	MUNICIPALIDAD DISTRITAL DE TIRAPATA	143	1 698	777	8,4	Cumple	1 178	672	506	Cumple
1624	210301	PUNO	MUNICIPALIDAD PROVINCIAL DE CARABAYA - MACUSAN	2 812	17 495	9 846	16,1	Cumple	11 005	6 991	4 013	Cumple
1625	210302	PUNO	MUNICIPALIDAD DISTRITAL DE AJOYANI	677	4 573	10 322	6,6	Cumple	4 177	1 216	2 961	Cumple
1626	210303	PUNO	MUNICIPALIDAD DISTRITAL DE AYAPATA	2 799	5 989	5 316	46,7	Cumple	3 271	2 602	669	Cumple
1627	210304	PUNO	MUNICIPALIDAD DISTRITAL DE COASA	1 124	7 546	7 246	14,9	Cumple	6 185	2 877	3 308	Cumple
1628	210305	PUNO	MUNICIPALIDAD DISTRITAL DE CORANI	305	3 458	1 735	8,8	Cumple	3 176	2 136	1 041	Cumple
1629	210306	PUNO	MUNICIPALIDAD DISTRITAL DE CRUCERO	3 713	4 366	3 842	85,1	Cumple	3 402	2 237	1 164	Cumple
1630	210307	PUNO	MUNICIPALIDAD DISTRITAL DE ITUATA	929	3 742	2 823	24,8	Cumple	2 927	1 495	1 432	Cumple
1631	210308	PUNO	MUNICIPALIDAD DISTRITAL DE OLLACHEA	520	3 174	3 056	16,4	Cumple	1 908	1 527	381	Cumple
1632	210309	PUNO	MUNICIPALIDAD DISTRITAL DE SAN GABAN	476	4 470	2 297	10,6	Cumple	3 087	1 578	1 509	Cumple
1633	210310	PUNO	MUNICIPALIDAD DISTRITAL DE USCAYOS	5 169	10 141	8 751	51,0	Cumple	8 126	3 003	5 122	Cumple
1634	210401	PUNO	MUNICIPALIDAD PROVINCIAL DE CHUCUITO - JULI	3 137	20 747	3 636	15,1	Cumple	15 028	5 811	9 217	Cumple
1635	210402	PUNO	MUNICIPALIDAD DISTRITAL DE DESAGUADERO	6 980	9 022	3 945	77,4	Cumple	7 007	3 109	3 898	Cumple
1636	210403	PUNO	MUNICIPALIDAD DISTRITAL DE HUACULLANI	2 085	8 769	4 271	23,8	Cumple	6 433	2 618	3 816	Cumple
1637	210404	PUNO	MUNICIPALIDAD DISTRITAL DE KELLUYO	1 295	9 415	4 498	13,8	Cumple	7 012	2 198	4 814	Cumple
1638	210405	PUNO	MUNICIPALIDAD DISTRITAL DE PISACOMA	4 554	5 998	2 796	75,9	Cumple	4 729	1 757	2 972	Cumple
1639	210406	PUNO	MUNICIPALIDAD DISTRITAL DE POMATA	3 041	6 633	2 933	45,8	Cumple	4 526	2 608	1 919	Cumple
1640	210407	PUNO	MUNICIPALIDAD DISTRITAL DE ZEPITA	1 428	7 727	3 486	18,5	Cumple	5 467	3 064	2 403	Cumple
1641	210501	PUNO	MUNICIPALIDAD PROVINCIAL EL COLLAO	5 622	26 709	6 408	21,0	Cumple	19 993	9 970	10 023	Cumple
1642	210502	PUNO	MUNICIPALIDAD DISTRITAL DE CAPASO	417	1 473	277	28,3	Cumple	1 081	586	495	Cumple
1643	210503	PUNO	MUNICIPALIDAD DISTRITAL DE PILCUYO	3 054	4 487	1 747	68,1	Cumple	2 418	1 643	775	Cumple
1644	210504	PUNO	MUNICIPALIDAD DISTRITAL DE SANTA ROSA	1 383	4 053	1 133	34,1	Cumple	3 016	1 688	1 328	Cumple
1645	210505	PUNO	MUNICIPALIDAD DISTRITAL DE CONDURIRI	1 041	2 940	578	35,4	Cumple	1 972	804	1 168	Cumple
1646	210601	PUNO	MUNICIPALIDAD PROVINCIAL DE HUANCANE	2 229	11 887	1 695	18,8	Cumple	8 504	4 953	3 550	Cumple
1647	210602	PUNO	MUNICIPALIDAD DISTRITAL DE COJATA	407	1 849	595	22,0	Cumple	1 106	771	335	Cumple
1648	210603	PUNO	MUNICIPALIDAD DISTRITAL DE HUATASANI	319	1 619	645	19,7	Cumple	926	677	249	Cumple
1649	210604	PUNO	MUNICIPALIDAD DISTRITAL DE INCHUPALLA	695	1 471	413	47,2	Cumple	1 090	647	442	Cumple
1650	210605	PUNO	MUNICIPALIDAD DISTRITAL DE PUSI	747	2 607	856	28,7	Cumple	2 278	796	1 482	Cumple
1651	210606	PUNO	MUNICIPALIDAD DISTRITAL DE ROSASPATA	485	2 245	680	21,6	Cumple	1 707	800	907	Cumple
1652	210607	PUNO	MUNICIPALIDAD DISTRITAL DE TARACO	1 554	4 663	1 856	33,3	Cumple	2 967	2 654	313	Cumple
1653	210608	PUNO	MUNICIPALIDAD DISTRITAL DE VILQUE CHICO	1 901	3 305	1 055	57,5	Cumple	2 481	1 268	1 213	Cumple
1654	210701	PUNO	MUNICIPALIDAD PROVINCIAL DE LAMPA	2 974	9 585	3 281	31,0	Cumple	6 774	3 790	2 984	Cumple
1655	210702	PUNO	MUNICIPALIDAD DISTRITAL DE CABANILLA	560	2 819	1 643	19,9	Cumple	1 288	1 403	-115	No Cumple
1656	210703	PUNO	MUNICIPALIDAD DISTRITAL DE CALAPUJA	131	811	485	16,2	Cumple	410	378	32	Cumple
1657	210704	PUNO	MUNICIPALIDAD DISTRITAL DE NICASIO	102	1 257	879	8,1	Cumple	641	558	83	Cumple
1658	210705	PUNO	MUNICIPALIDAD DISTRITAL DE OCUVIRI	187	3 100	5 114	3,6	Cumple	1 178	1 099	79	Cumple
1659	210706	PUNO	MUNICIPALIDAD DISTRITAL DE PALCA	260	1 584	901	16,4	Cumple	955	633	321	Cumple
1660	210707	PUNO	MUNICIPALIDAD DISTRITAL DE PARATIA	565	4 037	2 850	14,0	Cumple	2 721	1 091	1 630	Cumple
1661	210708	PUNO	MUNICIPALIDAD DISTRITAL DE PUCARA	914	2 241	1 293	40,8	Cumple	1 480	902	579	Cumple
1662	210709	PUNO	MUNICIPALIDAD DISTRITAL DE SANTA LUCIA	2 739	4 327	2 755	63,3	Cumple	3 602	1 559	2 043	Cumple
1663	210710	PUNO	MUNICIPALIDAD DISTRITAL DE VILAVILA	356	2 115	1 466	16,8	Cumple	1 308	793	515	Cumple
1664	210801	PUNO	MUNICIPALIDAD PROVINCIAL DE MELGAR - AYAVIRI	4 509	15 105	6 247	29,9	Cumple	10 628	6 771	3 857	Cumple
1665	210802	PUNO	MUNICIPALIDAD DISTRITAL DE ANTAUTA	1 413	6 117	13 739	10,3	Cumple	4 206	1 322	2 884	Cumple
1666	210803	PUNO	MUNICIPALIDAD DISTRITAL DE CUPI	264	2 214	1 691	11,9	Cumple	1 546	872	674	Cumple
1667	210804	PUNO	MUNICIPALIDAD DISTRITAL DE LLALLI	291	2 400	2 496	11,6	Cumple	1 759	1 069	690	Cumple
1668	210805	PUNO	MUNICIPALIDAD DISTRITAL DE MACARI	314	4 121	3 964	7,6	Cumple	2 928	1 840	1 088	Cumple
1669	210806	PUNO	MUNICIPALIDAD DISTRITAL DE NUÑO	568	6 395	5 176	8,9	Cumple	4 292	2 394	1 898	Cumple
1670	210807	PUNO	MUNICIPALIDAD DISTRITAL DE ORURILLO	5 459	6 181	4 913	88,3	Cumple	3 746	2 485	1 261	Cumple
1671	210808	PUNO	MUNICIPALIDAD DISTRITAL DE SANTA ROSA	660	3 912	3 201	16,9	Cumple	2 740	2 077	663	Cumple
1672	210809	PUNO	MUNICIPALIDAD DISTRITAL DE UMACHIRI	134	2 215	1 834	6,1	Cumple	857	971	-114	No Cumple
1673	210901	PUNO	MUNICIPALIDAD PROVINCIAL DE MOHO	9 392	7 792	1 584	120,5	No Cumple	7 197	3 047	4 150	Cumple
1674	210902	PUNO	MUNICIPALIDAD DISTRITAL DE CONIMA	541	984	250	55,0	Cumple	562	470	93	Cumple
1675	210903	PUNO	MUNICIPALIDAD DISTRITAL DE HUAYRAPATA	526	1 430	557	36,8	Cumple	716	467	249	Cumple
1676	210904	PUNO	MUNICIPALIDAD DISTRITAL DE TILALI	382	1 116	276	34,2	Cumple	641	616	25	Cumple
1677	211001	PUNO	MUNICIPALIDAD PROVINCIAL DE SAN ANTONIO DE PUTI	4 612	17 312	5 141	26,6	Cumple	9 714	5 962	3 752	Cumple
1678	211002	PUNO	MUNICIPALIDAD DISTRITAL DE ANANEA	2 198	12 739	7 770	17,3	Cumple	9 909	4 380	5 529	Cumple
1679	211003	PUNO	MUNICIPALIDAD DISTRITAL DE PEDRO VILCA APAZA	448	2 306	551	19,4	Cumple	2 652	800	1 852	Cumple
1680	211004	PUNO	MUNICIPALIDAD DISTRITAL DE QUILCAPUNCU	471	3 232	985	14,6	Cumple	2 481	989	1 492	Cumple
1681	211005	PUNO	MUNICIPALIDAD DISTRITAL DE SINA	581	1 641	367	35,4	Cumple	1 212	465	747	Cumple
1682	211101	PUNO	MUNICIPALIDAD PROVINCIAL DE SAN ROMAN - JULIACA	25 199	80 459	13 865	31,3	Cumple	60 164	30 285	29 879	Cumple
1683	211102	PUNO	MUNICIPALIDAD DISTRITAL DE CABANA	1 815	2 791	564	65,0	Cumple	2 549	953	1 595	Cumple
1684	211103	PUNO	MUNICIPALIDAD DISTRITAL DE CABANILLAS	948	4 080	499	23,2	Cumple	3 183	1 066	2 117	Cumple
1685	211104	PUNO	MUNICIPALIDAD DISTRITAL DE CARACOTO	1 091	4 523	970	24,1	Cumple	4 308	2 114	2 193	Cumple
1686	211201	PUNO	MUNICIPALIDAD PROVINCIAL DE SANDIA	6 191	11 594	2 492	53,4	Cumple	8 620	4 888	3 732	Cumple
1687	211202	PUNO	MUNICIPALIDAD DISTRITAL DE CUYOCUYO	290	2 543	940	11,4	Cumple	1 656	770	886	Cumple
1688	211203	PUNO	MUNICIPALIDAD DISTRITAL DE LIMBANI	554	2 913	786	19,0	Cumple	2 195	471	1 725	Cumple
1689	211204	PUNO	MUNICIPALIDAD DISTRITAL DE PATAMBUCO	222	1 813	760	12,2	Cumple	1 244	824	421	Cumple
1690	211205	PUNO	MUNICIPALIDAD DISTRITAL DE PHARA	3 408	2 314	847	147,3	No Cumple	1 063	1 010	53	Cumple
1691	211206	PUNO	MUNICIPALIDAD DISTRITAL DE QUIACA	645	2 676	2 442	24,1	Cumple	1 794	645	1 149	Cumple
1692	211207	PUNO	MUNICIPALIDAD DISTRITAL DE SAN JUAN DEL ORO	1 140	5 384	2 681	21,2	Cumple	2 827	1 480	1 347	Cumple
1693	211208	PUNO	MUNICIPALIDAD DISTRITAL DE YANAHUAYA	237	1 363	329	17,4	Cumple	1 039	456	583	Cumple
1694	211209	PUNO	MUNICIPALIDAD DISTRITAL DE ALTO INAMBARI	858	4 202	1 736	20,4	Cumple	3 050	1 551	1 499	Cumple
1695	211210	PUNO	MUNICIPALIDAD DISTRITAL DE SAN PEDRO DE PUTINA F	2 522	6 311	2 630	40,0	Cumple	4 792	1 573	3 219	Cumple
1696	211301	PUNO	MUNICIPALIDAD PROVINCIAL DE YUNGUYO	1 451	10 790	2 593	13,4	Cumple	8 150	4 502	3 648	Cumple
1697	211302	PUNO	MUNICIPALIDAD DISTRITAL DE ANAPIA	150	747	381	20,1	Cumple	410	383	27	Cumple
1698	211303	PUNO	MUNICIPALIDAD DISTRITAL DE COPANI	733	1 707	661	43,0	Cumple	1 292	732	56	

Anexo N° 4: Seguimiento al Cumplimiento de las Reglas Fiscales Subnacionales 3T2019

Gobiernos Locales

N°	Ubigeo	Departamento	Municipalidad	R1: Regla Fiscal de Saldo de Deuda Total 3T2019					R2: Regla Fiscal de Ahorro en Cuenta Corriente 3T2019			
				S/ Miles		SDTACT Prom ó SDT/ Lim Ley N° 29230 ó SDT/ ICT 2018 %	Cumple R1	S/ Miles			Cumple R2	
				Saldo de Deuda Total ^{1/}	ICT Prom ^{2/}			Limite Ley N° 29230 ^{3/}	Ingreso Corriente Total	Gasto Corriente Total		Ahorro en Cuenta Corriente
1713	220205	SAN MARTÍN	MUNICIPALIDAD DISTRITAL DE SAN PABLO	118	2 849	33	4,1	Cumple	2 060	1 358	701	Cumple
1714	220206	SAN MARTÍN	MUNICIPALIDAD DISTRITAL DE SAN RAFAEL	328	2 268	29	14,5	Cumple	1 734	1 311	423	Cumple
1715	220301	SAN MARTÍN	MUNICIPALIDAD PROVINCIAL EL DORADO	1 074	8 006	34	13,4	Cumple	5 568	3 777	1 790	Cumple
1716	220302	SAN MARTÍN	MUNICIPALIDAD DISTRITAL DE AGUA BLANCA	22	944	8	2,3	Cumple	694	553	140	Cumple
1717	220303	SAN MARTÍN	MUNICIPALIDAD DISTRITAL DE SAN MARTIN	254	5 700	52	4,5	Cumple	3 317	2 071	1 245	Cumple
1718	220304	SAN MARTÍN	MUNICIPALIDAD DISTRITAL DE SANTA ROSA	270	4 653	32	5,8	Cumple	2 660	2 057	603	Cumple
1719	220305	SAN MARTÍN	MUNICIPALIDAD DISTRITAL DE SHATOJA	116	2 096	10	5,6	Cumple	1 800	677	1 123	Cumple
1720	220401	SAN MARTÍN	MUNICIPALIDAD PROVINCIAL DE HUALLAGA - SAPOSOA	248	5 966	30	4,2	Cumple	3 832	2 600	1 233	Cumple
1721	220402	SAN MARTÍN	MUNICIPALIDAD DISTRITAL DE ALTO SAPOSOA	266	1 206	13	22,0	Cumple	845	681	164	Cumple
1722	220403	SAN MARTÍN	MUNICIPALIDAD DISTRITAL DE EL ESLABON	94	3 896	16	2,4	Cumple	1 813	792	1 021	Cumple
1723	220404	SAN MARTÍN	MUNICIPALIDAD DISTRITAL DE PISCOYACU	121	1 254	16	9,6	Cumple	799	617	182	Cumple
1724	220405	SAN MARTÍN	MUNICIPALIDAD DISTRITAL DE SACANCHE	97	890	10	10,9	Cumple	610	509	101	Cumple
1725	220406	SAN MARTÍN	MUNICIPALIDAD DISTRITAL DE TINGO DE SAPOSOA	135	1 016	1	13,3	Cumple	1 250	397	853	Cumple
1726	220501	SAN MARTÍN	MUNICIPALIDAD PROVINCIAL DE LAMAS	3 190	12 875	32	24,8	Cumple	8 695	5 780	2 915	Cumple
1727	220502	SAN MARTÍN	MUNICIPALIDAD DISTRITAL DE ALONSO DE ALVARADO	406	5 670	73	7,2	Cumple	4 308	2 551	1 757	Cumple
1728	220503	SAN MARTÍN	MUNICIPALIDAD DISTRITAL DE BARRANQUITA	46	2 157	19	2,1	Cumple	1 058	1 024	34	Cumple
1729	220504	SAN MARTÍN	MUNICIPALIDAD DISTRITAL DE CAYNARACHI	1 654	2 925	30	56,5	Cumple	2 139	1 052	1 087	Cumple
1730	220505	SAN MARTÍN	MUNICIPALIDAD DISTRITAL DE CUÑUMBUQUI	158	3 174	18	5,0	Cumple	2 624	1 066	1 558	Cumple
1731	220506	SAN MARTÍN	MUNICIPALIDAD DISTRITAL DE PINTO RECODO	639	5 024	39	12,7	Cumple	2 881	1 876	1 005	Cumple
1732	220507	SAN MARTÍN	MUNICIPALIDAD DISTRITAL DE RUMISAPA	49	1 277	8	3,9	Cumple	763	541	222	Cumple
1733	220508	SAN MARTÍN	MUNICIPALIDAD DISTRITAL DE SAN ROQUE DE CUMBAZ	20	698	5	2,8	Cumple	480	387	92	Cumple
1734	220509	SAN MARTÍN	MUNICIPALIDAD DISTRITAL DE SHANAO	59	1 583	13	3,7	Cumple	2 006	925	1 081	Cumple
1735	220510	SAN MARTÍN	MUNICIPALIDAD DISTRITAL DE TABALOSOS	898	3 463	47	25,9	Cumple	2 617	1 582	1 035	Cumple
1736	220511	SAN MARTÍN	MUNICIPALIDAD DISTRITAL DE ZAPATERO	114	1 866	17	6,1	Cumple	1 460	1 040	420	Cumple
1737	220601	SAN MARTÍN	MUNICIPALIDAD PROVINCIAL DE MARISCAL CACERES -	6 612	12 515	48	52,8	Cumple	9 838	8 105	1 733	Cumple
1738	220602	SAN MARTÍN	MUNICIPALIDAD DISTRITAL DE CAMPANILLA	4 758	3 368	32	141,3	No Cumple	2 040	1 496	543	Cumple
1739	220603	SAN MARTÍN	MUNICIPALIDAD DISTRITAL DE HUICUNGO	121	3 115	23	3,9	Cumple	2 217	1 096	1 120	Cumple
1740	220604	SAN MARTÍN	MUNICIPALIDAD DISTRITAL DE PACHIZA	1	6 453	16	0,0	Cumple	2 299	924	1 374	Cumple
1741	220605	SAN MARTÍN	MUNICIPALIDAD DISTRITAL DE PAJARILLO	122	2 492	25	4,9	Cumple	2 881	1 116	1 766	Cumple
1742	220701	SAN MARTÍN	MUNICIPALIDAD PROVINCIAL DE PICOTA	2 734	6 715	21	40,7	Cumple	5 150	4 359	791	Cumple
1743	220702	SAN MARTÍN	MUNICIPALIDAD DISTRITAL DE BUENOS AIRES	163	1 516	17	10,7	Cumple	880	538	342	Cumple
1744	220703	SAN MARTÍN	MUNICIPALIDAD DISTRITAL DE CASPISAPA	94	632	8	14,9	Cumple	416	290	126	Cumple
1745	220704	SAN MARTÍN	MUNICIPALIDAD DISTRITAL DE PILLUANA	203	474	6	43,0	Cumple	258	269	-11	No Cumple
1746	220705	SAN MARTÍN	MUNICIPALIDAD DISTRITAL DE PUCACACA	341	1 037	9	32,9	Cumple	624	477	147	Cumple
1747	220706	SAN MARTÍN	MUNICIPALIDAD DISTRITAL DE SAN CRISTOBAL	167	738	5	22,6	Cumple	673	603	69	Cumple
1748	220707	SAN MARTÍN	MUNICIPALIDAD DISTRITAL DE SAN HILARION	360	2 106	23	17,1	Cumple	3 317	1 913	1 404	Cumple
1749	220708	SAN MARTÍN	MUNICIPALIDAD DISTRITAL DE SHAMBOYACU	209	3 744	51	5,6	Cumple	2 448	2 065	383	Cumple
1750	220709	SAN MARTÍN	MUNICIPALIDAD DISTRITAL DE TINGO DE PONASA	88	1 311	21	6,7	Cumple	1 013	663	350	Cumple
1751	220710	SAN MARTÍN	MUNICIPALIDAD DISTRITAL DE TRES UNIDOS	790	2 249	17	35,1	Cumple	2 258	762	1 496	Cumple
1752	220801	SAN MARTÍN	MUNICIPALIDAD PROVINCIAL DE RIOJA	6 868	18 554	256	37,0	Cumple	13 349	7 516	5 834	Cumple
1753	220802	SAN MARTÍN	MUNICIPALIDAD DISTRITAL DE AWAJUN	889	6 585	128	13,5	Cumple	6 403	2 120	4 283	Cumple
1754	220803	SAN MARTÍN	MUNICIPALIDAD DISTRITAL DE ELIAS SOPLIN VARGAS	843	6 877	503	12,3	Cumple	4 667	2 859	1 808	Cumple
1755	220804	SAN MARTÍN	MUNICIPALIDAD DISTRITAL DE NUEVA CAJAMARCA	4 120	14 288	500	28,8	Cumple	10 981	8 543	2 438	Cumple
1756	220805	SAN MARTÍN	MUNICIPALIDAD DISTRITAL DE PARDO MIGUEL	1 216	9 463	249	12,9	Cumple	10 299	4 229	6 070	Cumple
1757	220806	SAN MARTÍN	MUNICIPALIDAD DISTRITAL DE POSIC	74	1 636	19	4,5	Cumple	711	500	212	Cumple
1758	220807	SAN MARTÍN	MUNICIPALIDAD DISTRITAL DE SAN FERNANDO	269	1 544	36	17,4	Cumple	1 144	726	418	Cumple
1759	220808	SAN MARTÍN	MUNICIPALIDAD DISTRITAL DE YORONGOS	195	1 631	41	11,9	Cumple	1 204	784	420	Cumple
1760	220809	SAN MARTÍN	MUNICIPALIDAD DISTRITAL DE YURACYACU	315	1 393	41	22,6	Cumple	1 116	768	348	Cumple
1761	220901	SAN MARTÍN	MUNICIPALIDAD PROVINCIAL DE SAN MARTIN - TARAPO	27 166	39 751	92	68,3	Cumple	27 119	19 391	7 728	Cumple
1762	220902	SAN MARTÍN	MUNICIPALIDAD DISTRITAL DE ALBERTO LEVEAU	91	558	10	16,3	Cumple	442	265	177	Cumple
1763	220903	SAN MARTÍN	MUNICIPALIDAD DISTRITAL DE CACATACHI	366	1 032	8	35,5	Cumple	728	603	125	Cumple
1764	220904	SAN MARTÍN	MUNICIPALIDAD DISTRITAL DE CHAZUTA	364	1 928	34	18,9	Cumple	1 516	1 162	355	Cumple
1765	220905	SAN MARTÍN	MUNICIPALIDAD DISTRITAL DE CHIPURANA	14	710	8	2,0	Cumple	733	756	-23	No Cumple
1766	220906	SAN MARTÍN	MUNICIPALIDAD DISTRITAL DE EL PORVENIR	139	1 211	12	11,5	Cumple	1 675	694	981	Cumple
1767	220907	SAN MARTÍN	MUNICIPALIDAD DISTRITAL DE HUIMBAYOC	442	1 256	14	35,2	Cumple	797	563	234	Cumple
1768	220908	SAN MARTÍN	MUNICIPALIDAD DISTRITAL DE JUAN GUERRA	388	1 190	13	32,6	Cumple	827	637	190	Cumple
1769	220909	SAN MARTÍN	MUNICIPALIDAD DISTRITAL DE LA BANDA DE SHILCAYO	1 533	9 931	112	15,4	Cumple	6 929	5 019	1 911	Cumple
1770	220910	SAN MARTÍN	MUNICIPALIDAD DISTRITAL DE MORALES	484	6 823	50	7,1	Cumple	4 892	3 865	1 026	Cumple
1771	220911	SAN MARTÍN	MUNICIPALIDAD DISTRITAL DE PAPAPLAYA	49	869	9	5,6	Cumple	941	806	135	Cumple
1772	220912	SAN MARTÍN	MUNICIPALIDAD DISTRITAL DE SAN ANTONIO	330	594	6	55,6	Cumple	432	314	118	Cumple
1773	220913	SAN MARTÍN	MUNICIPALIDAD DISTRITAL DE SAUCE	393	2 805	77	14,0	Cumple	2 262	1 399	863	Cumple
1774	220914	SAN MARTÍN	MUNICIPALIDAD DISTRITAL DE SHAPAJA	93	726	6	12,9	Cumple	1 158	651	507	Cumple
1775	221001	SAN MARTÍN	MUNICIPALIDAD PROVINCIAL DE TOCACHE	8 013	17 340	77	46,2	Cumple	12 124	8 398	3 725	Cumple
1776	221002	SAN MARTÍN	MUNICIPALIDAD DISTRITAL DE NUEVO PROGRESO	813	6 804	47	11,9	Cumple	6 170	2 152	4 017	Cumple
1777	221003	SAN MARTÍN	MUNICIPALIDAD DISTRITAL DE POLVORA	2 401	6 317	51	38,0	Cumple	3 967	2 297	1 670	Cumple
1778	221004	SAN MARTÍN	MUNICIPALIDAD DISTRITAL DE SHUNTE	58	1 535	3	3,8	Cumple	677	426	251	Cumple
1779	221005	SAN MARTÍN	MUNICIPALIDAD DISTRITAL DE UCHIZA	8 474	6 827	72	124,1	No Cumple	5 155	3 145	2 011	Cumple
1780	230101	TACNA	MUNICIPALIDAD PROVINCIAL DE TACNA	35 660	86 987	26 698	41,0	Cumple	65 412	51 373	14 039	Cumple
1781	230102	TACNA	MUNICIPALIDAD DISTRITAL DE ALTO DE LA ALIANZA	19 579	14 559	17 447	112,2	No Cumple	13 946	7 105	6 841	Cumple
1782	230103	TACNA	MUNICIPALIDAD DISTRITAL DE CALANA	1 124	3 302	3 917	28,7	Cumple	3 148	1 929	1 219	Cumple
1783	230104	TACNA	MUNICIPALIDAD DISTRITAL DE CIUDAD NUEVA	21 256	16 824	21 318	99,7	Cumple	13 594	5 148	8 447	Cumple
1784	230105	TACNA	MUNICIPALIDAD DISTRITAL DE INCLAN	2 965	8 478	16 478	18,0	Cumple	9 338	2 738	6 600	Cumple
1785	230106	TACNA	MUNICIPALIDAD DISTRITAL DE PACHIA	1 414	3 405	3 947	35,8	Cumple	2 970	1 600	1 369	Cumple
1786	230107	TACNA	MUNICIPALIDAD DISTRITAL DE PALCA	448	7 176	15 458	2,9	Cumple	5 984	1 998	3 986	Cumple
1787	230108	TACNA	MUNICIPALIDAD DISTRITAL DE POCOLLAY	15 829	13 718	17 161	92,2	Cumple	12 614	6 975	5 639	Cumple
1788	230109	TACNA	MUNICIPALIDAD DISTRITAL DE SAMA	2 231	4 520	6 206	35,9	Cumple	4 301	2 210	2 091	Cumple
1789	230110	TACNA	MUNICIPALIDAD DISTRITAL DE CORONEL GREGORIO AL	5 330	57 618	105 267	5,1	Cumple	60 737	18 059	42 677	Cumple
1790	230201	TACNA	MUNICIPALIDAD PROVINCIAL DE CANDARAVE	2 152	4 328	4 627	46,5	Cumple	2 869	1 785	1 084	Cumple
1791	230202	TACNA	MUNICIPALIDAD DISTRITAL DE CAIRANI	115	1 780	2 132	5,4	Cumple	1 837	762	1 075	Cumple
1792	230203	TACNA	MUNICIPALIDAD DISTRITAL DE CAMILACA	3 595	3 434	1 945	104,7	No Cumple	5 255	658	4 597	Cumple
1793	230204	TACNA	MUNICIPALIDAD DISTRITAL DE CURIBAYA	193	1 000	202	19,3	Cumple	791	645	147	Cumple
1794	230205	TACNA	MUNICIPALIDAD DISTRITAL DE HUANAHUARA	301	1 520	1 482	19,8	Cumple	1 335	730	605	Cumple
1795	230206	TACNA	MUNICIPALIDAD DISTRITAL DE QUILAHUANI	2 783	1 763	1 545	157,8	No Cumple	2 830	734	2 095	Cumple
1796	230301	TACNA	MUNICIPALIDAD PROVINCIAL DE JORGE BASADRE - LOC	22 594	21 127	40 783	55,4	Cumple	24 883	6 482	18 401	Cumple
1797	230302	TACNA	MUNICIPALIDAD DISTRITAL DE ILABAYA	136 603	36 692	75 240	181,6	No Cumple	41 802	7 811	33 991	Cumple
1798	230303	TACNA	MUNICIPALIDAD DISTRITAL DE ITE	3 581	24 837	53 634	6,7	Cumple	31 235	5 931	25 304	Cumple
1799	230401	TACNA	MUNICIPALIDAD PROVINCIAL DE TARATA	1 259	2 356	2 455	51,3	Cumple	2 353	1 315	1 038	Cumple
1800	230402	TACNA	MUNICIPALIDAD DISTRITAL DE HEROES ALBARRACIN-CI	514	1 295	1 087	39,7	Cumple	886	677	209	Cumple
1801	230403	TACNA	MUNICIPALIDAD DISTRITAL DE ESTIQUE PUEBLO	151	888	736	17,0	Cumple	909	585	325	Cumple
1802	230404	TACNA	MUNICIPALIDAD DISTRITAL DE ESTIQUE PAMPA	80	726	577	11,1	Cumple	506	429	77	Cumple
1803	230405	TACNA	MUNICIPALIDAD DISTRITAL DE SITAJARA	367	1 020	794	36,0	Cumple	983	417	565	Cumple
1804	230406	TACNA	MUNICIPALIDAD DISTRITAL DE SUSAPAYA	255	1 232	819	20,7	Cumple	1 667	555	1 112	Cumple
1805	230407	TACNA	MUNICIPALIDAD DISTRITAL DE TARUCACHI	361	962	659	37,5	Cumple	950	590	360	Cumple
1806	230408	TACNA	MUNICIPALIDAD DISTRITAL DE TICACO	247	1 024	847	24,2	Cumple	761	630	131	Cumple
18												

Anexo N° 4: Seguimiento al Cumplimiento de las Reglas Fiscales Subnacionales 3T2019

Gobiernos Locales

N°	Ubigeo	Departamento	Municipalidad	R1: Regla Fiscal de Saldo de Deuda Total 3T2019					R2: Regla Fiscal de Ahorro en Cuenta Corriente 3T2019			
				S/ Miles				Cumple R1	S/ Miles			Cumple R2
				Saldo de Deuda Total ^{1/}	ICT Prom ^{2/}	Limite Ley N° 29230 ^{3/}	SDT/ACT Prom ó SDT/ Lim Ley N° 29230 ó SDT/ ICT 2018 ^{4/} %		Ingreso Corriente Total	Gasto Corriente Total	Ahorro en Cuenta Corriente	
1820	250101	UCAYALI	MUNICIPALIDAD PROVINCIAL DE CORONEL PORTILLO	17 810	81 662	16 460	21,8	Cumple	64 194	41 701	22 493	Cumple
1821	250102	UCAYALI	MUNICIPALIDAD DISTRITAL DE CAMPOVERDE	8 273	8 165	2 128	101,3	No Cumple	6 687	5 066	1 621	Cumple
1822	250103	UCAYALI	MUNICIPALIDAD DISTRITAL DE IPARIA	2 342	7 283	3 546	32,2	Cumple	5 560	2 570	2 990	Cumple
1823	250104	UCAYALI	MUNICIPALIDAD DISTRITAL DE MASISEA	2 418	7 824	5 050	30,9	Cumple	4 543	4 716	-173	No Cumple
1824	250105	UCAYALI	MUNICIPALIDAD DISTRITAL DE YARINACOCHA	56 573	30 731	8 733	184,1	No Cumple	23 156	20 112	3 043	Cumple
1825	250106	UCAYALI	MUNICIPALIDAD DISTRITAL DE NUEVA REQUENA	406	4 450	1 163	9,1	Cumple	2 876	2 225	651	Cumple
1826	250107	UCAYALI	MUNICIPALIDAD DISTRITAL DE MANANTAY	5 859	22 051	9 419	26,6	Cumple	17 124	11 867	5 258	Cumple
1827	250201	UCAYALI	MUNICIPALIDAD PROVINCIAL DE ATALAYA - RAYMONDI	7 986	35 390	55 585	14,4	Cumple	24 897	13 106	11 791	Cumple
1828	250202	UCAYALI	MUNICIPALIDAD DISTRITAL DE SEPAHUA	2 562	9 391	20 379	12,6	Cumple	6 173	2 704	3 470	Cumple
1829	250203	UCAYALI	MUNICIPALIDAD DISTRITAL DE TAHUANIA	1 245	8 820	18 656	6,7	Cumple	6 539	2 729	3 810	Cumple
1830	250204	UCAYALI	MUNICIPALIDAD DISTRITAL DE YURUA	563	6 171	15 771	3,6	Cumple	4 446	1 181	3 265	Cumple
1831	250301	UCAYALI	MUNICIPALIDAD PROVINCIAL DE PADRE ABAD - AGUAITI	28 882	25 105	16 782	115,0	No Cumple	15 186	13 330	1 856	Cumple
1832	250302	UCAYALI	MUNICIPALIDAD DISTRITAL DE IRAZOLA	6 710	6 292	5 503	106,6	No Cumple	3 983	3 291	692	Cumple
1833	250303	UCAYALI	MUNICIPALIDAD DISTRITAL DE CURIMANA	960	8 695	11 704	8,2	Cumple	5 624	3 706	1 918	Cumple
1834	250401	UCAYALI	MUNICIPALIDAD PROVINCIAL DE PURUS	4 532	5 177	9 051	50,1	Cumple	4 232	2 482	1 750	Cumple
1835	050116	AYACUCHO	MUNICIPALIDAD DISTRITAL DE ANDRES AVELINO CACEF	220	5 444	2 103	4,0	Cumple	4 397	3 104	1 293	Cumple
1836	050409	AYACUCHO	MUNICIPALIDAD DISTRITAL DE CANAYRE	152	2 010	559	7,6	Cumple	2 702	1 163	1 539	Cumple
1837	050410	AYACUCHO	MUNICIPALIDAD DISTRITAL DE UCHURACCAY	96	2 253	902	4,3	Cumple	1 728	1 500	228	Cumple
1838	050509	AYACUCHO	MUNICIPALIDAD DISTRITAL DE SAMUGARI	688	5 230	1 767	13,2	Cumple	2 852	2 043	809	Cumple
1839	050510	AYACUCHO	MUNICIPALIDAD DISTRITAL DE ANCHIHUAY	300	4 141	2 626	7,2	Cumple	3 978	2 322	1 656	Cumple
1840	070107	CALLAO	MUNICIPALIDAD DISTRITAL DE MI PERU	4 717	27 298	59 651	7,9	Cumple	22 453	16 374	6 079	Cumple
1841	080911	CUSCO	MUNICIPALIDAD DISTRITAL DE INKAWASI	755	11 347	29 286	6,7	Cumple	8 114	2 896	5 218	Cumple
1842	080912	CUSCO	MUNICIPALIDAD DISTRITAL DE VILLA VIRGEN	1 758	5 313	13 121	33,1	Cumple	4 841	1 957	2 884	Cumple
1843	090511	HUANCAVELICA	MUNICIPALIDAD DISTRITAL DE COSME	319	2 026	1 396	15,7	Cumple	1 617	846	771	Cumple
1844	100112	HUÁNUCO	MUNICIPALIDAD DISTRITAL DE YACUS	41	2 371	195	1,7	Cumple	1 497	1 125	372	Cumple
1845	160802	LORETO	MUNICIPALIDAD DISTRITAL DE ROSA PANDURO	62	1 033	110	6,0	Cumple	1 283	518	764	Cumple
1846	160804	LORETO	MUNICIPALIDAD DISTRITAL DE YAGUAS	13	998	185	1,3	Cumple	1 438	721	716	Cumple
1847	190308	PASCO	MUNICIPALIDAD DISTRITAL CONSTITUCION	1 105	9 636	5 593	11,5	Cumple	5 534	2 930	2 603	Cumple
1848	200115	PIURA	MUNICIPALIDAD DISTRITAL 26 DE OCTUBRE	4 170	35 520	10 114	11,7	Cumple	30 528	11 925	18 603	Cumple
1849	090719	HUANCAVELICA	MUNICIPALIDAD DISTRITAL QUICHUAS	705	4 732	7 009	14,9	Cumple	6 118	1 489	4 629	Cumple
1850	090720	HUANCAVELICA	MUNICIPALIDAD DISTRITAL ANDAYMARCA	55	2 225	1 533	2,5	Cumple	3 428	655	2 773	Cumple
1851	030220	APURÍMAC	MUNICIPALIDAD DISTRITAL JOSE MARIA ARGUEDAS	1 900	1 886	1 413	100,7	No Cumple	1 514	816	699	Cumple
1852	250304	UCAYALI	MUNICIPALIDAD DISTRITAL NESHUYA	140	4 526	4 168	3,1	Cumple	2 970	2 212	758	Cumple
1853	250305	UCAYALI	MUNICIPALIDAD DISTRITAL ALEXANDER VON HUMBOLDT	502	3 769	2 915	13,3	Cumple	3 057	1 840	1 217	Cumple
1854	050411	AYACUCHO	MUNICIPALIDAD DISTRITAL PUCACOLPA	116	4 253	1 598	2,7	Cumple	3 223	1 447	1 776	Cumple
1855	120609	JUNÍN	MUNICIPALIDAD DISTRITAL VIZCATÁN DEL ENE	507	4 011	699	12,6	Cumple	1 942	1 234	708	Cumple
1856	080913	CUSCO	MUNICIPALIDAD DISTRITAL VILLA KINTIARINA	535	9 645	22 232	5,5	Cumple	6 295	1 676	4 619	Cumple
1857	230111	TACNA	MUNICIPALIDAD DISTRITAL LA YARADA LOS PALOS	222	6 949	10 281	3,2	Cumple	6 193	2 025	4 169	Cumple
1858	100704	HUÁNUCO	MUNICIPALIDAD DISTRITAL LA MORADA	71	1 048	56	6,8	Cumple	758	506	253	Cumple
1859	100608	HUÁNUCO	MUNICIPALIDAD DISTRITAL CASTILLO GRANDE	129	3 791	372	3,4	Cumple	2 890	1 875	1 015	Cumple
1860	100607	HUÁNUCO	MUNICIPALIDAD DISTRITAL PUCAYACU	96	2 251	140	4,2	Cumple	1 637	978	659	Cumple
1861	100705	HUÁNUCO	MUNICIPALIDAD DISTRITAL SANTA ROSA DE ALTO YANAP	191	2 073	71	9,2	Cumple	1 730	738	992	Cumple
1862	100113	HUÁNUCO	MUNICIPALIDAD DISTRITAL SAN PABLO DE PILLAO	367	4 610	359	8,0	Cumple	3 362	1 551	1 811	Cumple
1863	050412	AYACUCHO	MUNICIPALIDAD DISTRITAL DE CHACA	158	1 417	306	11,1	Cumple	993	680	314	Cumple
1864	090721	HUANCAVELICA	MUNICIPALIDAD DISTRITAL DE ROBLE	255	3 138	3 031	8,1	Cumple	2 449	972	1 477	Cumple
1865	090722	HUANCAVELICA	MUNICIPALIDAD DISTRITAL DE PICHOS	34	2 192	2 327	1,5	Cumple	1 589	633	957	Cumple
1866	030609	APURÍMAC	MUNICIPALIDAD DISTRITAL DE ROCCHACC	10	1 441	1 920	0,7	Cumple	912	548	365	Cumple
1867	030610	APURÍMAC	MUNICIPALIDAD DISTRITAL DEL PORVENIR	339	1 194	980	28,4	Cumple	875	409	467	Cumple
1868	100609	HUÁNUCO	MUNICIPALIDAD DISTRITAL DE PUEBLO NUEVO	425	3 645	163	11,7	Cumple	3 037	1 076	1 961	Cumple
1869	090723	HUANCAVELICA	MUNICIPALIDAD DISTRITAL DE SANTIAGO DE TUCUMA	129	1 418	1 291	9,1	Cumple	1 087	556	532	Cumple
1870	030611	APURÍMAC	MUNICIPALIDAD DISTRITAL DE CHANKAS	18	1 069	959	1,7	Cumple	805	388	417	Cumple
1871	050511	AYACUCHO	MUNICIPALIDAD DISTRITAL DE ORONCCOY	27	3 080	340	0,9	Cumple	2 692	831	1 861	Cumple
1872	080914	CUSCO	MUNICIPALIDAD DISTRITAL DE MEGANTONI	10 122	197 997	532 046	5,1	Cumple	130 727	13 682	117 045	Cumple
1873	100610	HUÁNUCO	MUNICIPALIDAD DISTRITAL DE SANTO DOMINGO DE ANI	23	1 311	109	1,7	Cumple	1 089	644	445	Cumple
1874	211105	PUNO	MUNICIPALIDAD DISTRITAL DE SAN MIGUEL	650	12 543	3 899	5,2	Cumple	9 619	4 541	5 078	Cumple
TOTAL				11 326 708	18 431 259	15 390 224			14 936 811	8 284 499	6 652 312	

1/ El Saldo de Deuda Total comprende el Saldo de Pasivos, la Deuda Exigible y la Deuda Real. La información disponible del Saldo de Pasivos es al mes de setiembre 2019, de la deuda exigible al tercer trimestre de 2019 y de la deuda real a julio de 2019.

2/ Promedio anual del Ingreso Corriente Total calculado a partir de los últimos 16 trimestres entre el 4T2015 y el 3T2019.

3/ Corresponde a la suma de los flujos transferidos por concepto de Recursos Determinados provenientes de Canon, Sobrecanon, Regalías, Renta de Aduanas y Participaciones de los años 2017 y 2018, más el tope presupuestal por el mismo concepto incluido en el Presupuesto Institucional de Apertura 2019, aprobado mediante Ley N° 30879 - Ley de Presupuesto del Sector Público para el año fiscal 2019, informado a través de Memorando N° 194-2019-EF/50.03 por la Dirección General de Presupuesto Público del Ministerio de Economía y Finanzas.

4/ Para el caso de los Gobiernos Regionales y Gobiernos Locales con 4 años o más de operaciones, desde su creación, el valor calculado de la RFSDT se obtiene de la relación entre el Saldo de Deuda Total (SDT) y el promedio anual de los Ingresos Corrientes Totales de los últimos 16 trimestres (ICT Prom), o de la relación entre el SDT y el límite establecido en el primer párrafo de la Segunda Disposición Complementaria y Final de la Ley N° 29230, modificada por el artículo 1 de la Ley N° 30138, (3 Canon Oxl), la que resulte menor.

Para el caso de los Gobiernos Regionales y Gobiernos Locales con menos de 4 años de operación desde su creación, el valor calculado de la RFSDT se obtiene de la relación entre el Saldo de Deuda Total (SDT) y los Ingresos Corrientes Totales (ICT) correspondientes al año fiscal materia de evaluación.

En ambos casos, si el valor calculado de la RFSDT es menor o igual al 100%, el Gobierno Regional (GR) o el Gobierno Local (GL) bajo análisis cumple la regla fiscal.

Fuente: SICON-MEF, SIAF-MEF, SUNAT, SBS y AFP.

MINISTERIO DE ECONOMÍA Y FINANZAS

 www.mef.gob.pe  Jr. Junín 319, Lima 1 - Perú  (511) 311 5930